




Junta de Freguesia de Azeitão
(São Lourenço e São Simão)



MERCADO
Mensal de Azeitão
1º DOMINGO DO MÊS



PRESTAÇÃO DE CONTAS DO ANO 2018



[Handwritten signatures and initials in blue ink]

CARATERIZAÇÃO DA ENTIDADE



CARATERIZAÇÃO DA ENTIDADE

De harmonia com o ponto 8.1 do POCAL e Notas técnicas da Resolução 04/2001 - 2ª. Seção do Tribunal de Contas, publicada no Diário da República, 2ª. Série, nº.191, de 18 de agosto

IDENTIFICAÇÃO	
DESIGNAÇÃO	FREGUESIA DE AZEITÃO (São Lourenço e São Simão)
ENDEREÇO POSTAL	Rua José Augusto Coelho, nº.27 Vila Nogueira de Azeitão 2925-542 Azeitão
TELEFONE	212 199 930
FAX	212 183 431
E-MAIL	geral@jfreg-azeitao.com
SITE	www.jf-azeitao.com
NIF	510834817
CAE	84113
8.1.1 NISS	25108348175
CGA	16913
ADSE	8933
NÚMERO DE ELEITORES (31-12-2018)	16273
POPULAÇÃO RESIDENTE (CENSOS 2011)	18877
REGIME FINANCEIRO	Lei n.º 73/2013, de 3 de setembro, (Regime Financeiro das Autarquias Locais e das Entidades Intermunicipais), alterada e republicada pela Lei n.º 51/2018, de 16 de agosto

[Handwritten signatures and initials in blue ink]



8.1.2	LEGISLAÇÃO
	<p>Lei n.º 169/99, de 18 de setembro, alterada e republicada pela Lei n.º 5-A/2002, de 11 de janeiro, na parte não revogada pela Lei n.º 75/2013, de 12 de setembro (Quadro de competências e regime jurídico de funcionamento dos órgãos dos municípios e das freguesias)</p> <p>Lei n.º 75/2013, de 12 de setembro (Estabelece o regime jurídico das autarquias locais, aprova o estatuto das entidades intermunicipais, estabelece o regime jurídico da transferência de competências do Estado para as autarquias locais e para as entidades intermunicipais e aprova o regime jurídico do associativismo), na sua atual redação</p>
8.1.3	ESTRUTURA ORGANIZACIONAL EFETIVA
	Organograma (em anexo)

8.1.4	DESCRIÇÃO SUMÁRIA DAS ATIVIDADES
	<p>As principais áreas de atuação da Junta de Freguesia enquadram-se nas atribuições e competências definidas na Lei n.º 75/2013, de 24 de setembro, na sua atual redação.</p> <p>No âmbito do Acordo de Execução celebrado com a Câmara Municipal de Setúbal, a Junta de Freguesia assegura a realização de pequenas reparações nos estabelecimentos de educação pré-escolar e do 1.º Ciclo do ensino básico, a manutenção dos espaços verdes e a limpeza das vias e espaços públicos, sarjetas e sumidouros.</p> <p>No âmbito do Contrato Interadministrativo celebrado com a Câmara Municipal de Setúbal a Junta de Freguesia assegura a gestão e conservação dos Cemitérios de Vila Nogueira de Azeitão e de Vendas de Azeitão, a limpeza dos Edifícios Municipais existentes na Freguesia, a gestão e conservação do Mercado Municipal de Vila Nogueira de Azeitão, a conservação e a reparação da sinalização vertical não iluminada, a conservação e manutenção e calçadas, e a colocação e manutenção de placas toponímicas.</p>

8.1.5	RECURSOS HUMANOS (identificação do presidente e demais membros do órgão executivo)
	<p>Celestina Maria Agostinho de Brito Neves, Presidente</p> <p>David José Matias Marques, Vogal com funções de tesoureiro</p> <p>Graça Maria da Silva Pereira, Vogal com funções de secretária</p> <p>Bento António Galheto Passinhas, Vogal</p> <p>Pascale Celina Charlotte Lagneaux, Vogal</p>

[Handwritten signatures and initials in blue ink]



	ORGANIZAÇÃO CONTABILÍSTICA
	BREVE DESCRIÇÃO DAS PRINCIPAIS CARACTERÍSTICAS DO SISTEMA INFORMÁTICO UTILIZADO / EXISTENTE
8.1.6	<p>Regime completo do POCAL, utilizando-se a aplicação informática Fresoft, Soluções Informáticas, Lda.</p> <p>A aplicação de POCAL facilita a informação contabilística, contribuindo para uma mais fácil e eficiente gestão financeira. As suas funcionalidades permitem a elaboração e gestão do Orçamento e das Grandes Opções do Plano (PPI e PPAMR), emissão e tratamento dos documentos de receita e de despesa, efetuando os respetivos registos nos diários, contas correntes, extratos, mapas de controlo, etc., e emissão dos documentos de Prestação de Contas.</p>
	OUTRA INFORMAÇÃO CONSIDERADA RELEVANTE
8.1.7	<ol style="list-style-type: none">1. FFF atribuído em 2018 € 191.206,002. Montante dos pagamentos relativos a investimentos realizados no ano 2018 € 432.529,613. Ações inspetivas levadas a efeito por órgãos de controlo interno Não houve

[Handwritten signatures in blue ink]



Handwritten signatures in blue ink, including the name 'Cae' at the top.

RELATÓRIO DE GESTÃO

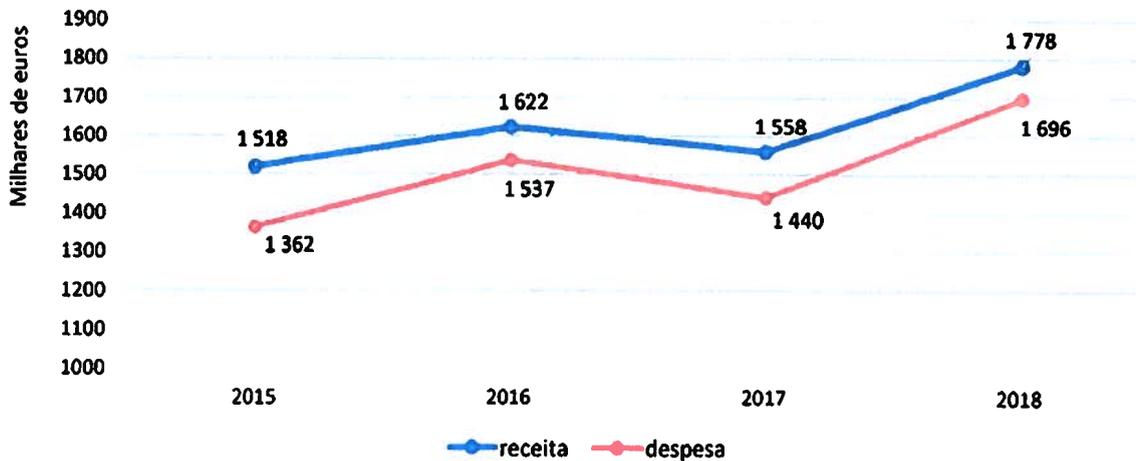


RELATÓRIO DE GESTÃO

1. ANÁLISE DA EXECUÇÃO ORÇAMENTAL

Tem como objetivo analisar a execução orçamental no ano económico de 2018 e efetuar uma análise comparativa com os anos económicos de 2015 a 2017.

Evolução da receita e despesa
2015 a 2018



1.1. ANÁLISE SUMÁRIA

1.1.1. RECEITA

A receita arrecadada em 2018 foi de € 1.659.824,17 de um total previsto de € 1.649.690,00 €, sem considerar o saldo de gerência, o que equivale a uma execução de 100,61 %, refletindo o rigor na elaboração do orçamento.

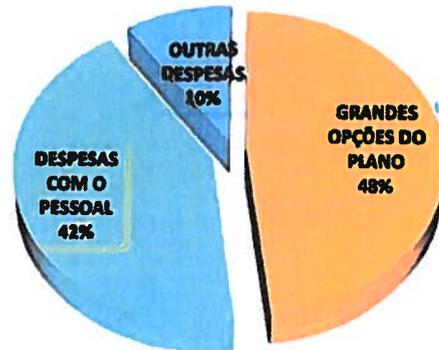
1.1.2. DESPESA

O total da despesa paga foi de € 1.696.776,21, num total previsto de € 1.768.062,00, correspondendo a uma execução de 95,97 %.



Do valor pago, 48,11 % destinou-se aos projetos / ações das Grande Opções do Plano, 42,22 % às despesas com o pessoal e o restante para outras despesas.

AFETAÇÃO DE DESPESAS	2018	
	VALOR	%
GRANDES OPÇÕES DO PLANO	816 369,91 €	48,11%
DESPESAS COM O PESSOAL	716 329,10 €	42,22%
OUTRAS DESPESAS	164 077,20 €	9,67%
TOTAL	1 696 776,21 €	100,00%



1.1.3. SALDO DE TESOURARIA

A diferença entre recebimentos e pagamentos efetuados no ano 2018 foi de - € 35.792,25 que, a acrescer ao saldo transitado de 2017, no valor de € 122.751,77, dá um saldo a transferir para o ano económico de 2019, no valor de € 86.959,52.

DESCRIÇÃO	RECEBIMENTOS	PAGAMENTOS	SALDO DE TESOURARIA	SALDO TRANSITADO (2017)	SALDO A TRANSITAR PARA O ANO SEGUINTE (2019)
OPERAÇÕES ORÇAMENTAIS	1 659 824,17 €	1 696 776,21 €	-36 952,04 €	118 372,46 €	81 420,42 €
OPERAÇÕES DE TESOURARIA	104 868,57 €	103 708,78 €	1 159,79 €	4 379,31 €	5 539,10 €
TOTAL	1 764 692,74 €	1 800 484,99 €	-35 792,25 €	122 751,77 €	86 959,52 €

1.2. ANÁLISE DETALHADA

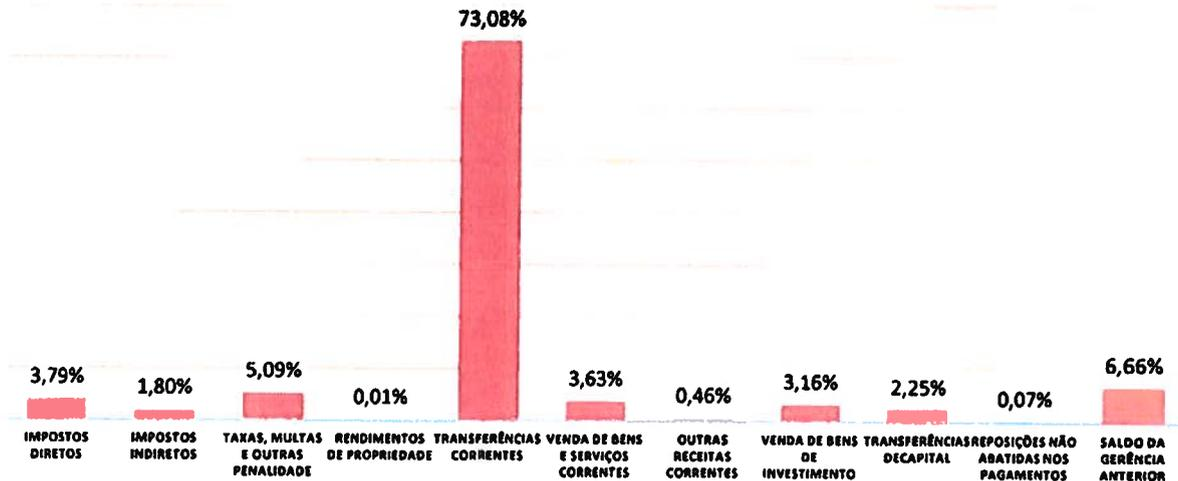
1.2.1. RECEITA

O total da receita arrecada em 2018 foi o valor mais alto do quadriénio, que se fica a dever ao aumento das verbas no âmbito das Delegações de Competências da Câmara Municipal para a Junta de Freguesia.

A análise à receita será efetuada tendo em conta a estrutura e o peso das suas principais componentes, a sua evolução desde 2015 e ainda a sua comparação entre o previsto e o realizado.

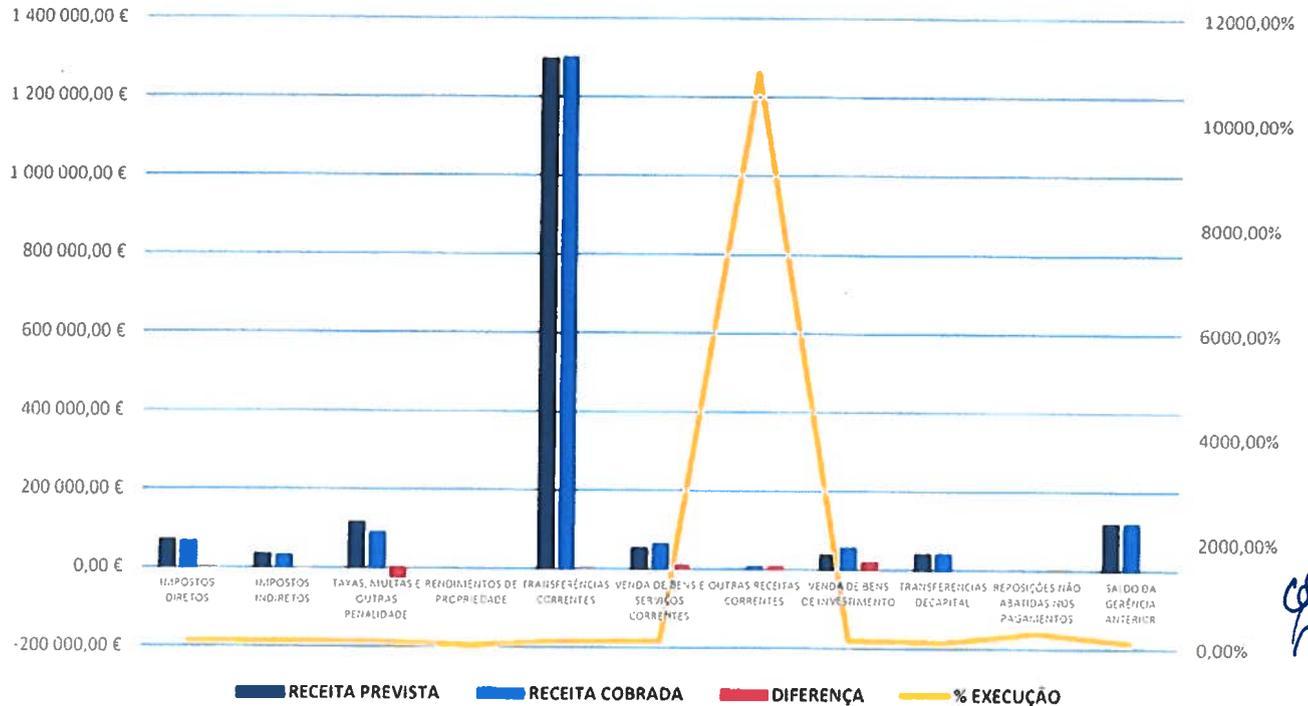


ESTRUTURA DA RECEITA



No quadro seguinte apresentam-se os valores cobrados, suas diferenças face ao previsto, e percentagem de execução.

DESIGNAÇÃO	DOTAÇÃO CORRIGIDA	RECEITA COBRADA	DIFERENÇA	% EXECUÇÃO
IMPOSTOS DIRETOS	70 114,00 €	67 375,47 €	-2 738,53 €	96,09%
IMPOSTOS INDIRETOS	34 137,00 €	32 067,10 €	-2 069,90 €	93,94%
TAXAS, MULTAS E OUTRAS PENALIDADE	115 685,00 €	90 449,37 €	-25 235,63 €	78,19%
RENDIMENTOS DE PROPRIEDADE	500,00 €	138,39 €	-361,61 €	27,68%
TRANSFERÊNCIAS CORRENTES	1 297 359,00 €	1 299 506,22 €	2 147,22 €	100,17%
VENDA DE BENS E SERVIÇOS CORRENTES	53 380,00 €	64 567,55 €	11 187,55 €	120,96%
OUTRAS RECEITAS CORRENTES	75,00 €	8 212,00 €	8 137,00 €	10949,33%
VENDA DE BENS DE INVESTIMENTO	38 000,00 €	56 243,30 €	18 243,30 €	148,01%
TRANSFERÊNCIAS DE CAPITAL	40 000,00 €	40 000,00 €	0,00 €	100,00%
REPOSIÇÕES NÃO ABATIDAS NOS PAGAMENTOS	440,00 €	1 264,77 €	824,77 €	287,45%
SALDO DA GERÊNCIA ANTERIOR	118 372,00 €	118 372,00 €	0,00 €	100,00%
TOTAL	1 768 062,00 €	1 778 196,17 €	10 134,17 €	100,57%



Analisando os valores apresentados, constata-se uma execução inferior a 100% nos capítulos respeitantes a Impostos diretos, ainda assim com uma cobrança superior a 95%, Impostos Indiretos que apresenta uma cobrança de 93,94 % e Taxas, multas e outras penalidades, que apresenta uma cobrança de 78,19 % (estes últimos, em resultado da não realização do mercado mensal durante o terceiro trimestre do ano).

De referir ainda a percentagem inferior a 30% que se verifica no capítulo respeitante a Rendimentos de propriedade, cuja previsão é, em regra, meramente indicativa visto se tratar de capítulo onde são registadas as receitas proveniente de juros de contas bancárias.

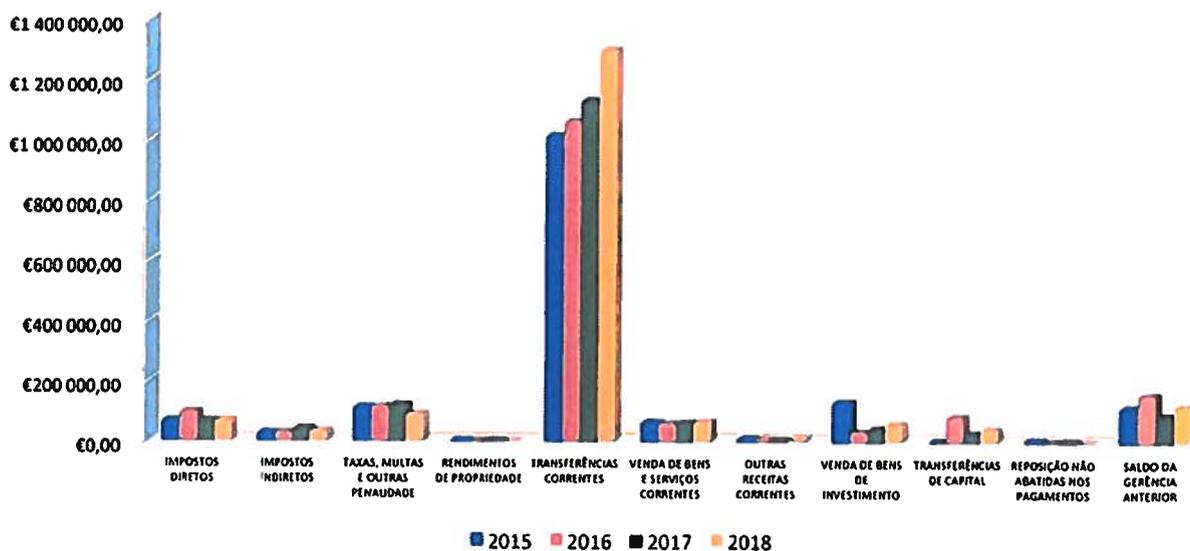
A receita cobrada respeitante a Venda de bens e serviços correntes ultrapassou em 20,96 % a previsão, que se deve, conforme facilmente se constata através do mapa de controlo orçamental, ao serviço prestado na cedência e recolha de *big bags*.

Ainda com elevada execução, salienta-se a receita proveniente da Venda de bens de investimento que integra a receita proveniente da concessão de terrados no mercado mensal, e que se deve à reorganização do espaço do mesmo.



No mapa seguinte, apresenta-se a receita cobrada desde 2015.

DESCRIÇÃO	2015		2016		2017		2018	
IMPOSTOS DIRETOS	63 328,32 €	4,17%	94 882,97 €	5,85%	63 775,41 €	4,09%	67 375,47 €	3,79%
IMPOSTOS INDIRETOS	24 209,70 €	1,59%	25 375,50 €	1,56%	37 548,60 €	2,41%	32 067,10 €	1,80%
TAXAS, MULTAS E OUTRAS PENALIDADE	108 547,35 €	7,15%	112 660,39 €	6,94%	116 641,73 €	7,48%	90 449,37 €	5,09%
RENDIMENTOS DE PROPRIEDADE	577,87 €	0,04%	65,29 €	0,00%	80,21 €	0,01%	138,39 €	0,01%
TRANSFERÊNCIAS CORRENTES	1 012 314,58 €	66,67%	1 059 842,06 €	65,31%	1 129 403,82 €	72,45%	1 299 506,22 €	73,08%
VENDA DE BENS E SERVIÇOS CORRENTES	60 513,05 €	3,99%	57 062,59 €	3,52%	59 355,35 €	3,81%	64 567,55 €	3,63%
OUTRAS RECEITAS CORRENTES	6 834,36 €	0,45%	5 350,00 €	0,33%	2 500,00 €	0,16%	8 212,00 €	0,46%
VENDA DE BENS DE INVESTIMENTO	127 710,55 €	8,41%	30 806,90 €	1,90%	38 743,31 €	2,49%	56 243,30 €	3,16%
TRANSFERÊNCIAS DE CAPITAL	0,00 €	0,00%	80 362,66 €	4,95%	25 000,00 €	1,60%	40 000,00 €	2,25%
REPOSIÇÃO NÃO ABATIDAS NOS PAGAMENTOS	2 826,30 €	0,19%	540,80 €	0,03%	747,08 €	0,05%	1 264,77 €	0,07%
SALDO DA GERÊNCIA ANTERIOR	111 558,00 €	7,35%	155 840,00 €	9,60%	85 051,00 €	5,46%	118 372,00 €	6,66%
TOTAL	1 518 420,08 €	100,00%	1 622 789,16 €	100,00%	1 558 846,51 €	100,00%	1 778 196,17 €	100,00%



Da análise comparativa dos anos 2015 a 2018, importa referir que o decréscimo da receita respeitante a Impostos Indiretos (taxas pagas pelo setor produtivo) e a Taxas, multas e outras penalidades se deve, tal como referido anteriormente, à não realização do mercado mensal durante o terceiro trimestre do ano.

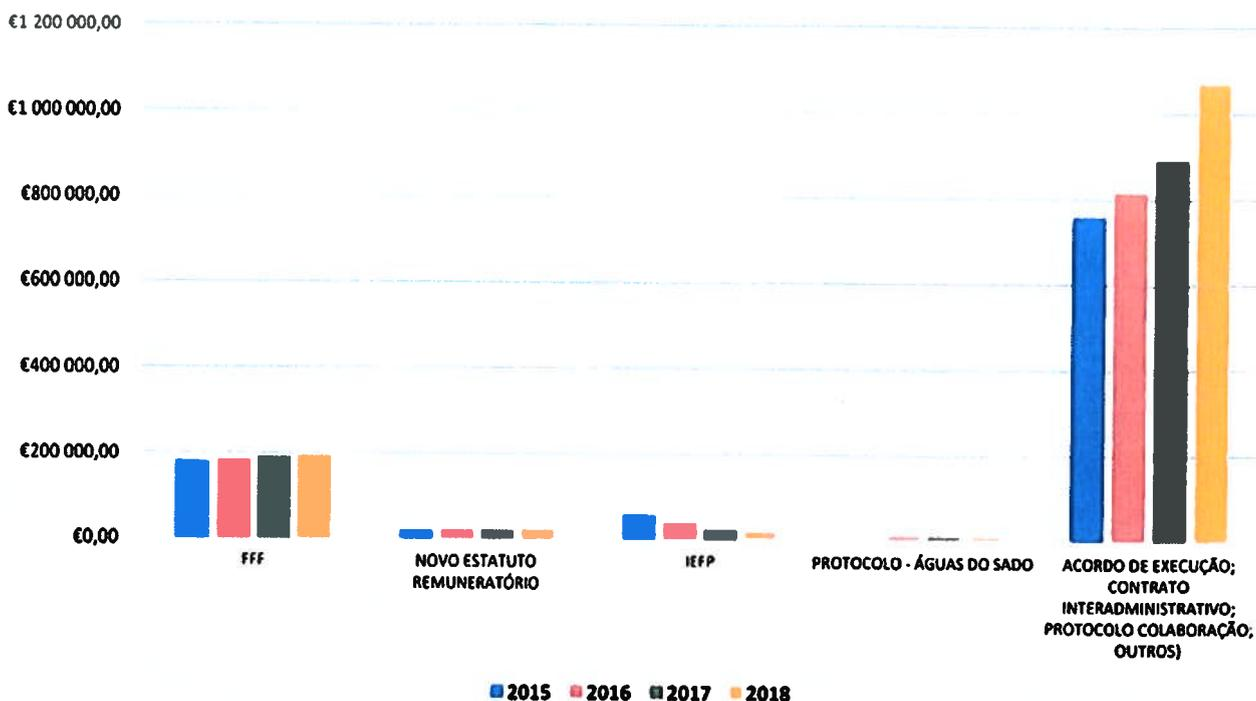


Em relação às transferências de capital, tal como previsto, foi recebida a verba de € 40.000,00, por parte da Câmara Municipal de Setúbal, para a obra de requalificação do espaço do mercado mensal.

O peso das transferências correntes foi de 73,08 % da receita arrecada, apresentando um acréscimo face aos valores dos anos 2015 a 2017.

No quadro seguinte apresenta-se a receita respeitante às transferências correntes, constatando-se, tal como nos anos anteriores, o elevado significado que têm as verbas transferidas no âmbito da Delegação de Competências.

DESCRIÇÃO	2015		2016		2017		2018	
FFF	180 891,00 €	17,87%	183 111,00 €	17,28%	188 380,00 €	16,68%	191 206,00 €	14,71%
NOVO ESTATUTO REMUNERATÓRIO	19 838,04 €	1,96%	19 838,04 €	1,87%	19 837,90 €	1,76%	19 837,92 €	1,53%
IEFP	55 804,68 €	5,51%	35 060,09 €	3,31%	23 297,80 €	2,06%	14 342,48 €	1,10%
PROTOCOLO - ÁGUAS DO SADO	0,00 €	0,00%	8 400,00 €	0,79%	7 200,00 €	0,64%	7 200,00 €	0,55%
ACORDO DE EXECUÇÃO; CONTRATO INTERADMINISTRATIVO; PROTOCOLO COLABORAÇÃO; OUTROS	755 780,86 €	74,66%	813 432,93 €	76,75%	890 688,12 €	78,86%	1 066 919,82 €	82,10%
TOTAL	1 012 314,58 €	100,00%	1 059 842,06 €	100,00%	1 129 403,82 €	100,00%	1 299 506,22 €	100,00%



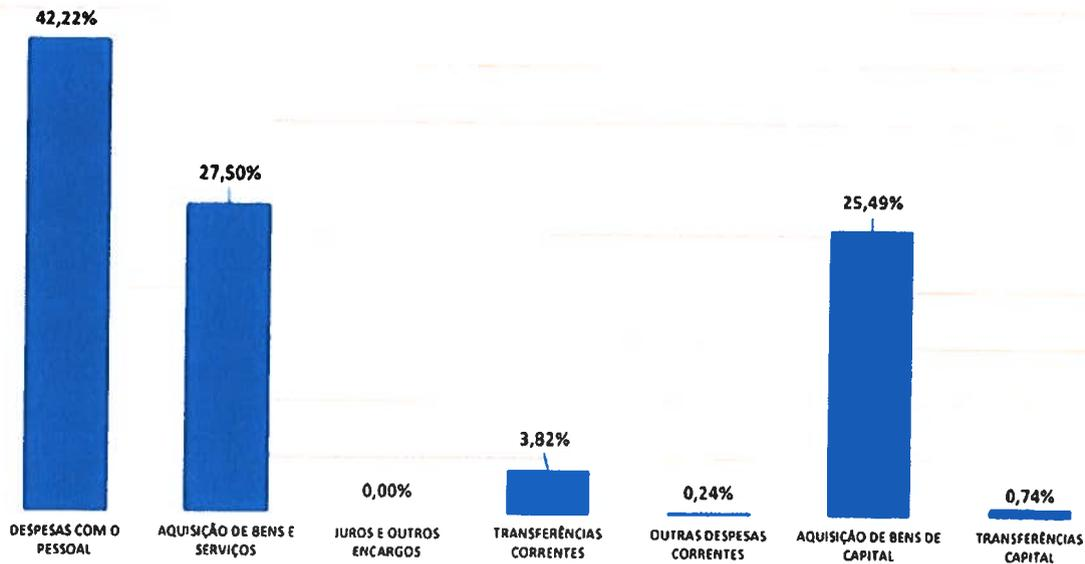


1.2.2. DESPESA

O total da despesa paga em 2018 foi o valor mais elevado do quadriénio

Tal como em relação à receita, a análise à despesa será efetuada tendo em conta a estrutura e o peso das suas principais componentes, a sua evolução desde 2015 e ainda a sua comparação entre o previsto e o realizado.

ESTRUTURA DA DESPESA

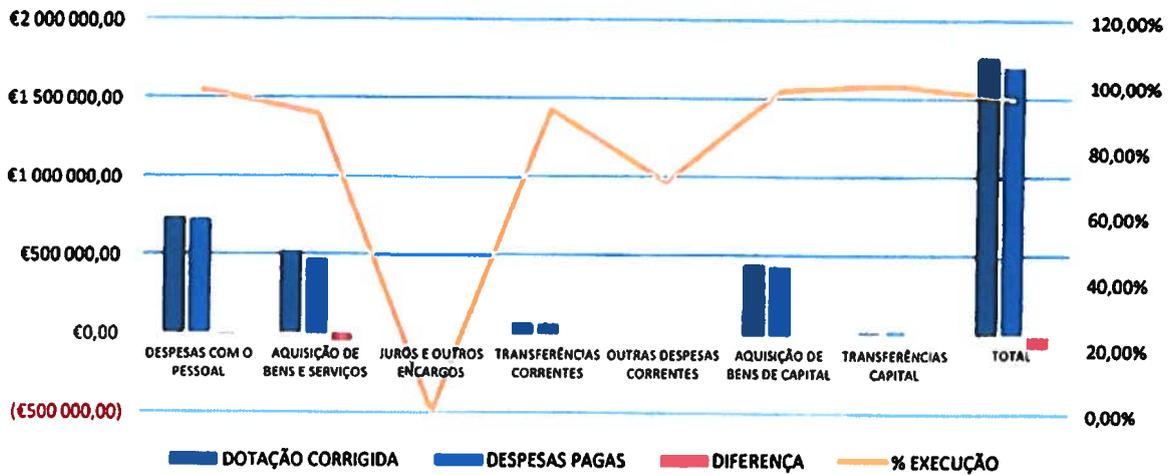


No quadro seguinte apresentam-se as despesas realizadas, suas diferenças face ao previsto, e percentagem de execução.

DESCRIÇÃO	DOTAÇÃO CORRIGIDA	DESPESAS PAGAS	DIFERENÇA	% EXECUÇÃO
DESPESAS COM O PESSOAL	727 200,00 €	716 329,10 €	-10 870,90 €	98,51%
AQUISIÇÃO DE BENS E SERVIÇOS	512 696,00 €	466 549,29 €	-46 146,71 €	91,00%
TRANSFERÊNCIAS CORRENTES	70 102,00 €	64 756,73 €	-5 345,27 €	92,38%
OUTRAS DESPESAS CORRENTES	5 840,00 €	4 111,48 €	-1 728,52 €	70,40%
AQUISIÇÃO DE BENS DE CAPITAL	439 724,00 €	432 529,61 €	-7 194,39 €	98,36%
TRANSFERÊNCIAS DE CAPITAL	12 500,00 €	12 500,00 €	0,00 €	100,00%
TOTAL	1 768 062,00 €	1 696 776,21 €	-71 285,79 €	95,97%

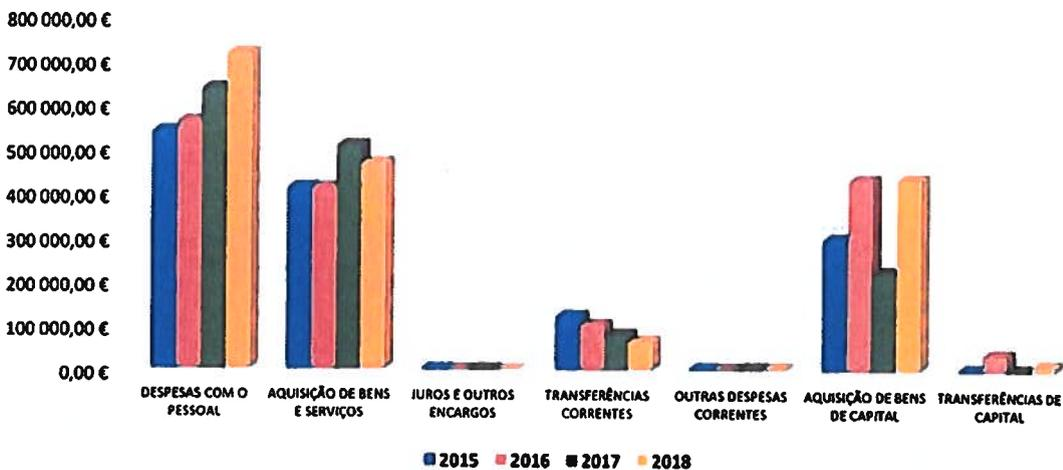


Junta de Freguesia de Azeitão
(São Lourenço e São Simão)



No mapa seguinte, apresenta-se a despesa realizada desde 2015.

DESCRIÇÃO	2015		2016		2017		2018	
DESPESAS COM O PESSOAL	535 813,97 €	39,32%	559 698,86 €	36,40%	635 214,62 €	44,10%	716 329,10 €	42,22%
AQUISIÇÃO DE BENS E SERVIÇOS	408 994,96 €	30,02%	409 374,51 €	26,62%	504 852,83 €	35,05%	466 549,29 €	27,50%
JUROS E OUTROS ENCARGOS	47,48 €	0,00%	0,00 €	0,00%	0,00 €	0,00%	0,00 €	0,00%
TRANSFERÊNCIAS CORRENTES	120 571,02 €	8,85%	101 211,10 €	6,58%	78 606,90 €	5,46%	64 756,73 €	3,82%
OUTRAS DESPESAS CORRENTES	1 864,05 €	0,14%	2 161,63 €	0,14%	2 461,34 €	0,17%	4 111,48 €	0,24%
AQUISIÇÃO DE BENS DE CAPITAL	295 288,33 €	21,67%	430 292,27 €	27,98%	219 338,52 €	15,23%	432 529,61 €	25,49%
TRANSFERÊNCIAS DE CAPITAL	0,00 €	0,00%	35 000,00 €	2,28%	0,00 €	0,00%	12 500,00 €	0,74%
TOTAL	1 362 579,81 €	100,00%	1 537 738,37 €	100,00%	1 440 474,21 €	100,00%	1 696 776,21 €	100,00%





Face ao total da despesa realizada, constata-se que as despesas com o pessoal representam 42,22 % enquanto que em 2017 representaram 44,10 %.

No agrupamento das aquisições de bens e serviços correntes verifica-se uma diminuição da despesa, representando 27,50 % do total da despesa

Relativamente ao agrupamento da aquisição de bens de capital constata-se um aumento significativo face ao ano 2017, que se deve ao elevado investimento efetuado na requalificação do espaço do mercado mensal.

As despesas com o pessoal apresentam um aumento € 81.114,48. Deve-se este aumento ao recrutamento de 13 trabalhadores.

Apresenta-se no quadro seguinte a despesa com o pessoal:

DESPESAS COM O PESSOAL	2015		2016		2017		2018	
REMUNERAÇÕES CERTAS E PERMANENTES	391 114,43 €	72,99%	405 064,78 €	72,37%	458 166,42 €	72,13%	502 574,76 €	70,16%
ABONOS VARIÁVEIS OU EVENTUAIS	25 565,86 €	4,77%	24 535,88 €	4,38%	33 532,94 €	5,28%	53 207,88 €	7,43%
SEGURANÇA SOCIAL	119 133,68 €	22,23%	130 098,20 €	23,24%	143 515,26 €	22,59%	160 546,46 €	22,41%
TOTAL	535 813,97 €	100,00%	559 698,86 €	100,00%	635 214,62 €	100,00%	716 329,10 €	100,00%

As transferências correntes apresentam, mais uma vez, um decréscimo, devido à diminuição do número de beneficiários integrados nas medidas de emprego contrato emprego-inserção.

No quadro seguinte apresentam-se os valores pagos, desde 2015, a estes beneficiários, respeitantes a bolsas de ocupação e subsídios de refeição.

DESCRIÇÃO	2015	2016	2017	2018
BOLSAS DE OCUPAÇÃO E SUBSÍDIOS DE REFEIÇÃO	66 413,52 €	51 209,60 €	33 070,90 €	21 457,88 €



2. GRANDES OPÇÕES DO PLANO

2.1. PLANO PLURIANUAL DE INVESTIMENTOS

A execução dos projetos previstos no Plano Plurianual de Investimentos foi de 98,41 %, de acordo com o quadro seguinte:

PLANO PLURIANUAL DE INVESTIMENTOS			
Designação	2018		Execução %
	Previsto	Realizado	
Funções Gerais			
Serviços Gerais da Administração Pública			
Administração geral	59 545,00 €	57 877,06 €	97,20%
Funções Sociais			
Habitação e serviços coletivos			
Ordenamento do território	59 965,00 €	59 931,92 €	99,94%
Proteção do meio ambiente e conservação da natureza	7 000,00 €	6 306,42 €	90,09%
Serviços Culturais, recreativos e religiosos			
Desporto, recreio e lazer	13 825,00 €	12 841,92 €	92,89%
Funções económicas			
Transportes e comunicações			
Transportes rodoviários	23 750,00 €	19 939,05 €	83,95%
Comercio e turismo			
Mercados e feiras	288 139,00 €	288 133,24 €	100,00%
Total	452 224,00 €	445 029,61 €	98,41%

A salientar a aquisição da escultura de homenagem a *Carlos Alberto Júnior* colocada na Praça da República (Rossio) em Vila Nogueira de Azeitão, e as obras de *Requalificação do Largo Diogo da Silva Carvalho na Aldeia de Piedade* e *Requalificação do espaço do mercado mensal*.



2.2. PLANO PLURIANUAL DAS AÇÕES MAIS RELEVANTES

A execução dos projetos previstos no Plano Plurianual das Ações Mais Relevantes foi de 91,24 %, conforme quadro seguinte:

PLANO PLURIANUAL DAS AÇÕES MAIS RELEVANTES			
Designação	2018		Execução %
	Previsto	Realizado	
Funções Gerais			
Serviços Gerais da Administração Pública			
Administração geral	21 980,00	20 678,84	94,08%
Funções Sociais			
Educação			
Ensino não superior	36 185,00	32 196,52	88,98%
Segurança e ação social			
Ação social	2 916,00	2 916,00	100,00%
Habitação e serviços coletivos			
Proteção do meio ambiente e conservação da natureza	176 565,00	161 299,23	91,35%
Serviços Culturais, recreativos e religiosos			
Cultura	118 175,00	106 951,11	90,50%
Desporto, recreio e lazer	6 000,00	5 760,00	96,00%
Outras atividades cívicas e religiosas	1 500,00	1 250,00	83,33%
Funções económicas			
Transportes e comunicações			
Transportes rodoviários	28 075,00	25 306,38	90,14%
Comércio e turismo			
Mercados e feiras	15 600,00	14 982,22	96,04%
Total	406 996,00	371 340,30	91,24%

Destaca-se a execução dos projetos / ações respeitantes ao cumprimento do estipulado no Acordo de Execução e no Contrato Interadministrativo celebrados com a Câmara Municipal de Setúbal, nomeadamente no que se refere à realização de pequenas reparações nos estabelecimentos de educação pré-escolar e do 1º. Ciclo do Ensino Básico, à gestão e manutenção dos espaços verdes, à limpeza das vias e espaços públicos, sarjetas e sumidouros, à conservação e reparação de sinalização



vertical não iluminada, à manutenção de calçadas e à colocação e manutenção de placas toponímicas.

Do Plano das Ações Mais Relevantes constam também os projetos / ações respeitantes ao apoio ao Movimento Associativo e ainda os que integram as atividades culturais e recreativas levadas a efeito pela Junta de Freguesia, destacando-se:

Eventos / iniciativas:

- Festividades do Carnaval com a realização de Desfile de Carnaval em colaboração com as Escolas do 1.º Ciclo e Infantários
- Comemorações do Dia Internacional da Mulher que integram o já tradicional Jantar-convívio com Mulheres da Freguesia e a exposição Artistas no Feminino
- Comemorações do dia 25 de Abril em parceria com o Movimento Associativo da Freguesia
- Passeio e almoço-convívio com Idosos da Freguesia, comemorando o Dia Internacional da Pessoa Idosa
- Espírito de natal em Azeitão com a realização do Mercado de Natal na Praça da República (Rossio) em Vila Nogueira de Azeitão

Espectáculos musicais:

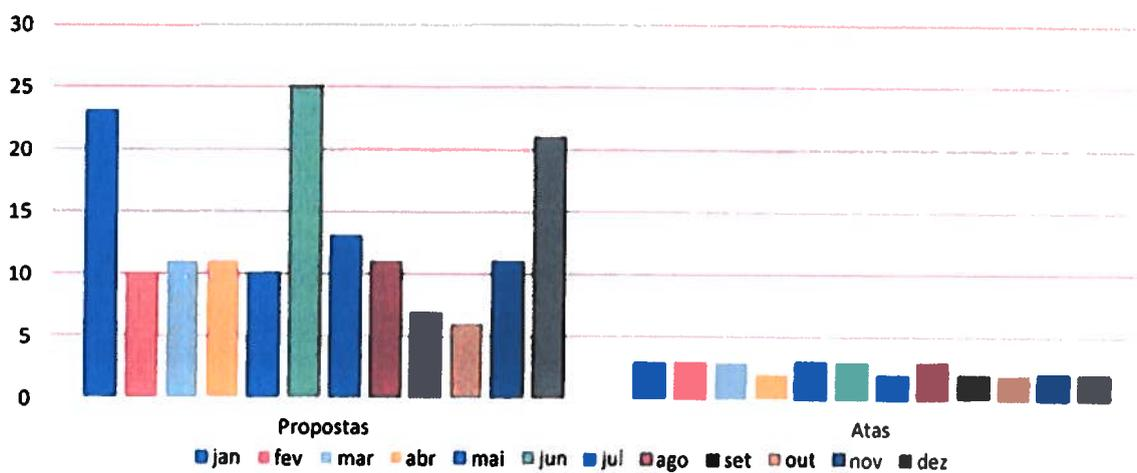
- Há Fado na Aldeia (Brejos de Azeitão, Oleiros e Vendas de Azeitão), em parceria com a Câmara Municipal de Setúbal;
- Noite Espanhola;
- Noite Francesa;
- Temporada musical nas Igrejas e Capelas da Freguesia com a colaboração das Paróquias de São Lourenço e de São Simão

Festas tradicionais

- Queima de Judas
- Tradições, Sabores e Aromas de Azeitão
- Festa do Morango
- Festas da Arrábida
- Festas de São Simão



REUNIÕES	jan	fev	mar	abr	mai	jun	jul	ago	set	out	nov	dez	total
Propostas	23	10	11	11	10	25	13	11	7	6	11	21	159
Atas	3	3	3	2	3	3	2	3	2	2	2	2	30

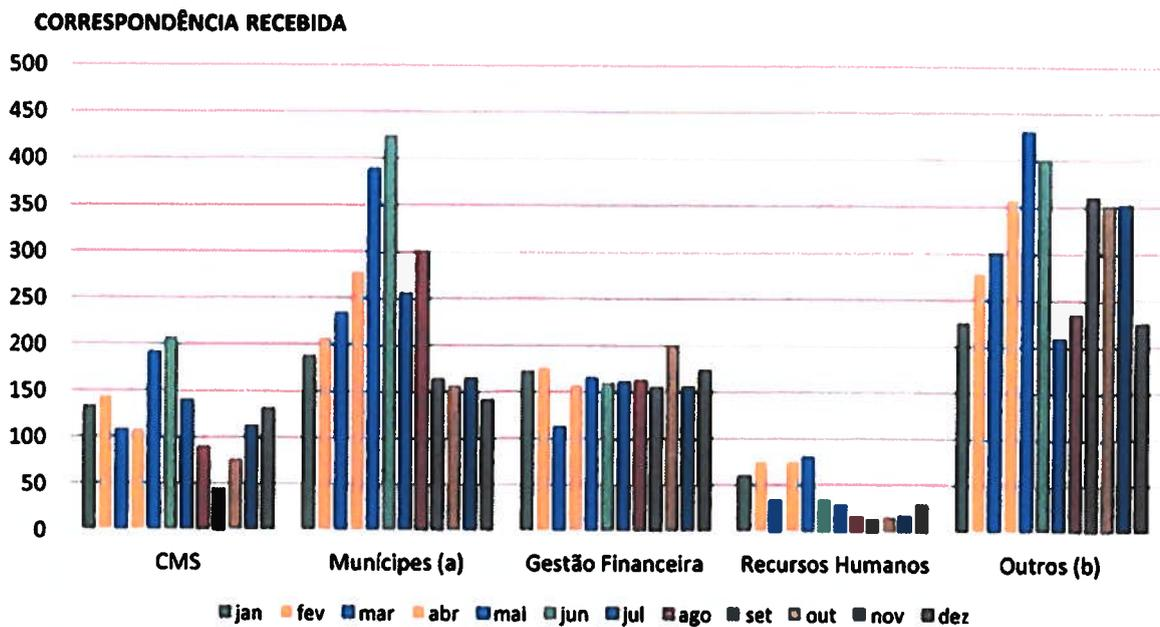


[Handwritten signatures and initials in blue ink]



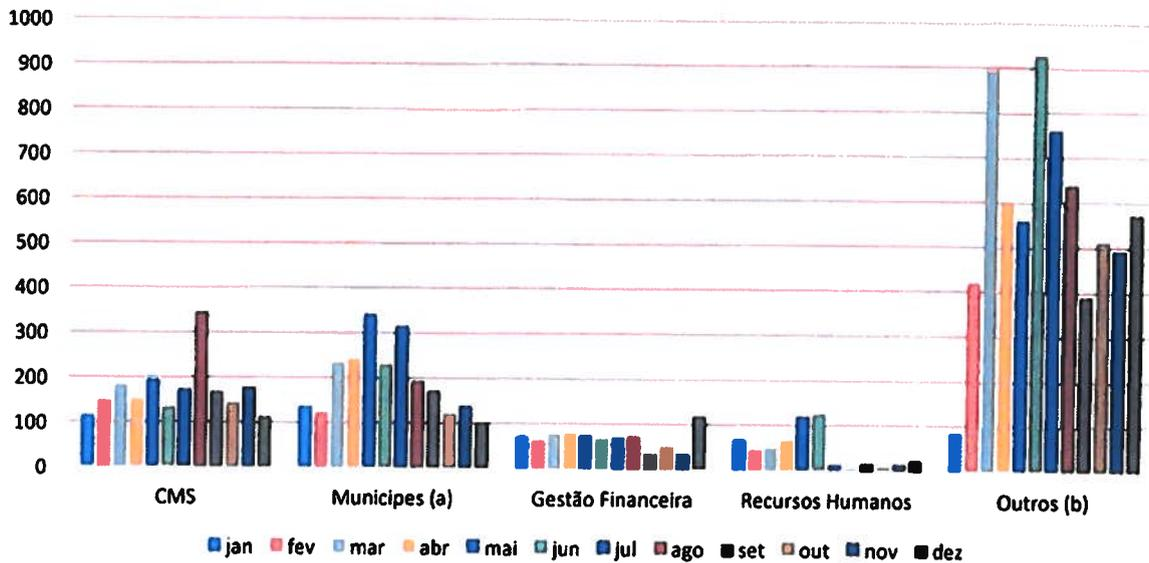
	CORRESPONDÊNCIA RECEBIDA					CORRESPONDÊNCIA EXPEDIDA						
	CMS	Municípios (a)	Gestão Financeira	Recursos Humanos	Outros (b)	Total	CMS	Municípios (a)	Gestão Financeira	Recursos Humanos	Outros (b)	Total
jan	132	188	172	60	225	777	113	134	73	69	85	474
fev	143	206	176	74	278	877	149	122	63	46	418	798
mar	107	233	113	35	300	788	182	234	78	51	898	1443
abr	107	278	157	74	357	973	150	241	78	66	604	1139
mai	191	388	165	80	429	1253	193	338	76	119	557	1283
jun	206	423	159	35	398	1221	131	228	67	124	924	1474
jul	140	256	161	30	209	796	173	313	71	12	758	1327
ago	90	300	163	17	235	805	343	193	72	4	637	1249
set	45	164	156	15	360	740	168	173	36	20	389	786
out	76	156	199	16	351	798	143	122	52	8	509	834
nov	112	164	155	17	351	799	177	137	36	13	491	854
dez	131	141	173	30	224	699	112	98	118	26	570	924
Total	1480	2897	1949	483	3717	10526	2034	2333	820	558	6840	12585

[Handwritten signatures and initials]

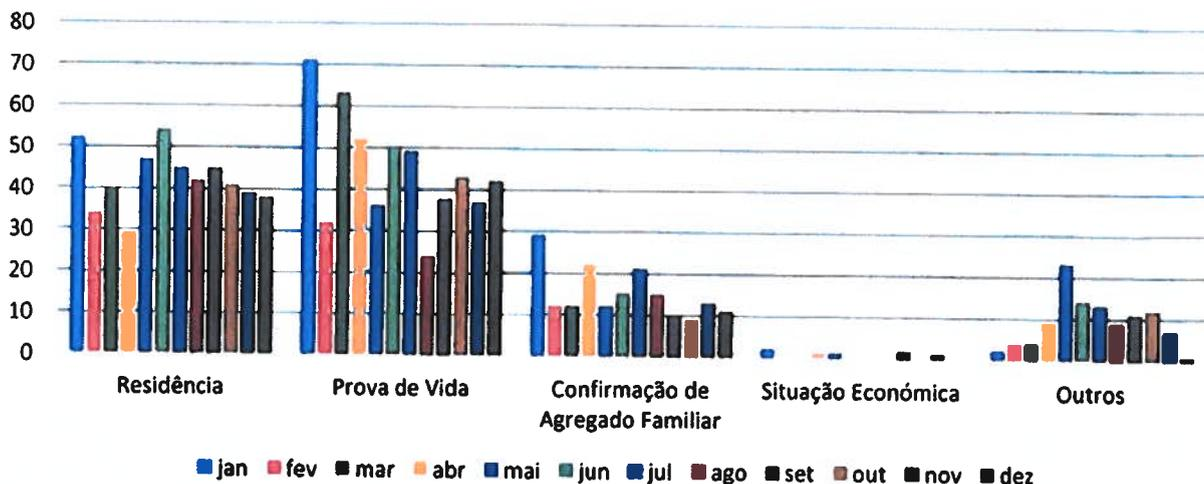




CORRESPONDÊNCIA EXPEDIDA



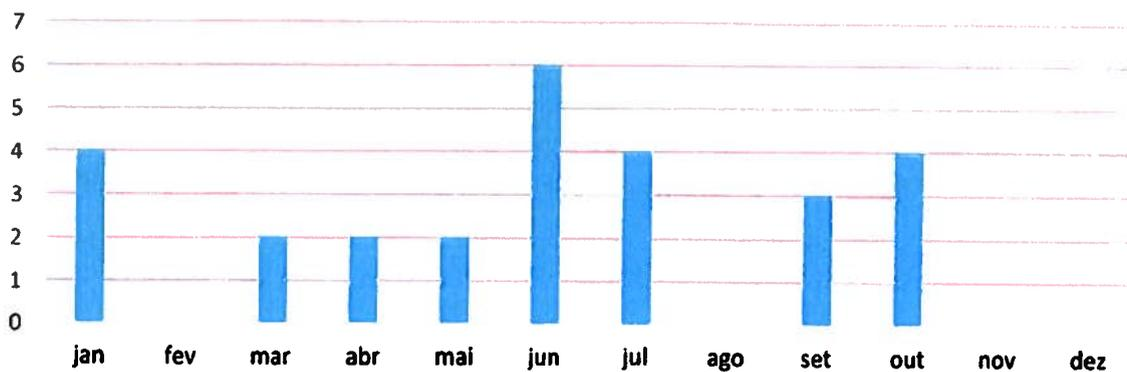
ATESTADOS	jan	fev	mar	abr	mai	jun	jul	ago	set	out	nov	dez	total
Residência	52	34	40	29	47	54	45	42	45	41	39	38	506
Prova de Vida	71	32	63	52	36	50	49	24	38	43	37	42	537
Confirmação de Agregado Familiar	29	12	12	22	12	15	21	15	10	9	13	11	181
Situação Económica	2	0	0	1	1	0	0	0	2	0	1	0	7
Outros	2	4	4	9	23	14	13	9	11	12	7	1	109
TOTAL	156	82	119	113	119	133	128	90	106	105	97	92	1340



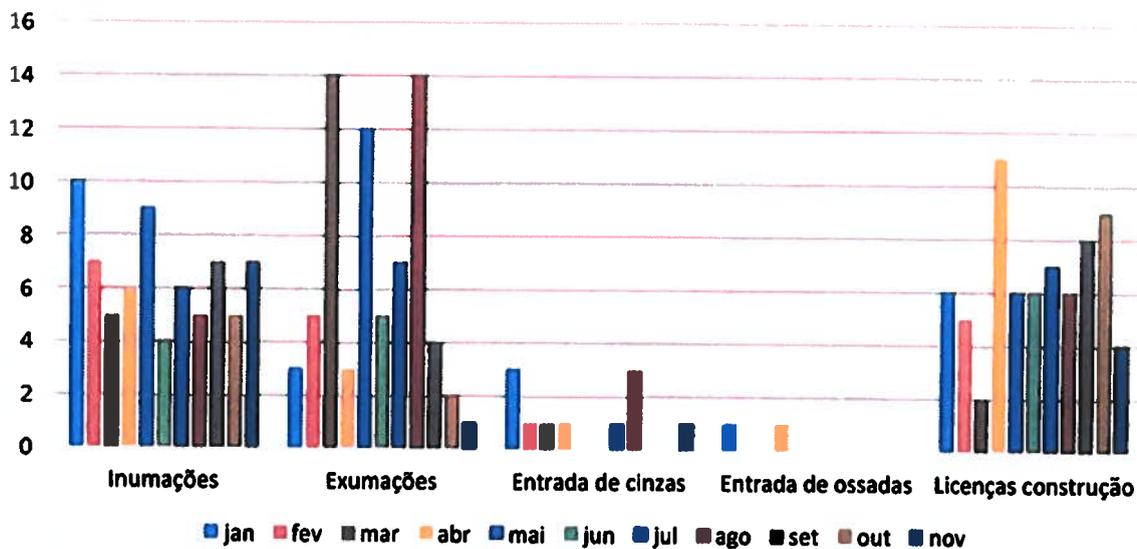
Handwritten signatures and initials in blue ink.



CONSULTAS / APOIO JURÍDICO	jan	fev	mar	abr	mai	jun	jul	ago	set	out	nov	dez	total
	4	0	2	2	2	6	4	0	3	4	0	0	27



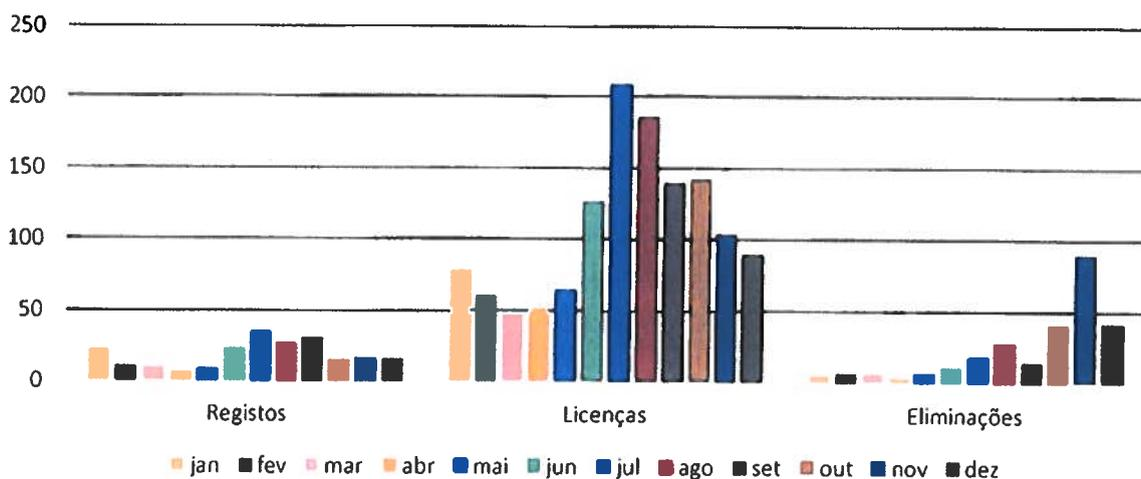
CEMITÉRIOS	jan	fev	mar	abr	mai	jun	jul	ago	set	out	nov	dez	total
Inumações	10	7	5	6	9	4	6	5	7	5	7	5	76
Exumações	3	5	14	3	12	5	7	14	4	2	1	2	72
Entrada de cinzas	3	1	1	1	0	0	1	3	0	0	1	2	13
Entrada de ossadas	1	0	0	1	0	0	0	0	0	0	0	0	2
Licenças construção	6	5	2	11	6	6	7	6	8	9	4	3	73



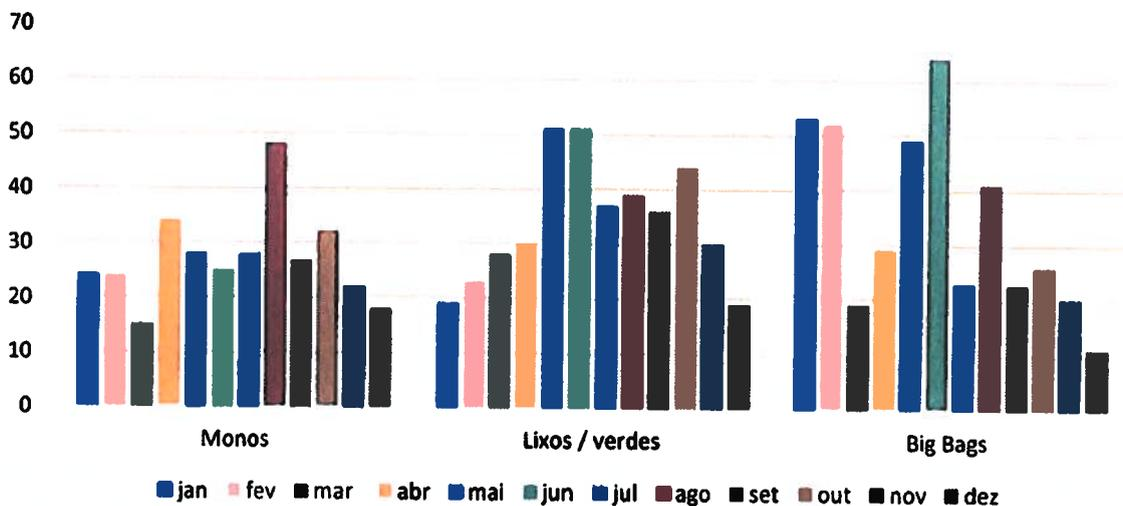
Handwritten signatures and initials in blue ink.



CANÍDEOS	jan	fev	mar	abr	mai	jun	jul	ago	set	out	nov	dez	total
Registos	22	11	10	7	9	23	35	26	31	15	16	16	221
Licenças	79	60	47	51	64	126	208	185	139	142	103	89	1293
Eliminações	5	7	7	3	7	11	18	28	15	41	89	42	273

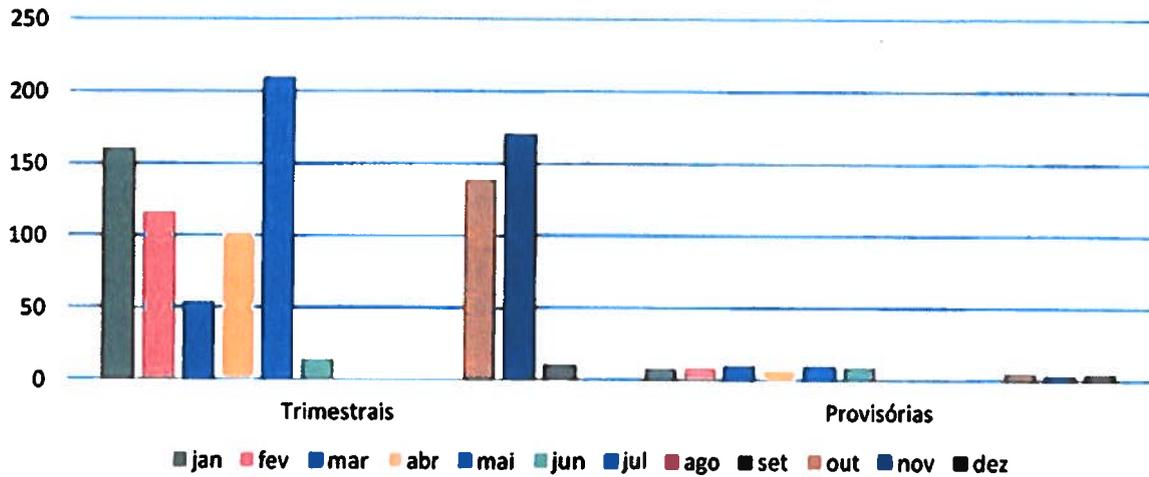


RECOLHAS	jan	fev	mar	abr	mai	jun	jul	ago	set	out	nov	dez	total
Monos	24	24	15	34	28	25	28	48	27	32	22	18	325
Lixos / verdes	19	23	28	30	51	51	37	39	36	44	30	19	407
Big Bags	53	52	19	29	49	64	23	41	23	26	20	11	410

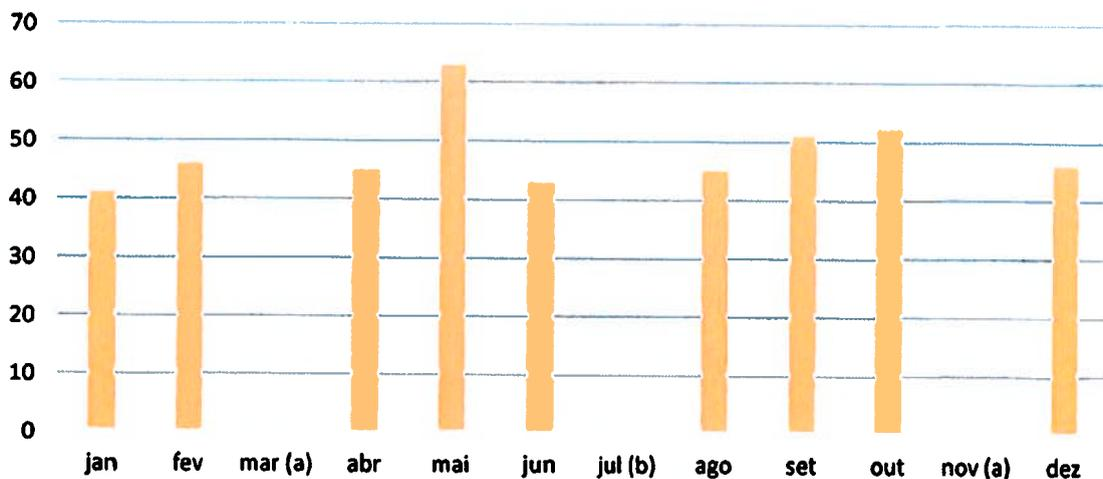




MERCADO MENSAL	jan	fev	mar	abr	mai	jun	jul	ago	set	out	nov	dez	total
Trimestrais	160	116	53	101	209	14				139	170	10	972
Provisórias	7	8	9	6	9	8				5	3	4	59



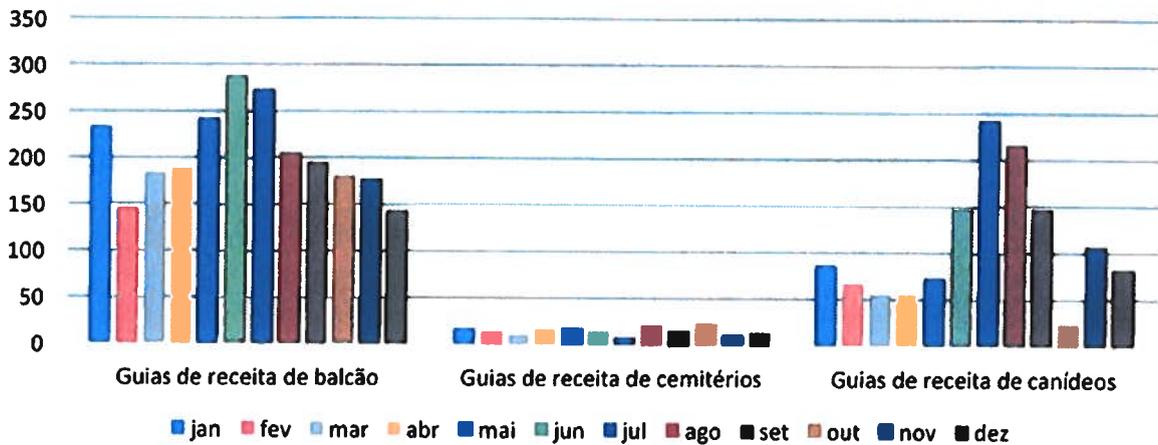
FEIRA DE ANTIGUIDADES, ARTESANATO E VELHARIAS	jan	fev	mar (a)	Abr	mai	jun	jul (b)	ago	set	out	nov (a)	dez	total
		41	46	0	45	63	43	0	45	51	52	0	46



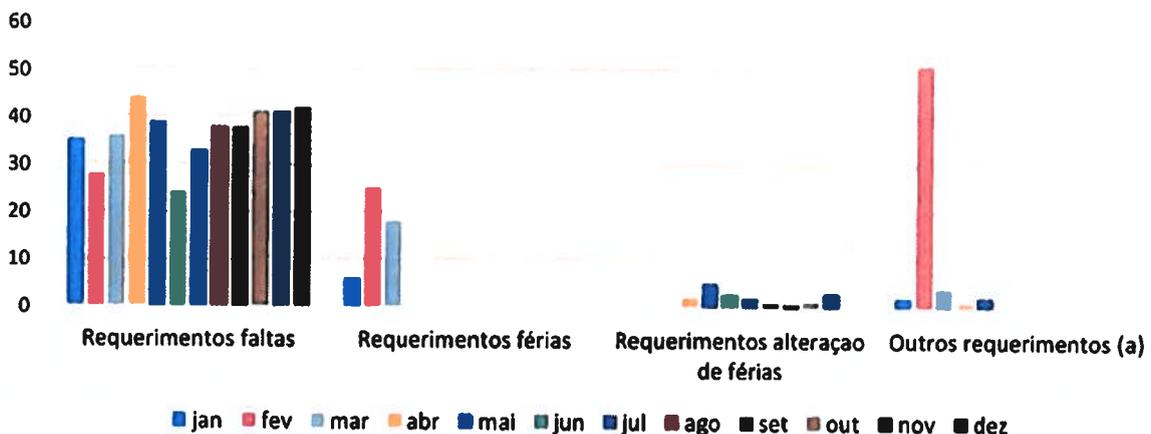
[Handwritten signatures and initials]



ATENDIMENTO	jan	fev	mar	abr	mai	jun	jul	ago	set	out	nov	dez	Total
Guias de receita de balcão	233	146	184	188	242	288	273	205	196	181	177	143	2456
Guias de receita de cemitérios	17	14	11	16	19	14	8	21	17	23	11	15	186
Guias de receita de canídeos	86	66	55	55	72	148	242	216	147	23	106	82	1298

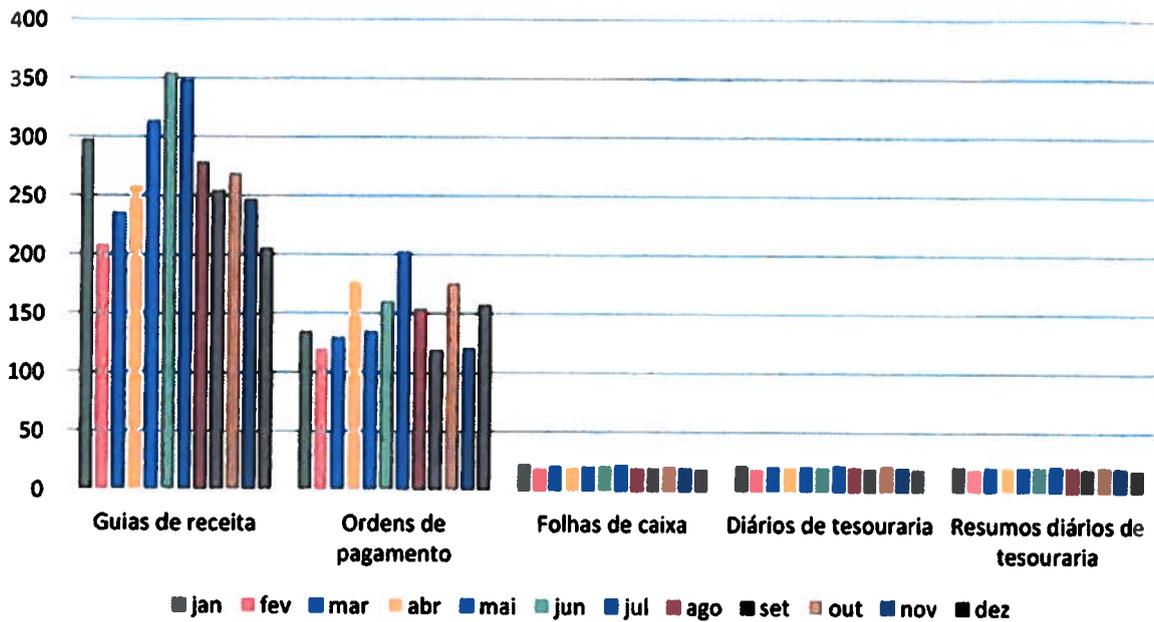


Recursos humanos	jan	fev	mar	abr	mai	jun	jul	ago	set	out	nov	dez	total
Requerimentos faltas	35	28	36	44	39	24	33	38	38	41	41	42	439
Requerimentos férias	6	25	18	0	0	0	0	0	0	0	0	0	49
Requerimentos alteração de férias	0	0	0	2	5	3	2	1	1	1	3	0	18
Outros requerimentos	2	51	4	1	2	0	0	0	0	0	0	0	60





CONTABILIDADE / TESOURARIA	jan	fev	mar	abr	mai	jun	jul	ago	set	out	nov	dez	total
Guias de receita	297	208	235	258	313	354	348	278	254	269	246	205	3265
Ordens de pagamento	134	120	129	177	134	160	202	154	120	176	121	157	1784
Folhas de caixa	22	19	21	20	21	21	22	20	20	21	20	19	246
Diários de tesouraria	22	19	21	21	21	21	22	21	20	22	20	19	249
Resumos diários de tesouraria	22	19	21	21	21	21	22	21	20	22	20	19	249



[Handwritten signatures and initials in blue ink]



ANÁLISE DA SITUAÇÃO ECONÓMICA E FINANCEIRA

A presente análise económica – financeira sintetiza os resultados alcançados pela Junta de Freguesia de Azeitão (São Lourenço e São Simão), a 31 de dezembro de 2018.

Os dados analíticos que se seguem têm como função inferir sobre a gestão dos recursos financeiros e os meios indispensáveis a um funcionamento sustentável, através de elementos fornecidos pelo Balanço e a Demonstração de Resultados, onde nos é facultada a estrutura dos capitais e a forma como se alcançaram os resultados obtidos.

De acordo com o referencial contabilístico adotado, regime geral do POCAL, a prestação de contas é apresentada pela primeira vez na vertente patrimonial, pelo que não existe comparabilidade das demonstrações financeiras entre o exercício atual e anterior.

1. BALANÇO

O Balanço é um instrumento contabilístico que reflete a situação económico-financeira das entidades, representando a sua situação patrimonial (ativo, passivo e capital próprio) num determinado momento do tempo.

Balanço em 31 de Dezembro de 2018		(em euros)
Rubrica	31-12-2018	31-12-2017
ATIVO		
<i>Ativo imobilizado</i>		
Bens de Domínio Público	1 045 180,98	0,00
Imobilizado corpóreo	615 081,67	0,00
Total Ativo Imobilizado	1 660 262,65	0,00
		0,00
<i>Ativo circulante</i>		
Cientes	0,00	0,00
Estado e outros entes públicos	0,00	0,00
Outros Devedores	600,00	0,00
Disponibilidades	86 959,52	0,00
Total Ativo Circulante	87 559,52	0,00
		0,00
<i>Acréscimos de Proveitos</i>		
Acréscimo de Proveitos	64 747,09	0,00
Custos Diferidos	7 520,05	0,00
Total Acréscimos de Proveitos	72 267,14	0,00
		0,00
TOTAL ATIVO	1 820 089,31	0,00

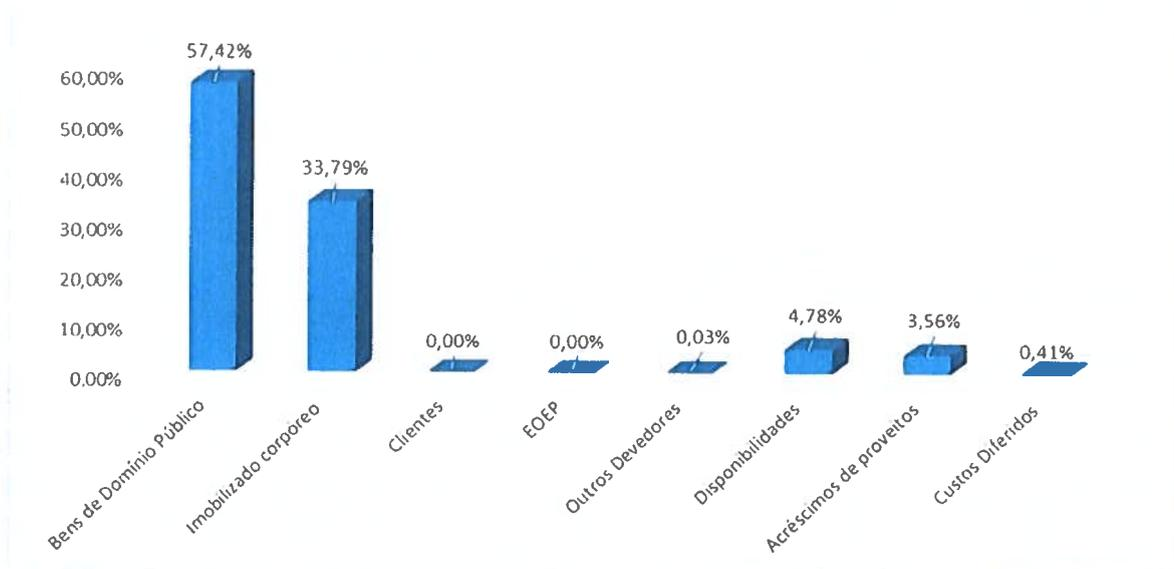


Rubrica	31-12-2018	31-12-2017
Fundos Próprios		
Património	1 361 665,18	0,00
Reservas Legais	0,00	0,00
Doações	0,00	0,00
Resultados transitados	97 062,43	0,00
Resultado líquido do período	189 352,36	0,00
Total Fundos Próprios	1 648 079,97	0,00
Passivo		
Fornecedores	1 205,54	0,00
Fornecedores de Imobilizado	0,00	0,00
Estado e outros entes públicos	5 539,10	0,00
Outros Credores	0,00	0,00
Acréscimos de Custos	103 383,48	0,00
Proveitos Diferidos	61 881,22	0,00
Total Passivo	172 009,34	0,00
TOTAL FUNDOS PRÓPRIOS E PASSIVO	1 820 089,31	0,00

1.1 ATIVO

O Ativo apresenta um total de 1 820 089,31€, onde a componente de maior relevo é o Ativo Imobilizado, representando 91,22% do total do Ativo.

Estrutura do Ativo





Ativo Bruto a 31-12-2018

IMOBILIZADO	Ativo Bruto S. Inicial	Aquisições/ Reavaliações	Alienações/ Transferências	Ativo Bruto S. Final
Bens do Domínio Público	817 861,85 €	383 434,16 €	0,00 €	1 201 296,01 €
Terrenos e recursos naturais	101 927,50 €	0,00 €	0,00 €	101 927,50 €
Edifícios e outras construções	417 396,25 €	17 517,88 €	0,00 €	434 914,13 €
Equipamento Básico	372 509,49 €	4 737,13 €	1 792,37 €	375 454,25 €
Equipamento de Transporte	226 818,03 €	0,00 €	0,00 €	226 818,03 €
Ferramentas e Utensílios	25 100,32 €	4 811,76 €	0,00 €	29 912,08 €
Equipamento Administrativo	49 825,97 €	2 078,97 €	0,00 €	51 904,94 €
Outros	22 578,47 €	0,00 €	0,00 €	22 578,47 €
TOTAL	2 034 017,88 €	412 579,90 €	1 792,37 €	2 444 805,41 €

Amortizações referentes a 31-12-2018

IMOBILIZADO	Ativo Bruto S. Final	Amortização Anual	Amortização Acumulada	Ativo Líquido
Bens do Domínio Público	1 201 296,01 €	54 301,47 €	156 115,03 €	1 045 180,98 €
Terrenos e recursos naturais	101 927,50 €	0,00 €	0,00 €	101 927,50 €
Edifícios e outras construções	434 914,13 €	2 925,55 €	33 586,78 €	401 327,35 €
Equipamento Básico	375 454,25 €	25 678,97 €	301 410,08 €	74 044,17 €
Equipamento de Transporte	226 818,03 €	9 981,89 €	207 136,22 €	19 681,81 €
Ferramentas e Utensílios	29 912,08 €	2 118,40 €	23 005,62 €	6 906,46 €
Equipamento Administrativo	51 904,94 €	3 887,28 €	41 864,97 €	10 039,97 €
Outros	22 578,47 €	311,11 €	21 424,06 €	1 154,41 €
TOTAL	2 444 805,41 €	99 204,67 €	784 542,76 €	1 660 262,65 €

1.2 FUNDOS PRÓPRIOS

Os Fundos Próprios, no final do ano de 2018, registam um montante de 1 648 079,97€, onde se destaca o montante do património com 1 361 665,18€, e o Resultado Líquido positivo no valor de 189 352,36€.

Evolução Fundos Próprios e Resultado Líquido





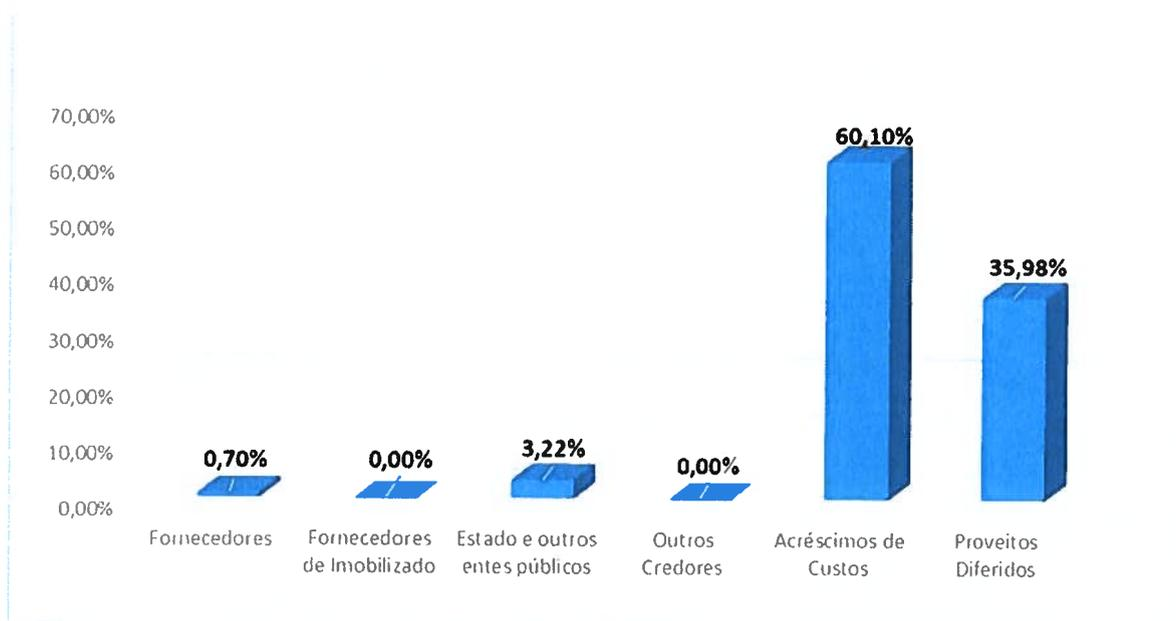
1.3 PASSIVO

Observando a composição do passivo, detetamos que as componentes de maior relevância são os acréscimos de custos e os proveitos diferidos, representando 60,10% e 35,98% respetivamente. Estas duas rubricas do passivo, resultam da aplicação do princípio do acréscimo, que “determina que os proveitos e os custos sejam reconhecidos quando obtidos ou incorridos, independentemente do seu recebimento ou pagamento, devendo incluir-se nas demonstrações financeiras dos períodos a que respeitam”.

A primeira integra os custos a reconhecer no próprio exercício, cujo pagamento só venha a incorrer no exercício seguinte, como por exemplo, faturas com encargos das instalações (água, eletricidade e gás) e encargos sociais.

A segunda compreende os proveitos recebidos para apoio ao investimento, cujo custo associado (depreciação do bem), ocorre em exercícios futuros, exemplo, o apoio da Câmara Municipal de Setúbal para a Requalificação do Largo Diogo da Silva Carvalho e Requalificação do Espaço do Mercado Mensal.

Estrutura do Passivo



Handwritten signatures and initials in blue ink.



Por sua vez, as dívidas a terceiros apresentam-se detalhadas como se segue, sendo Direção Geral do Tesouro a componente de maior relevo com 2 890,05€:

DÍVIDAS A TERCEIROS	2018	%
Fornecedores Conta Corrente	1 205,54 €	19,62%
Fornecedores em Dívida à + de 30 dias	0,00	0,00%
Fornecedores em Dívida à - de 30 dias	1 205,54 €	19,62%
Estado e Outros Entes Públicos Passivo	5 539,10 €	90,15%
CGA	0,00 €	0,00%
IGFSS	2 422,23 €	39,42%
Direção Geral do Tesouro	2 890,05 €	47,03%
Diversos	226,82 €	3,69%
Estado e Outros Entes Públicos Ativo	-600,00 €	-9,76%
Outros Devedores	-600,00 €	-9,76%
Fornecedores de Imobilizado	0,00 €	0,00%
Sindicatos	0,00 €	0,00%
Cauções	0,00 €	0,00%
TOTAL	6 144,64 €	100%

2. DEMONSTRAÇÃO DE RESULTADOS

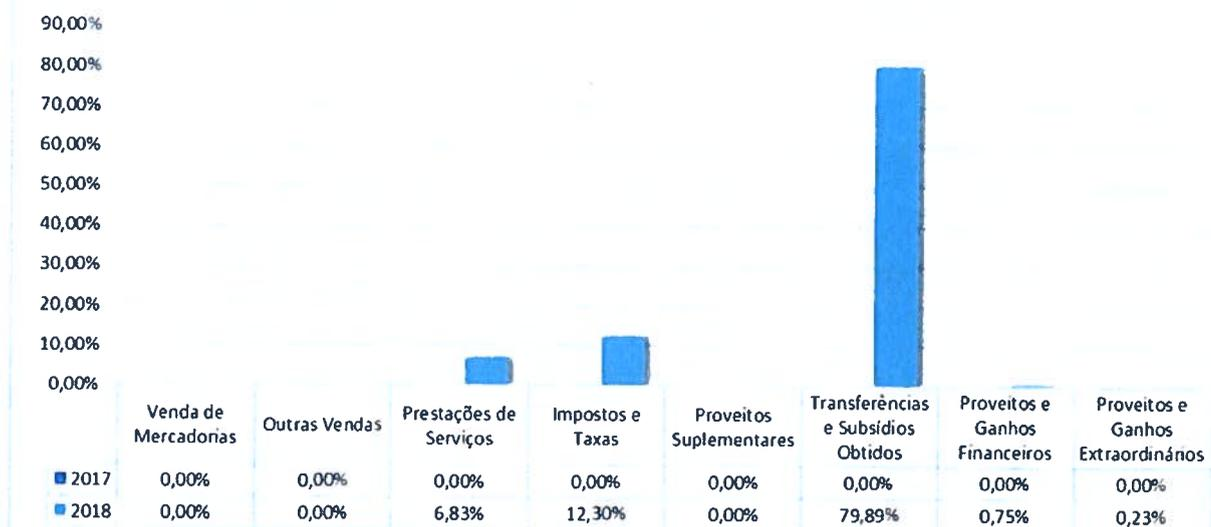
A Demonstração de Resultados é o relatório que confronta as receitas obtidas e os custos incorridos num determinado ano, refletindo o desempenho económico-financeiro da entidade enquanto o Balanço demonstra apenas a sua situação patrimonial.

DR em 31 de Dezembro de 2018	(em euros)	
Proveitos e Ganhos	31-12-2018	31-12-2017
Venda de Mercadorias	0,00	0,00
Outras Vendas	0,00	0,00
Prestações de Serviços	108 930,85	0,00
Impostos e Taxas	196 308,57	0,00
Proveitos Suplementares	0,00	0,00
Transferências e Subsídios Obtidos	1 274 968,09	0,00
Outros proveitos e ganhos operacionais	0,00	
Proveitos e Ganhos Operacionais (A)	1 580 207,51	0,00
Proveitos e Ganhos Financeiros (B)	12 018,39	0,00
Proveitos e Ganhos Extraordinários (C)	3 688,67	0,00



Custos e Perdas	31-12-2018	31-12-2017
Custo das Mercadorias Vendidas e Matérias Consumidas	10 828,93	0,00
Fornecimentos e Serviços Externos	508 443,70	0,00
Remunerações	541 601,99	0,00
Encargos Sociais	169 201,39	0,00
Transf. E Subsídios Correntes Concedidos	64 756,73	0,00
Amortizações do Exercício	99 204,67	0,00
Outros Custos Operacionais	0,00	0,00
Custos e Perdas Operacionais (D)	1 394 037,41	0,00
Custos e Perdas Financeiros (E)	0,00	0,00
Custos e Perdas Extraordinários (F)	12 524,80	0,00
Resumo	31-12-2018	31-12-2017
Resultados Operacionais (A) - (D)	186 170,10	0,00
Resultados Financeiros (B) - (E)	12 018,39	0,00
Resultados Extraordinários (C) - (F)	-8 836,13	0,00
Resultado líquido do Exercício	189 352,36	0,00

Repartição dos Proveitos



Nos proveitos totais, a componente de maior peso continua a ser as "Transferências e Subsídios Obtidos", representando 79,89%.

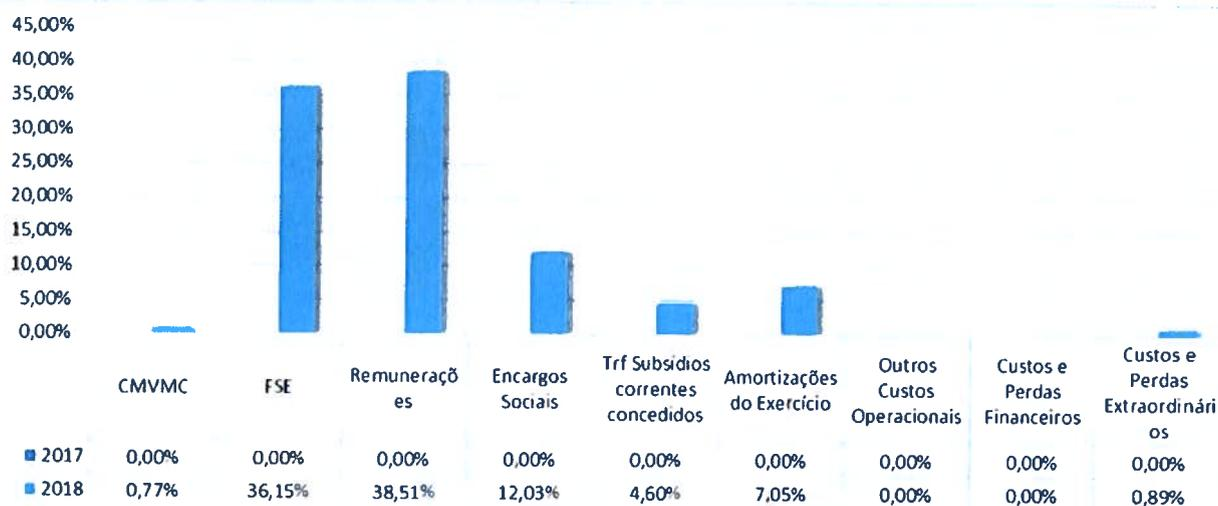
Importa ainda referir que o montante nos proveitos e ganhos extraordinários é justificado pela aplicação da política contabilística dos subsídios ao investimento, resultante da transferência da verba por parte da CMS para

[Handwritten signatures and initials in blue ink]



a para a Requalificação do Largo Diogo da Silva Carvalho e Requalificação do Espaço do Mercado Mensal, que é reconhecida como proveito, na conta 7983, apenas após a respetiva realização do investimento e que irão acompanhar a sua vida útil.

Repartição dos Custos



No que concerne à estrutura dos custos e perdas verificamos que os gastos com as Remunerações detêm o maior relevo com um peso em 2018 de 38,51%, seguidos dos gastos com os fornecimentos e serviços externos que representam 36,15% dos custos totais.



3. INDICADORES DA ANÁLISE DA CONTABILIDADE PATRIMONIAL

Os indicadores da análise da contabilidade patrimonial revestem uma extrema importância na medida em que proporcionam uma síntese da informação financeira para a ajuda na tomada de decisões na gestão de qualquer entidade. Estes indicadores não são mais do que uma mera relação entre contas e agrupamentos de contas do Balanço e da Demonstração de Resultados.

3.1 SOLVABILIDADE

A solvabilidade é o indicador que permite avaliar a capacidade da Autarquia regularizar de imediato todos os seus passivos. A existência de solvabilidade depende do grau de cobertura do passivo por fundos próprios e da capacidade da entidade para gerar resultados. Quanto maior o valor deste rácio, melhor a entidade responde aos seus compromissos.

$$\text{Rácio de Solvabilidade}_{2018} = \frac{\text{Fundos Próprios}}{\text{Passivo Total}} = \frac{1\,648\,079,97\text{€}}{172\,009,34\text{€}} = 9,58$$

Em 2018, a Junta de Freguesia de Azeitão (São Lourenço e São Simão) apresenta uma capacidade de cobrir com meios próprios todos os compromissos existentes à data do Balanço cerca de 9,58 vezes.

3.2 AUTONOMIA FINANCEIRA

Este rácio pretende identificar a dependência da entidade face aos seus credores. É o indicador contrário ao do endividamento. Quanto maior o rácio, melhor a capacidade da entidade se autofinanciar.

$$\text{Autonomia Financeira}_{2018} = \frac{\text{Fundos Próprios}}{\text{Activo Total}} \times 100 = \frac{1\,648\,079,97\text{€}}{1\,820\,089,31\text{€}} \times 100 = 90,55\%$$

A autonomia financeira em 2018 indica que a autarquia é capaz de se autofinanciar em cerca de 90,55%, representando um bom grau de autonomia financeira.



3.3 LIQUIDEZ GERAL

O rácio de liquidez geral representa a capacidade da Autarquia fazer face aos compromissos de curto prazo. Quanto maior for este rácio maior a evidência de que os débitos a curto prazo podem ser atempadamente pagos nos prazos.

$$Liquidez\ Geral_{2018} = \frac{Ativo\ Circulante}{Passivo\ Circulante} \times 100 = \frac{87\ 559,52\ €}{6\ 744,64\ €} \times 100 = 1298\%$$

4. PROPOSTA DA APLICAÇÃO DE RESULTADOS

Nos termos do ponto 2.7.3. do POCAL, o resultado do exercício anterior deve ser transferido para a conta 59 – Resultados Transitados. No caso do saldo desta conta ser positivo, o seu montante poderá ser repartido da seguinte forma:

- Reforço do património, obrigatório até que o valor contabilístico da conta 51 – Património corresponda a 20% do Activo Líquido;
- Constituição ou reforço de reservas: a conta 571 – Reservas Legais deverá ser reforçada anualmente no valor mínimo de 5% do Resultado Líquido do Exercício, sem prejuízo do reforço obrigatório do património.

Dado o Resultado Líquido do Exercício de 2018 ser positivo, no valor de 189 352,36€, e o saldo da rubrica Resultados transitados também, no valor de 97 062,43€, propõe-se a aplicação do mesmo da seguinte forma:

- 5% do valor do Resultado Líquido transita para a conta 571 – Reservas Legais: 9.467,62€;
- O restante valor de 179.884,74€ transita para a conta 59 – Resultados Transitados.

[Handwritten signatures and initials in blue ink]



[Handwritten signatures]

CONTROLO DESPESA

FREGUESIA DE AZEITÃO SÃO LOURENÇO E SÃO SIMÃO

CONTROLO ORÇAMENTAL - DESPESA

Data: 11/04/2019

Código Orgânico: 010000 Administração Autárquica
 Classificação inicial: 0000000000 Final: 9999999999
 Data inicial: / / Final: 31/12/2018

Ano: 2018

(Unidade: EUR)

Código	Descrição	Dotações Corrigidas			Compromissos assumidos			Despesas Pagas	Diferenças			Grau exerc. orçamental despesas
		Exercício	Exercícios futuros	Total	Exercício	Exercícios futuros	Total		Dotação não comprometida	Saldo	Comp. por pagar	
0100000000	Despesas com o pessoal	727 200,00	0,00	721 693,40	0,00	721 693,40	716 329,10	5 606,60	10 870,90	6 384,30	98,51	
0101000000	Remunerações certas e permanentes	606 375,00	0,00	592 574,76	0,00	592 574,76	602 574,76	3 800,24	3 800,24	0,00	98,25	
0101010000	Titulares de órgãos de soberania e membros de órgãos autárquicos	29 364,00	0,00	29 363,28	0,00	29 363,28	29 363,28	0,72	0,72	0,00	100,00	
0101040000	Pessoal dos quadros - Regime de contrato individual de trabalho	292 458,00	0,00	289 385,73	0,00	289 385,73	289 385,73	3 072,27	3 072,27	0,00	98,95	
0101040100	Pessoal em funções	243 570,00	0,00	240 956,96	0,00	240 956,96	240 956,96	2 613,04	2 613,04	0,00	98,93	
0101040200	Alterações obrigatórias de posicionamento remuneratório	4 228,00	0,00	3 768,77	0,00	3 768,77	3 768,77	459,23	459,23	0,00	89,14	
0101040400	Recrutamento de Pessoal para novos postos de trabalho	44 660,00	0,00	44 660,00	0,00	44 660,00	44 660,00	0,00	0,00	0,00	100,00	
0101060000	Pessoal contratado a termo	51 546,00	0,00	51 060,12	0,00	51 060,12	51 060,12	485,88	485,88	0,00	98,06	
0101060100	Pessoal em funções	51 546,00	0,00	51 060,12	0,00	51 060,12	51 060,12	485,88	485,88	0,00	99,06	
0101070000	Pessoal em regime de tarefa ou avença	24 980,00	0,00	24 977,00	0,00	24 977,00	24 977,00	3,00	3,00	0,00	99,99	
0101080000	Pessoal aguardando aposentação	1 034,00	0,00	1 031,36	0,00	1 031,36	1 031,36	2,64	2,64	0,00	99,74	
0101130000	Subsídio de refeição	49 085,00	0,00	48 873,42	0,00	48 873,42	48 873,42	211,58	211,58	0,00	98,67	
0101130100	Pessoal dos Quadros - Regime de contrato individual de trabalho	40 750,00	0,00	40 573,62	0,00	40 573,62	40 573,62	176,38	176,38	0,00	99,57	
0101130200	Pessoal contratado a termo	8 335,00	0,00	8 299,80	0,00	8 299,80	8 299,80	35,20	35,20	0,00	99,58	
0101140000	Subsídio de férias e de Natal	57 906,00	0,00	57 883,85	0,00	57 883,85	57 883,85	24,15	24,15	0,00	99,96	
0101140100	Pessoal do Quadro - Regime de contrato individual de trabalho	47 910,00	0,00	47 886,40	0,00	47 886,40	47 886,40	23,60	23,60	0,00	99,95	
0101140200	Pessoal contratado a termo	9 998,00	0,00	9 997,45	0,00	9 997,45	9 997,45	0,55	0,55	0,00	99,99	
0102000000	Abonos variáveis ou eventuais	54 148,00	0,00	53 207,88	0,00	53 207,88	53 207,88	940,12	940,12	0,00	98,26	
0102020000	Horas extraordinárias	11 500,00	0,00	11 347,59	0,00	11 347,59	11 347,59	152,41	152,41	0,00	98,67	
0102040000	Ajudas de custo	250,00	0,00	0,00	0,00	0,00	0,00	250,00	250,00	0,00	0,00	
0102050000	Abono para falhas	4 182,00	0,00	4 168,42	0,00	4 168,42	4 168,42	13,58	13,58	0,00	99,68	
	Total / Transporte: 010000	522 307,00	0,00	518 090,77	0,00	518 090,77	518 090,77	4 216,23	4 216,23	0,00	99,19	
	Total Geral / Transporte	522 307,00	0,00	518 090,77	0,00	518 090,77	518 090,77	4 216,23	4 216,23	0,00	99,19	

f.

FREGUESIA DE AZEITÃO SÃO LOURENÇO E SÃO SIMÃO

CONTROLO ORÇAMENTAL - DESPESA

Data: 11/04/2019

Código Orgânico: 010000 Administração Autárquica

Classificação inicial: 0000000000 Final: 9999999999

Data inicial: / / Final: 31/12/2018

Ano: 2018

Código	Descrição	Compromissos assumidos			Despesas Pagas	Diferenças			Grau exerc. orçamental despesas
		Dotações Corrigidas	Exercício	Exercícios futuros		Total	Dotação não comprometida	Saldo	
0102120000	Indemnizações por cessação de funções	5 221,00	5 219,90	0,00	5 219,90	1,10	1,10	0,00	99,98
0102130000	Outros suplementos e prémios	1 720,00	1 365,76	0,00	1 365,76	364,24	364,24	0,00	78,82
0102130300	Senhas de presença	1 720,00	1 365,76	0,00	1 365,76	364,24	364,24	0,00	78,82
0102130301	Executivo	727,00	576,99	0,00	576,99	150,01	150,01	0,00	79,37
0102130302	Deliberativo	993,00	778,77	0,00	778,77	214,23	214,23	0,00	78,43
0102140000	Outros abonos em numerário ou espécie	31 276,00	31 116,21	0,00	31 116,21	166,79	166,79	0,00	96,49
0102140100	Trabalho prestado em dias de descanso semanal de descanso complementar e em feriados	31 250,00	31 116,21	0,00	31 116,21	133,79	133,79	0,00	99,57
0102140200	Outros	25,00	0,00	0,00	0,00	25,00	25,00	0,00	0,00
0103000000	Segurança social	166 677,00	165 910,76	0,00	165 910,76	766,24	6 130,54	5 364,30	96,32
0103010000	Encargos com a saúde	14 205,00	14 156,38	0,00	14 156,38	48,62	183,62	135,00	98,71
0103040000	Outras prestações familiares	25,00	0,00	0,00	0,00	25,00	25,00	0,00	0,00
0103050000	Contribuições para a segurança social	139 947,00	139 488,81	0,00	139 488,81	458,19	5 687,49	5 229,30	96,94
0103050100	Assistência na doença dos funcionários públicos (ADSE)	27 500,00	27 251,31	0,00	27 251,31	248,69	248,69	0,00	99,10
0103050200	Segurança social do pessoal em regime de contrato de trabalho em funções públicas	112 422,00	112 237,50	0,00	112 237,50	184,50	5 413,80	5 229,30	96,18
0103050201	Caixa Geral de Aposentações	41 514,00	41 451,04	0,00	41 451,04	62,96	62,96	0,00	99,85
0103050202	Segurança social - Regime geral	70 908,00	70 786,46	0,00	70 786,46	121,54	5 350,84	5 229,30	92,45
0103050300	Outros	25,00	0,00	0,00	0,00	25,00	25,00	0,00	0,00
0103080000	Outras pensões	25,00	0,00	0,00	0,00	25,00	25,00	0,00	0,00
0103090000	Seguros	11 960,00	11 902,22	0,00	11 902,22	47,78	47,78	0,00	99,60
0103090100	Seguros de acidentes no trabalho e doenças profissionais	11 950,00	11 902,22	0,00	11 902,22	47,78	47,78	0,00	99,60
0103100000	Outras despesas de segurança social	525,00	363,35	0,00	363,35	161,65	161,65	0,00	68,21
0103100100	Eventualidade Maternidade, paternidade e adopção	500,00	363,35	0,00	363,35	136,65	136,65	0,00	72,67
	Total / Transporte: 010000	727 175,00	721 693,40	0,00	721 693,40	5 481,60	10 845,90	5 364,30	98,51
	Total Geral / Transporte	727 175,00	721 693,40	0,00	721 693,40	5 481,60	10 845,90	5 364,30	98,51

f. cole mt

FREGUESIA DE AZEITÃO SÃO LOURENÇO E SÃO SIMÃO

CONTROLO ORÇAMENTAL - DESPESA

Data: 11/04/2019

Código Orgânico: 010000 Administração Autárquica
 Classificação inicial: 0000000000 Final: 9999999999
 Data inicial: / / Final: 31/12/2018

Ano: 2018

(Unidade: EUR)

Código	Descrição	Dotações Corrigidas	Compromissos assumidos			Despesas Pagas	Diferenças			Grau exerc. orçamental despesas
			Exercício	Exercícios futuros	Total		Dotação não comprometida	Saldo	Comp. por pagar	
0103100200	Outras despesas de segurança social	25,00	0,00	0,00	0,00	0,00	25,00	25,00	0,00	0,00
0200000000	Aquisição de bens e serviços	512 696,00	478 687,72	0,00	478 687,72	466 549,29	34 008,28	46 146,71	12 138,43	91,00
0201000000	Aquisição de bens	90 380,00	80 466,77	0,00	80 466,77	80 231,51	9 913,23	10 148,49	235,26	88,77
0201010000	Máquinas-ferramentas e subsidiárias	12 250,00	10 828,93	0,00	10 828,93	10 828,93	1 421,07	1 421,07	0,00	88,40
0201020000	Combustíveis e lubrificantes	1 760,00	1 379,96	0,00	1 379,96	1 379,96	370,04	370,04	0,00	78,85
0201020100	Gasolina	25,00	0,00	0,00	0,00	0,00	25,00	25,00	0,00	0,00
0201020200	Gasóleo	50,00	8,47	0,00	8,47	8,47	41,53	41,53	0,00	16,94
0201029900	Outros	1 675,00	1 371,49	0,00	1 371,49	1 371,49	303,51	303,51	0,00	81,88
0201040000	Limpeza e higiene	8 500,00	7 075,20	0,00	7 075,20	7 075,20	1 424,80	1 424,80	0,00	83,24
0201070000	Vestuário e artigos pessoais	4 000,00	3 868,62	0,00	3 868,62	3 868,62	131,38	131,38	0,00	96,72
0201080000	Material de escritório	7 750,00	7 234,99	0,00	7 234,99	7 234,99	515,01	515,01	0,00	93,35
0201120000	Material de transporte - Peças	2 000,00	1 723,44	0,00	1 723,44	1 723,44	276,56	276,56	0,00	86,17
0201140000	Outro material - Peças	750,00	332,22	0,00	332,22	332,22	417,78	417,78	0,00	44,30
0201150000	Prémios, condecorações e ofertas	6 000,00	5 477,97	0,00	5 477,97	5 359,89	522,03	640,11	118,08	89,33
0201170000	Ferramentas e utensílios	1 000,00	909,57	0,00	909,57	909,57	90,43	90,43	0,00	90,96
0201180000	Livros e documentação técnica	130,00	0,00	0,00	0,00	0,00	130,00	130,00	0,00	0,00
0201190000	Artigos honoríficos e de decoração	6 250,00	6 162,10	0,00	6 162,10	6 162,10	87,90	87,90	0,00	98,59
0201210000	Outros bens	40 000,00	36 473,77	0,00	36 473,77	35 366,59	4 526,23	4 643,41	117,18	88,38
0201210100	Escolas	1 500,00	536,67	0,00	536,67	536,67	963,33	963,33	0,00	35,78
0201210200	Espaços verdes e/ou outros espaços públicos	27 500,00	24 968,19	0,00	24 968,19	24 851,01	2 531,81	2 648,99	117,18	90,37
0201210300	Outros	11 000,00	9 968,91	0,00	9 968,91	9 968,91	1 031,09	1 031,09	0,00	90,63
0202000000	Aquisição de serviços	422 516,00	388 220,95	0,00	388 220,95	388 317,78	24 096,05	35 988,22	11 903,17	91,48
0202010000	Encargos das instalações	13 530,00	11 550,76	0,00	11 550,76	10 488,55	2 279,24	3 361,46	1 082,21	75,89
0202010100	Água	1 500,00	983,38	0,00	983,38	983,38	516,62	516,62	0,00	65,56
	Total / Transporte: 010000	819 080,00	803 143,55	0,00	803 143,55	797 543,99	15 936,45	21 536,01	5 599,56	97,37
	Total Geral / Transporte	819 080,00	803 143,55	0,00	803 143,55	797 543,99	15 936,45	21 536,01	5 599,56	97,37

FREGUESIA DE AZEITÃO SÃO LOURENÇO E SÃO SIMÃO

CONTROLO ORÇAMENTAL - DESPESA

Data: 11/04/2019

Código Orgânico: 010000 Administração Autárquica
 Classificação inicial: 0000000000 Final: 9999999999
 Data inicial: / / Final: 31/12/2018

Ano: 2018
 (Unidade: EUR)

Código	Descrição	Dotações Corrigidas	Compromissos assumidos		Despesas Pagas	Dotação não comprometida	Diferenças		Grau exerc. orçamental despesas
			Exercicio	Exercícios futuros			Total	Saldo	
0202010200	Electricidade	12 330,00	10 567,38	0,00	9 485,17	1 762,62	2 844,83	1 082,21	76,93
0202030000	Conservação de bens	57 850,00	52 828,23	0,00	52 828,23	5 021,77	5 027,92	6,15	91,31
0202030100	Escolas	20 000,00	19 767,00	0,00	19 767,00	233,00	233,00	0,00	98,83
0202030200	Outros edificios	2 000,00	1 863,45	0,00	1 863,45	136,55	136,55	0,00	93,17
0202030300	Viaturas	22 500,00	19 756,69	0,00	19 756,69	2 743,31	2 743,31	0,00	87,81
0202030400	Equipamentos	7 500,00	6 066,85	0,00	6 066,85	1 433,15	1 439,30	6,15	80,81
0202030500	Outros	5 850,00	5 374,24	0,00	5 374,24	475,76	475,76	0,00	91,87
0202040000	Locação de edificios	6 000,00	6 000,00	0,00	6 000,00	0,00	0,00	0,00	100,00
0202060000	Locação de outros bens	41 485,00	40 924,15	0,00	40 924,15	570,85	5 952,10	5 381,25	85,68
0202080100	Aluguer operacional (equipamentos Xerox)	5 245,00	5 244,31	0,00	5 244,31	0,69	0,69	0,00	99,99
0202080200	Aluguer de máquinas	750,00	544,89	0,00	544,89	205,11	205,11	0,00	72,65
0202080300	Outros alugueres	35 500,00	35 134,95	0,00	35 134,95	365,05	5 746,30	5 381,25	83,81
0202090000	Comunicações	17 600,00	15 088,46	0,00	15 088,46	2 511,54	2 511,54	0,00	85,73
0202090100	Telefones móveis	7 800,00	6 582,55	0,00	6 582,55	1 217,45	1 217,45	0,00	84,39
0202090200	Telefones fixos	3 000,00	2 100,82	0,00	2 100,82	899,18	899,18	0,00	70,03
0202090300	Internet	2 800,00	2 505,09	0,00	2 505,09	294,91	294,91	0,00	89,47
0202090400	Correios	4 000,00	3 900,00	0,00	3 900,00	100,00	100,00	0,00	97,50
0202100000	Transportes	2 935,00	2 925,00	0,00	2 925,00	11,00	11,00	0,00	99,63
0202100100	Subsidios de transporte (Trabalhadores integrados em medidas de emprego - CEI e CEI+)	686,00	682,40	0,00	682,40	3,60	3,60	0,00	99,48
0202100200	Aluguer de viaturas	2 250,00	2 242,60	0,00	2 242,60	7,40	7,40	0,00	99,67
0202110000	Representação dos serviços	250,00	163,17	0,00	163,17	86,83	86,83	0,00	65,27
0202120000	Seguros	10 935,00	10 566,38	0,00	10 566,38	368,62	368,62	0,00	96,63
0202120100	Acidentes pessoais	785,00	778,45	0,00	778,45	6,55	6,55	0,00	99,17
	Total / Transporte: 010000	958 326,00	932 418,39	0,00	932 418,39	25 907,61	37 976,78	12 069,17	96,04
	Total Geral / Transporte	958 326,00	932 418,39	0,00	932 418,39	25 907,61	37 976,78	12 069,17	96,04

FREGUESIA DE AZEITÃO SÃO LOURENÇO E SÃO SIMÃO

CONTROLO ORÇAMENTAL - DESPESA

Data: 11/04/2019

Código Orgânico: 010000 Administração Autárquica

Classificação inicial: 0000000000 Final: 9999999999

Data inicial: / / Final: 31/12/2018

Ano: 2018

(Unidade: EUR)

Código	Descrição	Compromissos assumidos			Despesas Pagas	Diferenças			Grau exerc. orçamental despesas
		Dotações Corrigidas	Exercício	Exercícios futuros		Total	Dotação não comprometida	Saldo	
0202120200	Viaturas	5 550,00	5 549,69	0,00	5 549,69	0,31	0,31	0,00	99,99
0202120300	Outros	4 600,00	4 238,24	0,00	4 238,24	361,76	361,76	0,00	92,14
0202130000	Deslocações e estadas	11 500,00	11 007,82	0,00	11 007,82	492,18	492,18	0,00	95,72
0202140000	Estudos, pareceres, projectos e consultadoria	5 910,00	5 904,00	0,00	5 904,00	6,00	6,00	0,00	99,90
0202150000	Formação	235,00	210,00	0,00	210,00	25,00	25,00	0,00	89,36
0202160000	Seminários, exposições e similares	2 900,00	2 890,50	0,00	2 890,50	9,50	9,50	0,00	99,67
0202170000	Publicidade	2 000,00	1 540,80	0,00	1 540,80	459,20	459,20	0,00	77,04
0202180000	Vigilância e segurança	22 465,00	22 065,92	0,00	22 065,92	399,08	399,08	0,00	98,22
0202180100	Mercado mensal	15 300,00	14 913,71	0,00	14 913,71	386,29	386,29	0,00	97,48
0202180200	Alarmes dos edifícios	3 455,00	3 454,68	0,00	3 454,68	0,32	0,32	0,00	99,99
0202180300	Outros	3 700,00	3 687,53	0,00	3 687,53	12,47	12,47	0,00	99,66
0202190000	Assistência técnica	12 030,00	10 880,58	0,00	10 880,58	1 149,42	1 149,42	0,00	90,45
0202190100	Software	5 685,00	5 284,08	0,00	5 284,08	400,92	400,92	0,00	92,95
0202190200	Hardware	6 345,00	5 596,50	0,00	5 596,50	748,50	748,50	0,00	88,20
0202200000	Outros trabalhos especializados	11 060,00	10 067,03	0,00	10 067,03	992,97	992,97	0,00	91,62
0202200100	Serviços informáticos	1 750,00	1 383,11	0,00	1 383,11	366,89	366,89	0,00	79,03
0202200200	Trabalhos tipográficos	1 250,00	1 099,27	0,00	1 099,27	150,73	150,73	0,00	87,94
0202200300	Outros	8 000,00	7 584,65	0,00	7 584,65	415,35	415,35	0,00	94,81
0202220000	Serviços de saúde	2 000,00	0,00	0,00	0,00	2 000,00	2 000,00	0,00	0,00
0202240000	Encargos de cobrança de receitas	1 750,00	1 681,44	0,00	1 681,44	68,56	68,56	0,00	96,08
0202250000	Outros serviços	199 640,00	191 936,71	0,00	191 936,71	7 703,29	13 136,85	5 433,66	93,42
0202250100	Animação e outros similares	54 000,00	50 851,80	0,00	50 851,80	3 148,20	3 148,20	0,00	94,17
0202250200	Manutenção e conservação	47 500,00	46 914,44	0,00	46 914,44	585,56	585,56	0,00	98,77
0202250300	Serviços de varredura	70 640,00	67 738,38	0,00	67 738,38	2 901,62	8 335,18	5 433,56	88,20
	Total / Transporte: 010000	1 212 395,00	1 173 949,03	0,00	1 173 949,03	38 446,97	55 949,70	17 502,73	95,39
	Total Geral / Transporte	1 212 395,00	1 173 949,03	0,00	1 173 949,03	38 446,97	55 949,70	17 502,73	95,39

FREGUESIA DE AZEITÃO SÃO LOURENÇO E SÃO SIMÃO

CONTROLO ORÇAMENTAL - DESPESA

Data: 11/04/2019

Código Orgânico: 010000 Administração Autárquica

Classificação inicial: 0000000000 Final: 9999999999

Data inicial: / / Final: 31/12/2018

Ano: 2018

(Unidade: EUR)

Código	Descrição	Dotações Corrigidas		Compromissos assumidos			Despesas Pagas	Diferenças			Grau exerc. orçamental despesas
		Exercício	Exercícios futuros	Exercício	Exercícios futuros	Total		Dotação não comprometida	Saldo	Comp. por pagar	
0202250400	Outros	27 500,00	0,00	26 432,09	0,00	26 432,09	26 432,09	1 067,91	1 067,91	0,00	96,12
0400000000	Transferências correntes	70 192,00	0,00	64 766,73	0,00	64 766,73	64 766,73	5 345,27	5 345,27	0,00	92,38
0405000000	Administração local	10 785,00	0,00	7 992,85	0,00	7 992,85	7 992,85	2 792,15	2 792,15	0,00	74,11
0406010000	Continente	10 785,00	0,00	7 992,85	0,00	7 992,85	7 992,85	2 792,15	2 792,15	0,00	74,11
0406010800	Outros	10 785,00	0,00	7 992,85	0,00	7 992,85	7 992,85	2 792,15	2 792,15	0,00	74,11
0405010801	Subsídio de expediente e limpeza e outros apoios	10 785,00	0,00	7 992,85	0,00	7 992,85	7 992,85	2 792,15	2 792,15	0,00	74,11
0407000000	Instituições sem fins lucrativos	36 250,00	0,00	33 806,00	0,00	33 806,00	33 806,00	2 444,00	2 444,00	0,00	93,28
0407010000	Instituições sem fins lucrativos	36 250,00	0,00	33 806,00	0,00	33 806,00	33 806,00	2 444,00	2 444,00	0,00	93,26
0408000000	Famílias	23 067,00	0,00	22 957,88	0,00	22 957,88	22 957,88	109,12	109,12	0,00	99,53
0408020000	Outros	23 067,00	0,00	22 957,88	0,00	22 957,88	22 957,88	109,12	109,12	0,00	99,53
0408020100	Programas Ocupacionais	21 967,00	0,00	21 457,88	0,00	21 457,88	21 457,88	109,12	109,12	0,00	99,49
0408020101	Bolsa (complementar ou de ocupação) CEI e CEI+	17 560,00	0,00	17 498,78	0,00	17 498,78	17 498,78	61,22	61,22	0,00	99,65
0408020102	Subsídio de refeição - CEI e CEI+	4 007,00	0,00	3 959,10	0,00	3 959,10	3 959,10	47,90	47,90	0,00	98,80
0408020200	Outros	1 500,00	0,00	1 500,00	0,00	1 500,00	1 500,00	0,00	0,00	0,00	100,00
0600000000	Outras despesas correntes	5 840,00	0,00	4 111,48	0,00	4 111,48	4 111,48	1 728,52	1 728,52	0,00	70,40
0602000000	Diversas	5 840,00	0,00	4 111,48	0,00	4 111,48	4 111,48	1 728,52	1 728,52	0,00	70,40
0602010000	Impostos e taxas	1 000,00	0,00	174,16	0,00	174,16	174,16	825,84	825,84	0,00	17,42
0602030000	Outras	4 840,00	0,00	3 937,32	0,00	3 937,32	3 937,32	902,68	902,68	0,00	81,35
0602030100	Outras restituições	125,00	0,00	16,02	0,00	16,02	16,02	108,98	108,98	0,00	12,82
0602030101	Juros compensatórios	50,00	0,00	16,02	0,00	16,02	16,02	33,98	33,98	0,00	32,04
0602030102	Juros de mora	50,00	0,00	0,00	0,00	0,00	0,00	50,00	50,00	0,00	0,00
0602030103	Outros	25,00	0,00	0,00	0,00	0,00	0,00	25,00	25,00	0,00	0,00
0602030400	Serviços bancários	500,00	0,00	228,09	0,00	228,09	228,09	271,91	271,91	0,00	45,62
0602030500	Outras	4 215,00	0,00	3 693,21	0,00	3 693,21	3 693,21	521,79	521,79	0,00	87,62
0602030501	Quota ANAFRE	1 215,00	0,00	1 204,60	0,00	1 204,60	1 204,60	10,40	10,40	0,00	99,14
	Total / Transporte: 010000	1 312 838,00	0,00	1 266 760,72	0,00	1 266 760,72	1 249 257,99	46 077,28	63 580,01	17 502,73	95,16
	Total Geral / Transporte	1 312 838,00	0,00	1 266 760,72	0,00	1 266 760,72	1 249 257,99	46 077,28	63 580,01	17 502,73	95,16

FREGUESIA DE AZEITÃO SÃO LOURENÇO E SÃO SIMÃO

CONTROLO ORÇAMENTAL - DESPESA

Data: 11/04/2019

Código Orgânico: 010000 Administração Autárquica
 Classificação inicial: 0000000000 Final: 9999999999
 Data inicial: / / Final: 31/12/2018

Ano: 2018

Código	Descrição	Dotações Corrigidas		Compromissos assumidos			Despesas Pagas	Diferenças		Grau exerc. orçamental despesas
		Exercício	Exercícios futuros	Total	Dotação não comprometida	Saldo		Comp. por pagar		
0602030502	Outras	3 000,00	2 488,61	0,00	2 488,61	2 488,61	511,39	0,00	82,95	
0700000000	Aquisição de bens de capital	439 724,00	432 529,61	0,00	432 529,61	432 529,61	7 194,39	0,00	98,36	
0701000000	Investimentos	439 224,00	432 529,61	0,00	432 529,61	432 529,61	6 694,39	0,00	98,48	
0701030000	Edifícios	17 545,00	17 517,88	0,00	17 517,88	17 517,88	27,12	0,00	99,85	
0701030100	Instalações de serviços	17 520,00	17 517,88	0,00	17 517,88	17 517,88	2,12	0,00	99,99	
0701030200	Instalações desportivas e recreativas	25,00	0,00	0,00	0,00	0,00	25,00	0,00	0,00	
0701040000	Construções diversas	371 404,00	368 004,21	0,00	368 004,21	368 004,21	3 399,79	0,00	99,08	
0701040100	Viadutos, arruamentos e obras complementares	10 050,00	8 194,25	0,00	8 194,25	8 194,25	1 855,75	0,00	81,53	
0701040500	Parques e jardins	50,00	0,00	0,00	0,00	0,00	50,00	0,00	0,00	
0701040800	Viiação rural	13 200,00	11 744,80	0,00	11 744,80	11 744,80	1 455,20	0,00	88,98	
0701041300	Outros	348 104,00	348 065,16	0,00	348 065,16	348 065,16	38,84	0,00	99,99	
0701070000	Equipamento de informática	2 500,00	2 156,81	0,00	2 156,81	2 156,81	343,19	0,00	86,27	
0701080000	Software Informático	1 025,00	504,30	0,00	504,30	504,30	520,70	0,00	49,20	
0701090000	Equipamento administrativo	3 750,00	2 670,99	0,00	2 670,99	2 670,99	1 079,01	0,00	71,23	
0701100000	Equipamento básico	4 400,00	4 381,56	0,00	4 381,56	4 381,56	18,44	0,00	99,58	
0701100200	Outro	4 400,00	4 381,56	0,00	4 381,56	4 381,56	18,44	0,00	99,58	
0701110000	Ferramentas e utensílios	2 500,00	1 924,86	0,00	1 924,86	1 924,86	675,14	0,00	74,03	
0701120000	Artigos e objectos de valor	36 000,00	35 369,00	0,00	35 369,00	35 369,00	631,00	0,00	98,25	
0703000000	Bens de domínio público	500,00	0,00	0,00	0,00	0,00	500,00	0,00	0,00	
0703060000	Outros bens de domínio público	500,00	0,00	0,00	0,00	0,00	500,00	0,00	0,00	
0800000000	Transferências de capital	12 500,00	12 500,00	0,00	12 500,00	12 500,00	0,00	0,00	100,00	
0807000000	Instituições sem fins lucrativos	12 500,00	12 500,00	0,00	12 500,00	12 500,00	0,00	0,00	100,00	
0807010000	Instituições sem fins lucrativos	12 500,00	12 500,00	0,00	12 500,00	12 500,00	0,00	0,00	100,00	
Total / Transporte: 010000		1 768 062,00	1 714 278,94	0,00	1 714 278,94	1 696 776,21	53 783,06	17 502,73	95,97	
Total Geral / Transporte		1 768 062,00	1 714 278,94	0,00	1 714 278,94	1 696 776,21	53 783,06	17 502,73	95,97	



[Handwritten signature]
6.
L.T.
[Handwritten signature]

CONTROLO RECEITA

FREGUESIA DE AZEITÃO SÃO LOURENÇO E SÃO SIMÃO

CONTROLO ORÇAMENTAL - RECEITA

Data: 11/04/2019

Classificação Inicial: 0000000000 Final: 9999999999
Data Inicial: / / Final: 31/12/2018

Ano: 2018

CLASSIFICAÇÃO ECONÓMICA		Previsões corrigidas	Receitas por cobrar no início do ano	Receitas liquidadas	Liquidações anuladas	Receitas cobradas brutas	Reembolsos restituições		Receita cobrada líquida	Receita por cobrar no final do ano	Grau exec. orçamental receitas
Código	Descrição						Emitidos	Pagos			
0100000000	Impostos directos	70 114,00	0,00	67 375,47	0,00	67 375,47	0,00	0,00	67 375,47	0,00	96,09
0102000000	Outros	70 114,00	0,00	67 375,47	0,00	67 375,47	0,00	0,00	67 375,47	0,00	96,09
0102020000	Contribuição autárquica	70 114,00	0,00	67 375,47	0,00	67 375,47	0,00	0,00	67 375,47	0,00	96,09
0200000000	Impostos indirectos	34 137,00	0,00	32 067,10	0,00	32 067,10	0,00	0,00	32 067,10	0,00	93,94
0202000000	Outros	34 137,00	0,00	32 067,10	0,00	32 067,10	0,00	0,00	32 067,10	0,00	93,94
0202060000	Impostos indirectos específicos das autarquias locais	34 137,00	0,00	32 067,10	0,00	32 067,10	0,00	0,00	32 067,10	0,00	93,94
0202060100	Mercados e feiras	8 254,00	0,00	6 234,10	0,00	6 234,10	0,00	0,00	6 234,10	0,00	76,53
0202060101	Mercado de Levante	25,00	0,00	0,00	0,00	0,00	0,00	0,00	0,00	0,00	0,00
0202060102	Mercado Mensal e Tradicional de Azeitão	5 471,00	0,00	3 500,50	0,00	3 500,50	0,00	0,00	3 500,50	0,00	63,98
0202060103	Feira de Antiguidades, Velharias e Artesanato de Azeitão	25,00	0,00	0,00	0,00	0,00	0,00	0,00	0,00	0,00	0,00
0202060104	Mercado Municipal de Azeitão	2 733,00	0,00	2 733,60	0,00	2 733,60	0,00	0,00	2 733,60	0,00	100,02
0202060300	Ocupação da via pública	25 833,00	0,00	25 833,00	0,00	25 833,00	0,00	0,00	25 833,00	0,00	100,00
0202060400	Canídeos	25,00	0,00	0,00	0,00	0,00	0,00	0,00	0,00	0,00	0,00
0202069900	Outros	25,00	0,00	0,00	0,00	0,00	0,00	0,00	0,00	0,00	0,00
0400000000	Taxas, multas e outras penalidades	116 685,00	0,00	90 449,37	0,00	90 449,37	0,00	0,00	90 449,37	0,00	78,19
0401000000	Taxas	114 984,00	0,00	90 017,61	0,00	90 017,61	0,00	0,00	90 017,61	0,00	78,31
0401230000	Taxas específicas das autarquias locais	114 984,00	0,00	90 017,61	0,00	90 017,61	0,00	0,00	90 017,61	0,00	78,31
0401230100	Mercados e feiras	93 286,00	0,00	65 980,81	0,00	65 980,81	0,00	0,00	65 980,81	0,00	70,73
0401230101	Mercado de Levante	25,00	0,00	0,00	0,00	0,00	0,00	0,00	0,00	0,00	0,00
0401230102	Mercado Mensal e Tradicional de Azeitão	82 203,00	0,00	54 775,30	0,00	54 775,30	0,00	0,00	54 775,30	0,00	66,63
0401230103	Feira de Antiguidades, Velharias e Artesanato de Azeitão	3 685,00	0,00	3 798,00	0,00	3 798,00	0,00	0,00	3 798,00	0,00	103,07
0401230104	Mercado Municipal de Azeitão	7 373,00	0,00	7 407,51	0,00	7 407,51	0,00	0,00	7 407,51	0,00	100,47
0401230200	Loteamentos e obras	3 185,00	0,00	2 450,00	0,00	2 450,00	0,00	0,00	2 450,00	0,00	76,92
0401230400	Canídeos	13 042,00	0,00	14 322,50	0,00	14 322,50	0,00	0,00	14 322,50	0,00	109,82
0401239900	Outros	5 441,00	0,00	7 264,30	0,00	7 264,30	0,00	0,00	7 264,30	0,00	133,61
0401239999	Outras	5 441,00	0,00	7 264,30	0,00	7 264,30	0,00	0,00	7 264,30	0,00	133,51
0402000000	Multas e outras penalidades	731,00	0,00	431,76	0,00	431,76	0,00	0,00	431,76	0,00	59,06
0402010000	Juros de mora	58,00	0,00	65,66	0,00	65,66	0,00	0,00	65,66	0,00	113,21
0402020000	Juros compensatórios	25,00	0,00	6,10	0,00	6,10	0,00	0,00	6,10	0,00	24,40
0402040000	Coimas e penalidades por contra-ordenações	623,00	0,00	360,00	0,00	360,00	0,00	0,00	360,00	0,00	57,78
0402990000	Multas e penalidades diversas	25,00	0,00	0,00	0,00	0,00	0,00	0,00	0,00	0,00	0,00
0600000000	Rendimentos da propriedade	500,00	0,00	138,39	0,00	138,39	0,00	0,00	138,39	0,00	27,68
0602000000	Juros - Sociedades financeiras	500,00	0,00	138,39	0,00	138,39	0,00	0,00	138,39	0,00	27,68
0502010000	Bancos e outras instituições financeiras	500,00	0,00	138,39	0,00	138,39	0,00	0,00	138,39	0,00	27,68
0600000000	Transferências correntes	1 297 359,00	0,00	1 300 106,22	0,00	1 299 506,22	0,00	0,00	1 299 506,22	600,00	100,17

FREGUESIA DE AZEITÃO SÃO LOURENÇO E SÃO SIMÃO

CONTROLO ORÇAMENTAL - RECEITA

Data: 11/04/2019

Classificação Inicial: 0000000000 Final: 9999999999

Data inicial: / / Final: 31/12/2018

Ano: 2018

Código	Descrição	Previsões corrigidas	Receitas por cobrar no início do ano	Receitas liquidadas	Liquidações anuladas	Receitas cobradas brutas	Reembolsos restituições		Receita cobrada líquida	Receita por cobrar no final do ano	Grau exec. orçamental receitas
							Emitidos	Pagos			
0601000000	Sociedades e quase-sociedades não financeiras	7 200,00	0,00	7 200,00	0,00	7 200,00	0,00	0,00	7 200,00	0,00	100,00
0601020000	Privadas	7 200,00	0,00	7 200,00	0,00	7 200,00	0,00	0,00	7 200,00	0,00	100,00
0603000000	Administração central	224 466,00	0,00	225 386,40	0,00	225 386,40	0,00	0,00	225 386,40	0,00	100,41
0603010000	Estado	211 043,00	0,00	211 043,92	0,00	211 043,92	0,00	0,00	211 043,92	0,00	100,00
0603010400	Fundo de Financiamento das Freguesias	191 206,00	0,00	191 206,00	0,00	191 206,00	0,00	0,00	191 206,00	0,00	100,00
0603019900	Outras	19 837,00	0,00	19 837,92	0,00	19 837,92	0,00	0,00	19 837,92	0,00	100,00
0603070000	Serviços e fundos autónomos	13 422,00	0,00	14 342,48	0,00	14 342,48	0,00	0,00	14 342,48	0,00	106,66
0605000000	Administração local	1 065 694,00	0,00	1 067 519,82	0,00	1 066 919,82	0,00	0,00	1 066 919,82	600,00	100,12
0605010000	Contitente	1 065 694,00	0,00	1 067 519,82	0,00	1 066 919,82	0,00	0,00	1 066 919,82	600,00	100,12
0605010100	Municípios	1 065 694,00	0,00	1 067 519,82	0,00	1 066 919,82	0,00	0,00	1 066 919,82	600,00	100,12
0605010101	Acordo de Execução	930 299,00	0,00	930 299,17	0,00	930 299,17	0,00	0,00	930 299,17	0,00	100,00
0605010102	Contrato Interadministrativo	97 574,00	0,00	97 574,40	0,00	97 574,40	0,00	0,00	97 574,40	0,00	100,00
0605010103	Protocolo de colaboração / Delegação JF	12 408,00	0,00	12 408,12	0,00	12 408,12	0,00	0,00	12 408,12	0,00	100,00
0605010104	Recenseamento Eleitoral / Eleições	250,00	0,00	0,00	0,00	0,00	0,00	0,00	0,00	0,00	0,00
0605010105	Outros	25,00	0,00	2 100,00	0,00	1 500,00	0,00	0,00	1 500,00	0,00	6 000,00
0605010106	Acordo de parceria - Materiais para execução de obras	25 138,00	0,00	25 138,13	0,00	25 138,13	0,00	0,00	25 138,13	0,00	100,00
0700000000	Venda de bens e serviços correntes	53 380,00	0,00	64 567,55	0,00	64 567,55	0,00	0,00	64 567,55	0,00	120,96
0702000000	Serviços	41 500,00	0,00	52 687,55	0,00	52 687,55	0,00	0,00	52 687,55	0,00	126,96
0702010000	Aluguer de espaços e equipamentos	25 000,00	0,00	22 005,00	0,00	22 005,00	0,00	0,00	22 005,00	0,00	86,02
0702010100	Capela	5 000,00	0,00	2 975,00	0,00	2 975,00	0,00	0,00	2 975,00	0,00	59,50
0702010200	Outros	20 000,00	0,00	19 030,00	0,00	19 030,00	0,00	0,00	19 030,00	0,00	95,15
0702090000	Serviços específicos das autarquias	16 500,00	0,00	30 682,55	0,00	30 682,55	0,00	0,00	30 682,55	0,00	186,96
0702090400	Trabalhos por conta de particulares	8 000,00	0,00	22 420,00	0,00	22 420,00	0,00	0,00	22 420,00	0,00	280,25
0702090500	Cemitérios	8 500,00	0,00	8 262,55	0,00	8 262,55	0,00	0,00	8 262,55	0,00	97,21
0702090501	Inumações	5 000,00	0,00	5 758,65	0,00	5 758,65	0,00	0,00	5 758,65	0,00	115,17
0702090502	Exumações	2 500,00	0,00	2 131,80	0,00	2 131,80	0,00	0,00	2 131,80	0,00	85,27
0702090503	Trasladamentos	1 000,00	0,00	372,10	0,00	372,10	0,00	0,00	372,10	0,00	37,21
0703000000	Rendas	11 880,00	0,00	11 880,00	0,00	11 880,00	0,00	0,00	11 880,00	0,00	100,00
0703020000	Edifícios	11 880,00	0,00	11 880,00	0,00	11 880,00	0,00	0,00	11 880,00	0,00	100,00
0800000000	Outras receitas correntes	75,00	0,00	8 212,00	0,00	8 212,00	0,00	0,00	8 212,00	0,00	10 949,33
0801000000	Outras	75,00	0,00	8 212,00	0,00	8 212,00	0,00	0,00	8 212,00	0,00	10 949,33
0801990000	Outras	75,00	0,00	8 212,00	0,00	8 212,00	0,00	0,00	8 212,00	0,00	10 949,33
0801990100	Indemnizações por deterioração, roubo e extravio de bens patrimoniais	25,00	0,00	0,00	0,00	0,00	0,00	0,00	0,00	0,00	0,00
0801990200	Indemnizações de estragos provocados por outrem em vistorias ou em quaisquer	25,00	0,00	0,00	0,00	0,00	0,00	0,00	0,00	0,00	0,00
0801999900	Diversas	25,00	0,00	8 212,00	0,00	8 212,00	0,00	0,00	8 212,00	0,00	32 848,00
0900000000	Venda de bens de investimento	38 000,00	0,00	56 243,30	0,00	56 243,30	0,00	0,00	56 243,30	0,00	148,01

Handwritten signatures and initials in blue ink.

FREGUESIA DE AZEITÃO SÃO LOURENÇO E SÃO SIMÃO

CONTROLO ORÇAMENTAL - RECEITA

Data: 11/04/2019

Classificação Inicial: 0000000000 Final: 9999999999
 Data inicial: / / Final: 31/12/2018

Ano: 2018
 Unidade (EUR)

Código	Descrição	Previsões corrigidas	Receitas por cobrar no início do ano	Receitas liquidadas	Liquidações anuladas	Receitas cobradas brutas	Reembolsos restituições		Receita cobrada líquida	Receita por cobrar no final do ano	Grau exec. orçamental receitas
							Emitidos	Pagos			
0901000000	Terrenos	30 000,00	0,00	52 243,30	0,00	52 243,30	0,00	0,00	52 243,30	0,00	174,14
0901100000	Famílias	30 000,00	0,00	52 243,30	0,00	52 243,30	0,00	0,00	52 243,30	0,00	174,14
0904000000	Outros bens de investimento	8 000,00	0,00	4 000,00	0,00	4 000,00	0,00	0,00	4 000,00	0,00	50,00
0904100000	Famílias	8 000,00	0,00	4 000,00	0,00	4 000,00	0,00	0,00	4 000,00	0,00	50,00
0904100300	Outros	8 000,00	0,00	4 000,00	0,00	4 000,00	0,00	0,00	4 000,00	0,00	50,00
1000000000	Transferências de capital	40 000,00	0,00	40 000,00	0,00	40 000,00	0,00	0,00	40 000,00	0,00	100,00
1005000000	Administração local	40 000,00	0,00	40 000,00	0,00	40 000,00	0,00	0,00	40 000,00	0,00	100,00
1005010000	Contínente	40 000,00	0,00	40 000,00	0,00	40 000,00	0,00	0,00	40 000,00	0,00	100,00
1005010100	Municípios	40 000,00	0,00	40 000,00	0,00	40 000,00	0,00	0,00	40 000,00	0,00	100,00
1500000000	Reposições não abatidas nos pagamentos	440,00	0,00	1 264,77	0,00	1 264,77	1 264,77	0,00	1 264,77	0,00	287,45
1501000000	Reposições não abatidas nos pagamentos	440,00	0,00	1 264,77	0,00	1 264,77	1 264,77	0,00	1 264,77	0,00	287,45
1501010000	Reposições não abatidas nos pagamentos	440,00	0,00	1 264,77	0,00	1 264,77	1 264,77	0,00	1 264,77	0,00	287,45
1600000000	Sub-Total das Receitas Orçamentais	1 649 690,00	0,00	1 650 424,17	0,00	1 659 824,17	1 264,77	0,00	1 659 824,17	600,00	100,61
1601000000	Saldo da gerência anterior	118 372,00	0,00	118 372,00	0,00	118 372,00	0,00	0,00	118 372,00	0,00	100,00
1601000000	Saldo orçamental	118 372,00	0,00	118 372,00	0,00	118 372,00	0,00	0,00	118 372,00	0,00	100,00
1601010000	Na posse do serviço	118 372,00	0,00	118 372,00	0,00	118 372,00	0,00	0,00	118 372,00	0,00	100,00
	Total Saldo da Gerência Anterior	118 372,00	0,00	118 372,00	0,00	118 372,00	0,00	0,00	118 372,00	0,00	100,00
	Total Geral	1 768 062,00	0,00	1 778 796,17	0,00	1 778 196,17	1 264,77	0,00	1 778 196,17	600,00	100,57



Junta de Freguesia de Azeitão
(São Lourenço e São Simão)

f.
23
A
j

PLANO PLURIANUAL DE INVESTIMENTOS

FREGUESIA DE AZEITÃO SÃO LOURENÇO E SÃO SIMÃO

Execução anual do plano plurianual de investimentos

De 01/01/2018 a 31/12/2018

Ano : 2018
(Unidade: EUR)

Objectivo	Cód. Class. Econ.	Nº do Proj. e Accão	Designação	FR	F. de Financiamento			Datas		Montante Previsto			Montante Executado			Nível de Exec. Anual %	Nível de Exec. Fin. Global %
					AC	AA	FC	Início	Fim	Ano	Anos Seguintes	Total	Anos Anteriores	Ano	Total		
010000			Funções Gerais		0,00	0,00	0,00			59 545,00	44 250,00	103 795,00	0,00	57 877,06	57 877,06	97,20	55,76
010100			Serviços Gerais da Administração Pública		0,00	0,00	0,00			59 545,00	44 250,00	103 795,00	0,00	57 877,06	57 877,06	97,20	55,76
010101			Administração Geral		0,00	0,00	0,00			59 545,00	44 250,00	103 795,00	0,00	57 877,06	57 877,06	97,20	55,76
010101	010000 0701070000	06-2018 01-2018	Aquisição de equipamentos informáticos	O	0,00	100,00	0,00	01/01/2018	30/09/2021	2 500,00	15 000,00	17 500,00	0,00	2 156,81	2 156,81	86,27	12,22
010107	010000 0701060000	06-2018 02-2018	Aquisição de software	O	0,00	100,00	0,00	01/01/2018	30/09/2021	1 025,00	6 750,00	7 775,00	0,00	504,30	504,30	40,28	6,48
010101	010000 0701090000	07-2018 01-2018	Mobiliário e seu equipamento de escritório	O	0,00	100,00	0,00	01/01/2018	30/09/2021	2 500,00	7 500,00	10 000,00	0,00	2 329,07	2 329,07	93,16	23,29
010101	010000 0701120000	11-2018 01-2018	Peça escultórica Carlos Alberto	O	0,00	100,00	0,00	01/01/2018	30/09/2018	35 000,00	0,00	35 000,00	0,00	35 000,00	35 000,00	100,00	100,00
010101	010000 0701120000	12-2018 01-2018	Artigos de decoração / peças de arte	O	0,00	100,00	0,00	01/01/2018	30/09/2021	1 000,00	15 000,00	16 000,00	0,00	369,00	369,00	36,00	2,31
010101	010000 0701030100	16-2018 01-2018	Beneficências em instalações da Junta de Freguesia	E	0,00	100,00	0,00	01/05/2018	31/12/2018	17 520,00	0,00	17 520,00	0,00	17 517,88	17 517,88	99,98	99,99
020000			Funções sociais		0,00	0,00	0,00			80 780,00	82 500,00	163 280,00	0,00	79 080,26	79 080,26	97,86	48,43
030402			Ordenamento do território		0,00	0,00	0,00			59 865,00	0,00	59 865,00	0,00	59 831,92	59 831,92	99,94	99,94
030402	010000 0701041300	17-2018 01-2018	Requalificação do Largo Diogo da Silva Cavatilha - Alameda da Pazada	E	0,00	100,00	0,00	01/05/2018	31/12/2018	59 840,00	0,00	59 840,00	0,00	59 831,92	59 831,92	99,98	99,99
030402	010000 0701041300	18-2018 01-2018	Requalificação do Largo Dr. Oliveira Tenreiro - Via Freixo de Azeitão	E	0,00	100,00	0,00	01/05/2018	31/12/2018	25,00	0,00	25,00	0,00	0,00	0,00	0,00	0,00
030408			Proteção do meio Ambiente e Conservação da Natureza		0,00	0,00	0,00			7 000,00	15 000,00	22 000,00	0,00	6 306,42	6 306,42	90,08	28,67
Total Geral (Sub Total)										119 510,00	44 250,00	163 760,00	0,00	117 008,96	117 008,96	98,59	71,94

FREGUESIA DE AZEITÃO SÃO LOURENÇO E SÃO SIMÃO

Execução anual do plano plurianual de investimentos

De 01/01/2018 a 31/12/2018

Ano : 2018
(Unidade: EUR)

Objectivo	Cód. Class. Econ.	Nº do Proj. e Accção	Designação	FR	F. de Financiamento			Datas		Montante Previsto			Montante Executado			Nível de Exec. Anual %	Nível de Exec. Fn. Global %
					AC	AA	FC	Início	Fim	Ano	Anos Seguintes	Total	Anos Anteriores	Ano	Total		
020402	010000 070100200	08-2018 01-2018	Trazer conta-renda	O	0,00	100,00	0,00	01/01/2018	30/06/2018	4.400,00	0,00	4.400,00	0,00	4.381,56	4.381,56	99,58	99,58
020408	010000 070111000	10-2018 01-2018	Ferramentas e utensílios	O	0,00	100,00	0,00	01/01/2018	30/09/2021	2.600,00	15.000,00	17.600,00	0,00	1.924,86	1.924,86	10,94	10,94
020500			Serviços culturais, recreativos e religiosos		0,00	0,00	0,00			13.825,00	67.500,00	81.325,00	0,00	12.841,92	12.841,92	15,79	15,79
020502			Desporto, recreio e lazer		0,00	0,00	0,00			13.825,00	67.500,00	81.325,00	0,00	12.841,92	12.841,92	15,79	15,79
020507	010000 070104000	03-2018 01-2018	Construção e/ou grandes beneficiações em parques e jardins	E	0,00	100,00	0,00	01/01/2018	30/09/2021	25,00	30.000,00	30.025,00	0,00	0,00	0,00	0,00	0,00
020502	010000 070104000	03-2018 02-2018	Construção de parque infantil na Brejeira	O	0,00	100,00	0,00	01/01/2018	31/12/2018	25,00	0,00	25,00	0,00	0,00	0,00	0,00	0,00
020502	010000 070109000	08-2018 01-2018	Equipamentos de desporto e lazer	O	0,00	100,00	0,00	01/01/2018	30/09/2021	1.250,00	37.500,00	38.750,00	0,00	3.411,92	3.411,92	27,30	27,30
020507	010000 070103000	13-2018 01-2018	Construção da Oficina da Criança	E	0,00	30,00	70,00	01/01/2018	31/12/2019	25,00	0,00	25,00	0,30	0,00	0,00	0,00	0,00
020502	010000 080701000	15-2018 01-2018	Apoio para obras em instalações do Movimento Associativo	O	0,00	100,00	0,00	01/01/2018	31/12/2018	12.500,00	0,00	12.500,00	0,00	12.500,00	12.500,00	100,00	100,00
030000			Funções económicas		0,00	0,00	0,00			311.889,00	242.250,00	554.139,00	0,00	308.072,29	308.072,29	55,58	55,58
030000			Transportes e comunicações		0,00	0,00	0,00			23.750,00	242.250,00	266.000,00	0,00	19.939,05	19.939,05	7,50	7,50
030301			Transportes rodoviários		0,00	0,00	0,00			23.750,00	242.250,00	266.000,00	0,00	19.939,05	19.939,05	7,50	7,50
030301	010000 070104010	01-2018 01-2018	Pavimentação de arruamentos	E	0,00	100,00	0,00	01/01/2018	30/09/2021	25,00	60.000,00	60.025,00	0,00	0,00	0,00	0,00	0,00
030301	010000 070104010	02-2018 01-2018	Construção de passarelas / ciclovias	E	0,00	100,00	0,00	01/01/2018	30/09/2021	10.000,00	75.000,00	85.000,00	0,00	8.194,25	8.194,25	9,84	9,84
Total Geral (Sub Total):										150.360,00	261.750,00	412.110,00	0,00	145.151,57	145.151,57	35,22	35,22

FREGUESIA DE AZEITÃO SÃO LOURENÇO E SÃO SIMÃO

Execução anual do plano plurianual de investimentos

De 01/01/2018 a 31/12/2018

Ano : 2018

(Unidade: EUR)

Objectivo	Cód. Class. Econ.	Nº do Proj. e Acção	Designação	FR	F. de Financiamento			Datas		Montante Previsto			Montante Executado			Nível de Exec. Anual %	Nível de Exec. Fin. Global %
					AC	AA	FC	Início	Fim	Ano	Anos Seguintes	Total	Anos Anteriores	Ano	Total		
030301	010000 0701040100	02-2018 02-2018	Construção de passagens e ciclovias no espaço das oliveiras na EN 10	E	0,00	100,00	0,00	01/01/2018	31/12/2018	25,00	0,00	25,00	0,00	0,00	0,00	0,00	0,00
030301	010000 0701040900	04-2018 01-2018	Grandes reparações / beneficiações em camiões e autocarros	E	0,00	150,00	0,00	01/01/2018	30/09/2021	113.200,00	105.000,00	118.200,00	0,00	11.748,80	11.748,90	88,94	9,94
030301	010000 0701060000	14-2018 01-2018	Placas toponómicas	O	0,00	100,00	0,00	23/11/2017	23/11/2017	250,00	0,00	250,00	0,00	0,00	0,00	0,00	0,00
030301	010000 0701060000	14-2018 02-2018	Placas de sinalética	O	0,00	100,00	0,00	01/01/2018	30/09/2021	250,00	2.250,00	2.500,00	0,00	0,00	0,00	0,00	0,00
030400			Comercio e turismo		0,00	0,00	0,00			288.139,00	0,00	288.139,00	0,00	288.133,24	288.133,24	100,00	100,00
030401			Mercados e feiras		0,00	0,00	0,00			288.139,00	0,00	288.139,00	0,00	288.133,24	288.133,24	100,00	100,00
030401	010000 0701041300	05-2018 01-2018	Requalificação do espaço do Mercado Mensal	E	0,00	100,00	0,00	01/04/2018	31/12/2018	288.139,00	0,00	288.139,00	0,00	288.133,24	288.133,24	100,00	100,00
Total Geral										452.224,00	349.000,00	821.224,00	0,00	445.029,81	445.029,81	88,41	54,19

Legenda:

(1) Forma de Realização

- A - Administração direta
- E- Empreitadas
- O - Fornecimento e outras

(2) Fonte de Financiamento

- AC - Administração Central
- AA - Administração Autárquica
- FC - Fundos Comunitários

(3) Fase de Execução

- 0 - Não iniciada
- 1 - Com projeto técnico
- 2 - Adjudicada
- 3 - Execução física até 50%
- 4 - Execução física superior a

ORGÃO EXECUTIVO

only

ORGÃO DELIBERATIVO



Junta de Freguesia de Azeitão
(São Lourenço e São Simão)

Handwritten mark

Handwritten marks: a vertical line, the number 3, and a signature.

PLANO PLURIANUAL DAS AÇÕES MAIS RELEVANTES

FREGUESIA DE AZEITÃO SÃO LOURENÇO E SÃO SIMÃO

Execução anual do plano plurianual das acções mais relevantes

De 01/01/2018 a 31/12/2018

Ano : 2018
(Unidade: EUR)

Objectivo	Cód. Class. Econ.	Nº do Proj. e Acção	Designação	FR	F. de Financiamento			Datas		Montante Previsto			Montante Executado			Nível de Exec. Fin. Anual %	Nível de Exec. Fin. Global %
					AC	AA	FC	Início	Fim	Ano	Anos Sequentes	Total	Anos Anteriores	Ano	Total		
010000			Funções Gerais		0,00	0,00	0,00			21 960,00	53 075,00	75 055,00	0,00	20 678,84	20 678,84	94,08	27,49
010100			Serviços Gerais de Administração Pública		0,00	0,00	0,00			21 960,00	53 075,00	75 055,00	0,00	20 678,84	20 678,84	94,08	27,55
010101			Administração Geral		0,00	0,00	0,00			21 960,00	53 075,00	75 055,00	0,00	20 678,84	20 678,84	94,08	27,55
010101	010000 0202190100	01-2018 01-2018	Contrato de manutenção / assistência - software (aplicações informáticas)	0	0,00	100,00	0,00	01/01/2018	30/09/2021	5 285,00	15 895,00	21 140,00	0,00	5 284,08	5 284,08	99,96	20,00
010101	010000 0202190100	01-2018 02-2018	Contrato de manutenção / assistência - software (relógios de ponto)	0	0,00	100,00	0,00	01/01/2018	30/09/2021	400,00	1 700,00	1 900,00	0,00	0,00	0,00	0,00	0,00
010101	010000 0202190200	01-2018 03-2018	Contrato de manutenção / assistência - hardware	0	0,00	100,00	0,00	01/01/2018	30/09/2021	5 605,00	15 910,00	21 115,00	0,00	5 366,50	5 366,50	99,05	28,56
010101	010000 0202190200	01-2018 04-2018	Contrato de assistência / manutenção - hardware (relógios de ponto)	0	0,00	0,00	0,00	01/01/2018	30/09/2021	740,00	2 220,00	2 360,00	0,00	0,00	0,00	0,00	0,00
010101	010000 0202090100	02-2018 01-2018	Equipamentos multi funções Xerox - Aluguer operacional	0	0,00	100,00	0,00	01/01/2018	31/01/2019	5 245,00	485,00	5 730,00	0,00	5 244,31	5 244,31	99,99	91,52
010101	010000 0202180200	05-2018 01-2018	Alarmes das instalações (assistência)	0	0,00	100,00	0,00	01/01/2018	30/09/2021	3 455,00	10 305,00	13 760,00	0,00	3 454,68	3 454,68	99,96	25,11
010101	010000 0202200200	04-2018 01-2018	Trabalhos tipográficos (brochuras e outros similares)	0	0,00	100,00	0,00	01/01/2018	30/09/2021	1 250,00	7 500,00	8 750,00	0,00	1 099,27	1 099,27	97,94	12,56
020000			Funções sociais		0,00	0,00	0,00			341 341,00	962 763,00	1 304 104,00	0,00	310 372,86	310 372,86	99,93	33,60
020100			Educação		0,00	0,00	0,00			36 185,00	93 460,00	129 665,00	0,00	32 196,52	32 196,52	86,96	24,83
020101			Ensino não superior		0,00	0,00	0,00			36 185,00	93 460,00	129 665,00	0,00	32 196,52	32 196,52	86,96	24,83
Total Geral (Sub Total):										22 480,00	62 075,00	85 555,00	0,00	21 215,51	21 215,51	90,36	24,00

(Handwritten signatures and initials)

FREGUESIA DE AZEITÃO SÃO LOURENÇO E SÃO SIMÃO

Execução anual do plano plurianual das acções mais relevantes

De 01/01/2018 a 31/12/2018

Ano : 2018
(Unidade: EUR)

Objectivo	Cód. Econ.	Nº do Proj. e Accção	Designação	FR	F. de Financiamento			Datas		Montante Previsto			Montante Executado			Nível de Exec. Anual %	Nível de Exec. Fn. Global %
					AC	AA	FC	Início	Fim	Ano	Anos Seqüentes	Total	Anos Anteriores	Ano	Total		
020101	010000 0201210100	06-2018 01-2018	Mantenção e conservação dos edifícios das escolas do 1.º ciclo e jardins de infância - bens para reparações / Acordo de Execução	O	0,00	100,00	0,00	01/01/2018	30/09/2021	1.500,00	9.900,00	10.500,00	0,00	536,67	536,67	33,78	5,11
020101	010000 0202030100	06-2018 03-2018	Mantenção e conservação dos edifícios das escolas do 1.º ciclo e jardins de infância / Acordo de Execução	E	0,00	100,00	0,00	01/01/2018	30/09/2021	20.000,00	52.500,00	72.500,00	0,00	19.767,00	19.767,00	98,84	27,28
020101	010000 0402010001	07-2018 01-2018	Escolas do 1.º ciclo e jardins de infância - subsídio de expediente e limpeza	O	0,00	100,00	0,00	01/01/2018	31/12/2021	8.260,00	24.760,00	32.040,00	0,00	5.482,85	5.482,85	66,50	18,62
020101	010000 0402010001	07-2018 03-2018	Projeto Educativo "CIÊNCIA NA NOSSA SERRA"	O	0,00	100,00	0,00	01/01/2018	31/12/2018	2.500,00	0,00	2.500,00	0,00	2.500,00	2.500,00	100,00	100,00
020101	010000 0405010001	07-2018 03-2018	Projeto ambiental em parceria com o Agrupamento de Escolas	O	0,00	100,00	0,00	18/11/2017	18/11/2017	25,00	0,00	25,00	0,00	0,00	0,00	0,00	0,00
020101	010000 0406020000	07-2018 04-2018	Prémio "O Melhor Aluno"	O	0,00	100,00	0,00	01/01/2018	31/12/2018	1.500,00	0,00	1.500,00	0,00	1.500,00	1.500,00	100,00	100,00
020101	010000 0407010000	12-2018 01-2018	Protocolos de colaboração - Associação de Pais e Encarregados de Educação da Escola Básica da Broeira	O	0,00	100,00	0,00	01/01/2018	30/09/2021	2.400,00	7.200,00	9.600,00	0,00	2.400,00	2.400,00	100,00	25,00
020200			Segurança e acção social		0,00	0,00	0,00			2.918,00	8.748,00	11.664,00	0,00	2.918,00	2.918,00	100,00	25,00
020302			Ação Social		0,00	0,00	0,00			2.918,00	8.748,00	11.664,00	0,00	2.918,00	2.918,00	100,00	25,00
020302	010000 0407010000	13-2018 01-2018	Protocolos de colaboração - Associação Unitária dos Reformados e Pensionistas de Azeitão	O	0,00	100,00	0,00	01/01/2018	30/09/2021	1.718,00	5.148,00	6.864,00	0,00	1.718,00	1.718,00	100,00	25,00
020302	010000 0407010000	13-2018 02-2018	Protocolos de colaboração - Gabinete de Consulta Jurídica (Delegação de Sentença da Ordem dos Advogados)	O	0,00	100,00	0,00	01/01/2018	30/09/2021	1.200,00	3.600,00	4.800,00	0,00	1.200,00	1.200,00	100,00	25,00
020408			Protecção do meio Ambiente e Conservação da Natureza		0,00	0,00	0,00			178.565,00	556.185,00	732.750,00	0,00	181.299,23	181.299,23	91,35	22,01
020408	010000 0201040000	18-2018 01-2018	Gestão e conservação dos Camiários / Contrato Interadministrativo - produtos de higiene e limpeza	O	0,00	100,00	0,00	01/01/2018	30/09/2021	150,00	2.250,00	2.400,00	0,00	49,01	49,01	32,67	2,04
020408	010000 0201070000	18-2018 02-2018	Gestão e conservação dos Camiários / Contrato Interadministrativo - vestuário e equipamento de protecção	O	0,00	100,00	0,00	01/01/2018	30/09/2021	150,00	1.500,00	1.650,00	0,00	130,50	130,50	87,00	7,91
Total Geral (Sub Total)										61.381,00	159.053,00	220.434,00	0,00	55.970,87	55.970,87	91,18	25,38

FREGUESIA DE AZEITÃO SÃO LOURENÇO E SÃO SIMÃO

Execução anual do plano plurianual das acções mais relevantes

De 01/01/2018 a 31/12/2018

Ano : 2018
(Unidade: EUR)

Objectivo	Cód. Class. Econ.	Nº do Proj. e Acção	Designação	FR	F. de Financiamento			Datas		Montante Previsto			Montante Executado			Nível de Exec. Anual %	Nível de Exec. Fin. Global %
					AC	AA	FC	Início	Fim	Ano	Anos Seqüentes	Total	Anos Anteriores	Ano	Total		
020406	010000 0201210300	19-2018 03-2018	Gestão e conservação dos Cemitérios / Contrato Interadministrativo - bens diversos	0	0,00	100,00	0,00	01/01/2018	30/09/2021	150,00	750,00	900,00	0,00	28,22	28,22	18,81	3,14
020406	010000 0201010000	20-2018 01-2018	Limpeza pública e manutenção e conservação de espaços verdes / Acordo de Execução - matins primas	0	0,00	100,00	0,00	01/01/2018	30/09/2021	11 250,00	30 000,00	41 250,00	0,00	10 285,99	10 285,99	91,43	24,94
020406	010000 0201020100	20-2018 02-2018	Limpeza pública e manutenção e conservação de espaços verdes / Acordo de Execução - gasolina para máquinas	0	0,00	100,00	0,00	01/01/2018	30/09/2021	25,00	7 500,00	7 525,00	0,00	0,00	0,00	0,00	0,00
020406	010000 0201020200	20-2018 03-2018	Limpeza pública e manutenção e conservação de espaços verdes / Acordo de Execução - gasóleo	0	0,00	100,00	0,00	01/01/2018	30/09/2021	50,00	45 000,00	45 050,00	0,00	8,47	8,47	16,94	0,02
020406	010000 0201020900	20-2018 04-2018	Limpeza pública e manutenção e conservação de espaços verdes / Acordo de Execução - óleos e outros	0	0,00	100,00	0,00	01/01/2018	30/09/2021	1 250,00	3 750,00	5 000,00	0,00	1 095,79	1 095,79	86,80	21,72
020406	010000 0201040000	20-2018 05-2018	Limpeza pública e manutenção e conservação de espaços verdes / Acordo de Execução - produtos de higiene e limpeza	0	0,00	100,00	0,00	01/01/2018	30/09/2021	6 750,00	15 000,00	21 750,00	0,00	6 026,83	6 026,83	88,28	27,71
020406	010000 0201070000	20-2018 06-2018	Limpeza pública e manutenção e conservação de espaços verdes / Acordo de Execução - vestuário e equipamento de protecção	0	0,00	100,00	0,00	01/01/2018	30/09/2021	3 650,00	12 000,00	15 650,00	0,00	3 853,35	3 853,35	97,75	25,71
020406	010000 0201120200	20-2018 07-2018	Limpeza pública e manutenção e conservação de espaços verdes / Acordo de Execução - bens diversos (plantas, bens para regas e/ou similares)	0	0,00	100,00	0,00	01/01/2018	30/09/2021	27 500,00	90 000,00	117 500,00	0,00	24 851,01	24 851,01	90,27	21,15
020406	010000 0202030400	20-2018 08-2018	Limpeza pública e manutenção e conservação de espaços verdes / Acordo de Execução - reparação de equipamentos	0	0,00	100,00	0,00	01/01/2018	30/09/2021	7 500,00	30 000,00	37 500,00	0,00	6 060,70	6 060,70	80,81	16,16
020406	010000 0202250200	20-2018 09-2018	Limpeza pública e manutenção e conservação de espaços verdes / Acordo de Execução - serviços de manutenção	0	0,00	100,00	0,00	01/01/2018	30/09/2021	47 500,00	120 000,00	167 500,00	0,00	46 314,44	46 314,44	98,77	28,01
020406	010000 0202260000	20-2018 10-2018	Limpeza pública e manutenção e conservação de espaços verdes / Acordo de Execução - serviços de manutenção (varredoura / motonilha)	0	0,00	100,00	0,00	01/01/2018	30/09/2021	70 840,00	198 435,00	269 275,00	0,00	62 304,82	62 304,82	88,20	23,16
020500			Serviços culturais, recreativos e religiosos		0,00	0,00	0,00			125 675,00	304 350,00	430 025,00	0,00	113 961,11	113 961,11	90,68	26,50
020501			Cultura		0,00	0,00	0,00			118 175,00	281 150,00	379 325,00	0,00	108 951,11	108 951,11	90,50	26,20
										237 648,00	711 488,00	949 136,00	0,00	217 090,59	217 090,59	91,35	22,87
									Total Geral (Sub Total)								

FREGUESIA DE AZEITÃO SÃO LOURENÇO E SÃO SIMÃO

Execução anual do plano plurianual das acções mais relevantes

De 01/01/2018 a 31/12/2018

Ano : 2018
(Unidade: EUR)

Objectivo	Cód. Class. Econ.	Nº do Proj. e Acção	Designação	FR	F. de Financiamento			Datas		Montante Previsto			Montante Executado			Nível de Exec. Fin. Anual %	Nível de Exec. Fin. Global %
					AC	AA	FC	Início	Fim	Ano	Anos Seguintes	Total	Anos Anteriores	Ano	Total		
020501	010000 0202200300	08-2018 01-2018	Trabalhos especializados - serviços de restauração de património	0	0,00	100,00	0,00	01/01/2018	31/12/2018	25,00	0,00	25,00	0,00	0,00	0,00	0,00	0,00
020501	010000 0201210030	09-2018 01-2018	Festas Tradicionais da Freguesia e / ou outros eventos - bens diversos	0	0,00	100,00	0,00	01/01/2018	30/09/2021	1.250,00	2.250,00	3.500,00	0,00	1.140,05	1.140,05	91,97	32,85
020501	010000 0202000300	09-2018 02-2018	Festas Tradicionais da Freguesia e / ou outros eventos - aluguer de bens, incluindo iluminação de natal	0	0,00	100,00	0,00	01/01/2018	30/09/2021	35.500,00	90.000,00	125.500,00	0,00	29.753,70	29.753,70	83,81	23,71
020501	010000 0202170000	09-2018 03-2018	Festas Tradicionais da Freguesia e / ou outros eventos - publicidade	0	0,00	100,00	0,00	01/01/2018	30/09/2021	1.350,00	7.500,00	8.850,00	0,00	1.002,11	1.002,11	74,23	11,32
020501	010000 0202250100	09-2018 04-2018	Festas Tradicionais da Freguesia e / ou outros eventos - espetáculos e / ou outros serviços	0	0,00	100,00	0,00	01/01/2018	30/09/2021	54.000,00	90.000,00	144.000,00	0,00	50.851,80	50.851,80	34,17	35,31
020501	010000 0407010000	11-2018 01-2018	Protocolos de colaboração - Sociedade Filarmónica Perpétua Azeitonense (Banda)	0	0,00	100,00	0,00	01/01/2018	30/09/2021	3.800,00	10.800,00	14.600,00	0,32	3.500,00	3.500,00	190,00	23,00
020501	010000 0407010000	11-2018 02-2018	Protocolos de colaboração - Sociedade Filarmónica Providência (Banda)	0	0,00	100,00	0,00	01/01/2018	30/09/2021	3.800,00	10.800,00	14.600,00	0,00	3.800,00	3.800,00	100,00	25,00
020501	010000 0407010000	11-2018 03-2018	Protocolos de colaboração - USA-Associação Cultural de Azeitão	0	0,00	100,00	0,00	01/11/2017	29/11/2017	2.100,00	6.300,00	8.400,00	0,00	2.100,00	2.100,00	100,00	25,00
020501	010000 0407010000	14-2018 01-2018	Premio de Poesia Sebastião da Gama	0	0,00	100,00	0,00	01/01/2018	31/12/2018	1.500,00	0,00	1.500,00	0,00	1.500,00	1.500,00	100,00	100,00
020501	010000 0407010000	15-2018 01-2018	Comparticipações para apoio a iniciativas culturais	0	0,00	100,00	0,00	01/01/2018	30/09/2021	12.250,00	36.000,00	48.250,00	0,00	10.465,00	10.465,00	85,43	21,69
020501	010000 0201150000	15-2018 02-2018	Ofertas de bens para iniciativas culturais	0	0,00	100,00	0,00	01/01/2018	30/09/2021	3.000,00	7.500,00	10.500,00	0,00	2.020,85	2.020,85	97,63	27,89
020502			Desporto, recreio e lazer		0,00	0,00	0,00			6.000,00	35.700,00	41.700,00	0,00	5.780,00	5.780,00	96,00	13,81
020502	010000 0407010000	16-2018 01-2018	Protocolos de colaboração - Juventude Azeitonense	0	0,00	100,00	0,00	01/01/2018	30/09/2018	1.200,00	3.800,00	4.800,00	0,00	1.200,00	1.200,00	100,00	23,00
020502	010000 0407010000	16-2018 02-2018	Protocolos de colaboração - Clube BTT de Azeitão	0	0,00	100,00	0,00	01/01/2018	30/09/2021	1.200,00	3.800,00	4.800,00	0,30	1.200,00	1.200,00	100,00	25,00
Total Geral (Sub Total)										358.221,00	979.638,00	1.338.059,00	0,00	326.441,70	326.441,70	91,13	24,40

FREGUESIA DE AZEITÃO SÃO LOURENÇO E SÃO SIMÃO

Execução anual do plano plurianual das acções mais relevantes

De 01/01/2018 a 31/12/2018

Ano : 2018
(Unidade: EUR)

Objectivo	Cód. Class. Econ.	Nº do Proj. e Acção	Designação	FR	F. de Financiamento			Datas		Montante Previsto			Montante Executado			Nível de Exec. Fin. Anual %	Nível de Exec. Fin. Global %
					AC	AA	FC	Início	Fim	Ano	Anos Secuqntes	Total	Anos Anteriores	Ano	Total		
020502	010000 0407010000	16-2018 01-2018	Comparticipações para apoio a iniciativas desportivas	0	0,00	100,00	0,00	01/01/2018	30/09/2021	3.250,00	21.000,00	24.250,00	0,00	3.050,00	3.050,00	93,85	12,58
020502	010000 0201150000	16-2018 02-2018	Ofertas de bens para iniciativas desportivas	0	0,00	100,00	0,00	01/01/2018	30/09/2021	350,00	7.500,00	7.850,00	0,00	310,00	310,00	88,57	3,95
020503	010000		Outras actividades cívicas e religiosas		0,00	0,00	0,00			1.500,00	7.500,00	9.000,00	0,00	1.250,00	1.250,00	83,33	13,89
020503	010000 0407010000	17-2018 01-2018	Comparticipações para actividades cívicas e religiosas	0	0,00	100,00	0,00	01/01/2018	30/09/2018	1.500,00	7.500,00	9.000,00	0,00	1.250,00	1.250,00	83,33	13,89
030000			Funções económicas		0,00	0,00	0,00			43.875,00	151.375,00	195.250,00	0,00	40.268,60	40.268,60	92,25	20,63
030300			Transportes e comunicações		0,00	0,00	0,00			28.075,00	91.125,00	119.200,00	0,00	25.308,38	25.308,38	90,14	21,23
030301			Transportes rodoviários		0,00	0,00	0,00			28.075,00	91.125,00	119.200,00	0,00	25.308,38	25.308,38	90,14	21,23
030301	010000 0202030300	06-2018 01-2018	Serviços de manutenção e reparação de viaturas	0	0,00	100,00	0,00	01/01/2018	30/09/2021	22.500,00	52.500,00	75.000,00	0,00	19.756,69	19.756,69	87,81	26,34
030301	010000 0202120200	06-2018 02-2018	Seguros de viaturas	0	0,00	100,00	0,00	01/01/2018	30/09/2021	5.550,00	18.125,00	21.675,00	0,00	5.549,89	5.549,89	89,98	25,80
030301	010000 0201010000	21-2018 01-2018	Massas betuminosas para asfaltos	0	0,00	100,00	0,00	01/01/2018	30/09/2021	25,00	22.000,00	22.025,00	0,00	0,00	0,00	0,00	0,00
030400			Comércio e turismo		0,00	0,00	0,00			15.600,00	60.450,00	76.050,00	0,00	14.882,22	14.882,22	96,34	19,70
030401			Merçados e feiras		0,00	0,00	0,00			15.600,00	60.450,00	76.050,00	0,00	14.882,22	14.882,22	96,06	19,70
030401	010000 0201040000	16-2018 01-2018	Merçados e feiras - produtos de higiene e limpeza	0	0,00	100,00	0,00	01/01/2018	30/09/2021	300,00	3.000,00	3.300,00	0,00	68,51	68,51	22,84	2,08
030401	010000 0202180100	16-2018 02-2018	Merçados e feiras (mercado mensal) - serviços de vigilância	0	0,00	100,00	0,00	01/01/2018	31/12/2021	15.300,00	57.450,00	72.750,00	0,00	14.813,71	14.813,71	97,46	20,50
Total Geral (Sub Total)										408.998,00	1.167.413,00	1.576.409,00	0,00	371.340,30	371.340,30	91,24	23,96

FREGUESIA DE AZEITÃO SÃO LOURENÇO E SÃO SIMÃO

Execução anual do plano plurianual das acções mais relevantes

De 01/01/2018 a 31/12/2018

Ano : 2018
(Unidade: EUR)

Objectivo	Cód. Class. Econ.	Nº do Proj. e Acção	Designação	FR	F. de Financiamento			Datas			Montante Previsto			Montante Executado		Nível de Exec. Fin. Anual %	Nível de Exec. Fin. Global %
					AC	AA	FC	Início	Fim	Ano	Anos Seguintes	Total	Anos Anteriores	Ano	Total		
																	21,58

Legenda:

(1) Forma de Realização

- A - Administração direta
- E - Empreitadas
- O - Fornecimento e outras

(2) Fonte de Financiamento

- AC - Administração Central
- AA - Administração Autárquica
- FC - Fundos Comunitários

(3) Fase de Execução

- 0 - Não iniciada
- 1 - Com projeto técnico
- 2 - Adjudicada
- 3 - Execução física até 50%
- 4 - Execução física superior a

ORGÃO EXECUTIVO

ORGÃO DELIBERATIVO



[Handwritten signature]

FLUXOS DE CAIXA

FREGUESIA DE AZEITÃO SÃO LOURENÇO E SÃO SIMÃO

FLUXOS DE CAIXA

Ano: 2018

Data inicial: / / Data final: 31/12/2018

RECEBIMENTOS		PAGAMENTOS	
Saldo da gerência anterior	122 751,77	Despesas orçamentais	1 696 776,21
Execução orçamental	118 372,46	Correntes	1 251 746,60
Operações de Tesouraria	4 379,31	Capitais	445 029,61
Receitas orçamentais	1 659 824,17	Operações de Tesouraria	103 708,78
Correntes	1 562 316,10	Saldo para a Gerência seguinte	86 969,62
Capitais	96 243,30	Execução orçamental	31 420,42
Outras Receitas	1 264,77	Operações de Tesouraria	5 539,10
Operações de Tesouraria	104 868,57	Total	1 887 444,51
Total	1 887 444,51		

CONTAS DE ORDEM

Saldo da gerência anterior	0,00	Garantias e caução accionada	0,00
Garantias e cações	0,00	Garantias e cações devolvidas	0,00
Recibos para cobrança	0,00	Receita virtual cobrada	0,00
Garantias e cações prestadas	0,00	Receita virtual anulada	0,00
Receita virtual liquidada	0,00	Saldo para a Gerência seguinte	0,00
Total	0,00	Garantias e cações	0,00
		Recibos para cobrança	0,00
		Total	0,00

ORGÃO EXECUTIVO

[Assinatura]

ORGÃO DELIBERATIVO

[Assinatura]

FREGUESIA DE AZEITÃO SÃO LOURENÇO E SÃO SIMÃO

FLUXOS DE CAIXA

Ano: 2018

Data inicial: / /

Data final: 31/12/2018

(unidade EUR)

RECEBIMENTOS		
Saldo da gerência anterior		122,751.77
Execução orçamental	118,372.46	
Operações de Tesouraria	4,379.31	
Receitas Orçamentais		1 659 824,17
Correntes	1 562 316,10	
0102020000 Contribuição autárquica	67 375,47	
0202060101 Mercado de levante	0,00	
0202060102 Mercado Mensal e Tradicional de Azeitão	3 500,50	
0202060103 Feira de Antiguidades, Velharias e Artesanato de Azeitão	0,00	
0202060104 Mercado Municipal de Azeitão	2 733,80	
0202060300 Ocupação da via pública	25 833,00	
0202060400 Canídeos	0,00	
0202069900 Outros	0,00	
0401230101 Mercado de Levante	0,00	
0401230102 Mercado Mensal e Tradicional de Azeitão	54 775,30	
0401230103 Feira de Antiguidades, Velharias e Artesanato de Azeitão	3 798,00	
0401230104 Mercado Municipal de Azeitão	7 407,51	
0401230200 Loteamentos e obras	2 450,00	
0401230400 Canídeos	14 322,50	
0401239999 Outras	7 264,30	
0402010000 Juros de mora	65,66	
0402020000 Juros compensatórios	6,10	
0402040000 Coimas e penalidades por contra-ordenações	360,00	
0402990000 Multas e penalidades diversas	0,00	
0502010000 Bancos e outras instituições financeiras	138,39	
0601020000 Privadas	7 200,00	
0603010400 Fundo de Financiamento das Freguesias	191 206,00	
0603019900 Outras	19 837,92	
0603070000 Serviços e fundos autónomos	14 342,48	
0605010101 Acordo de Execução	930 299,17	
0605010102 Contrato Interadministrativo	97 574,40	
0605010103 Protocolo de colaboração / Delegação JF	12 408,12	
0605010104 Recenseamento Eleitoral / Eleições	0,00	
0605010105 Outros	1 500,00	
0605010106 Acordo de parceria - Materiais para execução de obras	25 138,13	
0702010100 Capela	2 975,00	
0702010200 Outros	19 030,00	
0702090400 Trabalhos por conta de particulares	22 420,00	
0702090501 Inumações	5 758,65	
0702090502 Exumações	2 131,80	
0702090503 Trasladações	372,10	
0703020000 Edifícios	11 880,00	
0801990100 Indemnizações por deterioração, roubo e extravió de bens patrimoniais	0,00	
Total		1 676.855.87

[Handwritten signatures and initials in blue ink]

FREGUESIA DE AZEITÃO SÃO LOURENÇO E SÃO SIMÃO

FLUXOS DE CAIXA

Ano: 2018

Data inicial: / /

Data final: 31/12/2018

(unidade EUR)

RECEBIMENTOS		
0801990200 Indemnizações de estragos provocados por outrém em viaturas ou em quaisquer	0,00	
0801999900 Diversas	8 212,00	
Capital		96 243,30
0901100000 Familias	52 243,30	
0904100300 Outros	4 000,00	
1005010100 Municipios	40 000,00	
Outras Receltas		1 264,77
1501010000 Reposições não abatidas nos pagamentos	1 264,77	
1601010000 Na posse do serviço	0,00	
Operações de tesouraria		104 868,57
1701010000 Trabalho dependente	0,00	
1701010100 IRS - CAT A	26 097,25	
1701010200 IRS - CAT A / SOBRETAXA	0,00	
1701020000 IRS - CAT B Trabalho independente	6 643,92	
1701030000 IRS - CAT F Prediais	1 500,00	
1701040000 Sobre outros rendimentos	0,00	
1701050000 CGA	17 695,44	
1701060000 ADSE	12 434,70	
1701070000 ADM	385,92	
1701080000 TAXA SOCIAL UNICA	30 870,91	
1701090000 COFRE DE PREVIDÊNCIA	0,00	
1702010000 SINDICATO	690,64	
1702020000 SERVIÇOS SOCIAIS DA CMS	3 518,92	
1702030000 ATAM	190,60	
1702040100 COIMAS (CMS)	0,00	
1702040200 COIMAS (GMR)	45,00	
1702050100 PENHORAS IGTCF	547,22	
1702050200 PENHORAS SOLICITADORES	4 089,60	
1702050300 PENHORAS IGFSF	158,45	
1702060000 MESAS DE VOTO	0,00	
1702070000 INCUMPRIMENTO DE AVISO PRÉVIO	0,00	
1702080000 DEVOLUÇÃO / VERBA FORMAÇÃO	0,00	
Total		1.887.444,51

[Handwritten signatures and initials on the right side of the table]

ORGÃO EXECUTIVO

[Handwritten signature]

ORGÃO DELIBERATIVO

FREGUESIA DE AZEITÃO SÃO LOURENÇO E SÃO SIMÃO

FLUXOS DE CAIXA

Ano: 2018

Data inicial : / /

Data final : 31/12/2018

(unidade EUR)

PAGAMENTOS			1 696 776,21
Despesas Orçamentais			
Correntes		1 251 746,60	
010000.0101010000 Titulares de órgãos de soberania e membros de órgãos autárquicos	29 363,28		
010000.0101040100 Pessoal em funções	240 956,96		
010000.0101040200 Alterações obrigatórias de posicionamento remuneratório	3 788,77		
010000.0101040400 Recrutamento de Pessoal para novos postos de trabalho	44 660,00		
010000.0101060100 Pessoal em funções	51 060,12		
010000.0101070000 Pessoal em regime de tarefa ou avença	24 977,00		
010000.0101080000 Pessoal aguardando aposentação	1 031,36		
010000.0101130100 Pessoal dos Quadros - Regime de contrato individual de trabalho	40 573,62		
010000.0101130200 Pessoal contratado a termo	8 299,80		
010000.0101140100 Pessoal do Quadro - Regime de contrato individual de trabalho	47 886,40		
010000.0101140200 Pessoal contratado a termo	9 997,45		
010000.0102020000 Horas extraordinárias	11 347,59		
010000.0102040000 Ajudas de custo	0,00		
010000.0102050000 Abono para falhas	4 168,42		
010000.0102120000 Indemnizações por cessação de funções	5 219,90		
010000.0102130301 Executivo	576,99		
010000.0102130302 Deliberativo	778,77		
010000.0102140100 Trabalho prestado em dias de descanso semanal, de descanso complementar e em feriados	31 116,21		
010000.0102140200 Outros	0,00		
010000.0103010000 Encargos com a saúde	14 021,38		
010000.0103040000 Outras prestações familiares	0,00		
010000.0103050100 Assistência na doença dos funcionários públicos (ADSE)	27 251,31		
010000.0103050201 Caixa Geral de Aposentações	41 451,04		
010000.0103050202 Segurança social - Regime geral	65 557,16		
010000.0103050300 Outros	0,00		
010000.0103080000 Outras pensões	0,00		
010000.0103090100 Seguros de acidentes no trabalho e doenças profissionais	11 902,22		
010000.0103100100 Eventualidade Maternidade, paternidade e adopção	363,35		
010000.0103100200 Outras despesas de segurança social	0,00		
010000.0201010000 Maténas-primas e subsidiárias	10 828,93		
010000.0201020100 Gasolina	0,00		
010000.0201020200 Gasóleo	8,47		
010000.0201029900 Outros	1 371,49		
010000.0201040000 Limpeza e higiene	7 075,20		
Total			735 613,19

M
CP
S
D
S

FREGUESIA DE AZEITÃO SÃO LOURENÇO E SÃO SIMÃO

FLUXOS DE CAIXA

Ano: 2018

Data inicial : / /

Data final : 31/12/2018

(unidade EUR)

PAGAMENTOS		
010000.0201070000	Vestuário e artigos pessoais	3 868,82
010000.0201080000	Material de escritório	7 234,99
010000.0201120000	Material de transporte - Peças	1 723,44
010000.0201140000	Outro material - Peças	332,22
010000.0201150000	Prémios, condecorações e ofertas	5 359,89
010000.0201170000	Ferramentas e utensílios	909,57
010000.0201180000	Livros e documentação técnica	0,00
010000.0201190000	Artigos honoríficos e de decoração	6 162,10
010000.0201210100	Escolas	536,67
010000.0201210200	Espaços verdes e/ou outros espaços públicos	24 851,01
010000.0201210300	Outros	9 988,91
010000.0202010100	Água	983,38
010000.0202010200	Electricidade	9 485,17
010000.0202030100	Escolas	19 767,00
010000.0202030200	Outros edifícios	1 863,45
010000.0202030300	Viaturas	19 756,69
010000.0202030400	Equipamentos	6 060,70
010000.0202030500	Outros	5 374,24
010000.0202040000	Locação de edifícios	6 000,00
010000.0202080100	Aluguer operacional (equipamentos Xerox)	5 244,31
010000.0202080200	Aluguer de máquinas	544,89
010000.0202080300	Outros alugueres	29 753,70
010000.0202090100	Telefones móveis	6 582,55
010000.0202090200	Telefones fixos	2 100,82
010000.0202090300	Internet	2 505,09
010000.0202090400	Correios	3 900,00
010000.0202100100	Subsídios de transporte (Trabalhadores integrados em medidas de emprego - CEI e CEI+)	682,40
010000.0202100200	Aluguer de viaturas	2 242,60
010000.0202110000	Representação dos serviços	163,17
010000.0202120100	Acidentes pessoais	778,45
010000.0202120200	Viaturas	5 549,69
010000.0202120300	Outros	4 238,24
010000.0202130000	Deslocações e estadas	11 007,82
010000.0202140000	Estudos, pareceres, projectos e consultadoria	5 904,00
010000.0202150000	Formação	210,00
010000.0202160000	Seminários, exposições e similares	2 890,50
010000.0202170000	Publicidade	1 540,80
Total		951 690,27

Handwritten signatures and initials in blue ink on the right margin of the table.

FREGUESIA DE AZEITÃO SÃO LOURENÇO E SÃO SIMÃO

FLUXOS DE CAIXA

Ano: 2018

Data inicial : / /

Data final : 31/12/2018

(unidade EUR)

PAGAMENTOS		
010000.0202180100 Mercado mensal	14 913,71	
010000.0202180200 Alarmes dos edifícios	3 454,68	
010000.0202180300 Outros	3 687,53	
010000.0202190100 Software	5 284,08	
010000.0202190200 Hardware	5 596,50	
010000.0202200100 Serviços informáticos	1 383,11	
010000.0202200200 Trabalhos tipográficos	1 099,27	
010000.0202200300 Outros	7 584,65	
010000.0202200000 Serviços de saúde	0,00	
010000.0202240000 Encargos de cobrança de receitas	1 681,44	
010000.0202250100 Animação e outros similares	50 851,80	
010000.0202250200 Manutenção e conservação	46 914,44	
010000.0202250300 Serviços de varredura	62 304,82	
010000.0202250400 Outros	26 432,09	
010000.0405010801 Subsídio de expediente e limpeza e outros apoios	7 992,85	
010000.0407010000 Instituições sem fins lucrativos	33 806,00	
010000.0408020101 Bolsa (complementar ou de ocupação) CEI e CEI+	17 498,78	
010000.0408020102 Subsídio de refeição - CEI e CEI+	3 959,10	
010000.0408020200 Outras	1 500,00	
010000.0602010000 Impostos e taxas	174,16	
010000.0602030101 Juros compensatórios	16,02	
010000.0602030102 Juros de mora	0,00	
010000.0602030103 Outras	0,00	
010000.0602030400 Serviços bancários	228,09	
010000.0602030501 Quota ANAFRE	1 204,80	
010000.0602030502 Outras	2 488,61	
Capital		445 029,61
010000.0701030100 Instalações de serviços	17 517,88	
010000.0701030200 Instalações desportivas e recreativas	0,00	
010000.0701040100 Viadutos, arruamentos e obras complementares	8 194,25	
010000.0701040500 Parques e jardins	0,00	
010000.0701040800 Viação rural	11 744,80	
010000.0701041300 Outros	348 065,16	
010000.0701070000 Equipamento de informática	2 156,81	
010000.0701080000 Software Informático	504,30	
010000.0701090000 Equipamento administrativo	2 670,99	
010000.0701100200 Outro	4 381,56	
010000.0701110000 Ferramentas e utensílios	1 924,86	
Total		1 648 907,21

M
L
OP
[assinatura]

FREGUESIA DE AZEITÃO SÃO LOURENÇO E SÃO SIMÃO

FLUXOS DE CAIXA

Ano: 2018

Data inicial : / /

Data final : 31/12/2018

(unidade EUR)

PAGAMENTOS		
010000.0701120000 Artigos e objectos de valor	35 369,00	
010000.0703080000 Outros bens de domínio público	0,00	
010000.0807010000 Instituições sem fins lucrativos	12 500,00	
Operações de Tesouraria		103 708,78
1701010100 IRS - CAT A	24 194,16	
1701020000 IRS - CAT B Trabalho independente	6 449,79	
1701030000 IRS - CAT F Prediais	1 500,00	
1701050000 CGA	19 123,32	
1701060000 ADSE	12 434,70	
1701070000 ADM	385,92	
1701080000 TAXA SOCIAL UNICA	30 362,96	
1702010000 SINDICATO	690,64	
1702020000 SERVIÇOS SOCIAIS DA CMS	3 518,92	
1702030000 ATAM	190,60	
1702040200 COIMAS (GNR)	62,50	
1702050100 PENHORAS IGTCP	547,22	
1702050200 PENHORAS SOLICITADORES	4 089,60	
1702050300 PENHORAS IGFSS	158,45	
Saldo para gerência seguinte		86 959,52
Execução orçamental		81 420,42
Operações de tesouraria		5 539,10
Total		1 887 444,51

M
↓
⊗
⊗
⊗

ORGÃO EXECUTIVO

ORGÃO DELIBERATIVO



my
↓
COO
./

OPERAÇÕES DE TESOURARIA

FREGUESIA DE AZEITÃO SÃO LOURENÇO E SÃO SIMÃO

OPERAÇÕES DE TESOURARIA

Data inicial: / / Final:31/12/2018

Ano: 2018
(unidade EUR)

Código	Descrição	Saldo Gerência Anterior		Movimento anual		Saldo Gerência seguinte	
		Devedor	Credor	Débito	Crédito	Devedor	Credor
1701010100	IRS - CAT A	0.00	0.00	24 194.16	26 097.25	0.00	1 903.09
1701020000	IRS - CAT B Trabalho independente	0.00	667.83	6 449.79	6 643.92	0.00	861.96
1701030000	IRS - CAT F Prediais	0.00	125.00	1 500.00	1 500.00	0.00	125.00
1701050000	CGA	0.00	1 427.88	19 123.32	17 695.44	0.00	0.00
1701060000	ADSE	0.00	0.00	12 434.70	12 434.70	0.00	0.00
1701070000	ADM	0.00	0.00	385.92	385.92	0.00	0.00
1701080000	TAXA SOCIAL UNICA	0.00	1 914.28	30 362.96	30 870.91	0.00	2 422.23
1702010000	SINDICATO	0.00	0.00	690.64	690.64	0.00	0.00
1702020000	SERVIÇOS SOCIAIS DA CMS	0.00	0.00	3 518.92	3 518.92	0.00	0.00
1702030000	ATAM	0.00	0.00	190.60	190.60	0.00	0.00
1702040200	COIMAS (GNR)	0.00	17.50	62.50	45.00	0.00	0.00
1702050100	PENHORAS IGTCP	0.00	0.00	547.22	547.22	0.00	0.00
1702050200	PENHORAS SOLICITADORES	0.00	0.00	4 089.60	4 089.60	0.00	0.00
1702050300	PENHORAS IGFSS	0.00	0.00	158.45	158.45	0.00	0.00
1702060000	MESAS DE VOTO	0.00	226.82	0.00	0.00	0.00	226.82
Total Geral		0.00	4 379.31	103 708.78	104 868.57	0.00 €	5 539.10 €



f
CO
m
A
/

DFP (DEMONSTRAÇÕES PATRIMONIAIS)



f.
COP
37
D
E

BALANÇO

FREGUESIA DE AZEITÃO SÃO LOURENÇO E SÃO SIMÃO

BALANÇO

Data: 11/04/2019
 Ano: 2018
 (unidade EUR)

Apuramento de Resultados Líquidos

Códigos das contas POCAL	ACTIVO	Exercício			
		2018			2017
		AB	AP	AL	AL
	Imobilizado:				
	Bens de domínio público:				
455	bens de patrimonio historico, artistico e cultural	108 964,18		108 964,18	
459	outros bens de dominio publico	1 092 331,83	156.115,03	936 216,80	
		1 201 296,01	156.115,03	1 045 180,98	
	Imobilizações incorpóreas:				
	Imobilizações corpóreas:				
421	Terrenos e recursos naturais	101 927,50		101 927,50	
422	Edifícios e outras construções	434 914,13	33.586,78	401 327,35	
423	Equipamento Básico	375 454,25	301.410,08	74 044,17	
424	Equipamento de transporte	226 818,03	207.136,22	19 661,81	
425	Ferramentas e utensílios	29 912,08	23.005,62	6 906,46	
426	Equipamento administrativo	51 904,94	41.864,97	10 039,97	
429	Outras imobilizações corpóreas	22 578,47	21.424,06	1 154,41	
		1 243 509,40	628.427,73	615 081,67	
	Investimentos Financeiros:				
	Circulante:				
	Existências:				
	Dívidas de Terceiros - Médio e longo prazo				
	Dívidas de terceiros - Curto Prazo:				
262+263+267+268	Outros devedores	600,00		600,00	
		600,00		600,00	
	Títulos negociáveis:				
	Depósitos em instituições financeiras e Caixa:				
11	Caixa	2 733,60		2 733,60	
12	Depósitos em instituições financeiras	84 225,92		84 225,92	
		86 959,52		86 959,52	
	Acréscimos de proveitos:				
271	Acréscimos de proveitos	64 747,09		64 747,09	
272	Custos diferidos	7 520,05		7 520,05	
		72 267,14		72 267,14	
	Total amortizações.....		784.542,76		
	Total de provisões.....				
	Total do activo.....	2 604 632,07	784.542,76	1 820 089,31	

Handwritten signatures and initials in blue ink on the right margin of the table.

FREGUESIA DE AZEITÃO SÃO LOURENÇO E SÃO SIMÃO

BALANÇO

Data: 11/04/2019

Ano: 2018

(unidade EUR)

Apuramento de Resultados Líquidos

Códigos das contas POCAL	FUNDOS PRÓPRIOS E PASSIVO	Exercício	
		2018	2017
51	Fundos próprios: Património	1 361 665,18	
		1 361 665,18	
59	Reservas: Resultados Transitados	97 062,43	
	Total das Reservas + Fundos Próprios	1.458.727,61	
88	Resultado líquido do exercício	189 352,36	
	Total dos Fundos Próprios	1.648.079,97	
	Passivo:		
	Dívidas a terceiros - Médio e longo Prazo:		
	Dívidas a terceiros - Curto Prazo:		
221	Fornecedores, c/c	1 205,54	
24	Estado e outros entes públicos	5 539,10	
		6 744,64	
	Acréscimos e diferimentos:		
273	Acréscimos de custos	103 383,48	
274	Proveitos diferidos	61 881,22	
		165 264,70	
	Total do passivo	172 009,34	
	Total dos fundos próprios e do passivo	1 820 089,31	

M. F.

ORGÃO EXECUTIVO

[Assinatura]

ORGÃO DELIBERATIVO



my
d.
[Signature]
[Signature]
[Signature]

DR (DEMONSTRAÇÃO DE RESULTADOS)

DEMONSTRAÇÃO DE RESULTADOS

Ano: 2018

dezembro

(unidade EUR)

Códigos das contas POCAL	CUSTOS E PERDAS	Exercícios	
		2018	2017
	Custos e Perdas		
61	Custos mercadorias vendidas e mat.consumidas	10 828.93	
62	Fornecimentos e serviços terceiros	508 443.70	
641 + 642	Remunerações	541 601.99	
643 a 648	Encargos Sociais	189 201.39	1 230 076.01
63	Transf.subsidios correntes concedidos e prest		64 756.73
66	Amortizações do exercicio	99 204.67	
67	Provisões do exercicio		99 204.67
65	Outros custos e perdas operacionais (A)		1 394 037.41
68	Custos e perdas financeiras (C)		1 394 037.41
69	Custos e perdas extraordinárias (E)		12 524.80
88	Resultado líquido do exercicio		1 406 562.21
			189 352.36
			1 595 914.57
	Proveitos e Ganhos		
	Vendas e prestações de Serviços:		
7111	Mercadorias		
7112+7113	Vendas de Produtos		
7114			
712	Prestações de Serviços	108 930.85	108 930.85
72	Impostos e Taxas		196 308.57
(a)	Variação da Produção		
75	Trabalhos para a própria entidade		
73	Proveitos suplementares		
74	Transferências e subsidios obtidos		1 274 968.09
76	Outros proveitos e ganhos operacionais (B)		1 580 207.51
78	Proveitos e ganhos financeiros (D)		12 018.39
			1 592 225.90
79	Proveitos e ganhos extraordinários (F)		3 688.67
			1 595 914.57

my
[Handwritten signature]

Resumo:

Resultados Operacionais (B) - (A)	186 170,10
Resultados Financeiros (D-B) - (C-A)	12 018,39
Resultados Correntes (D) - (C)	198 188,49
Resultado líquido do exercicio (F) - (E)	189 352,36

ORGÃO EXECUTIVO
[Handwritten signature]

ORGÃO DELIBERATIVO



Handwritten marks:
m
↓
(Signature)
(Signature)

NOTAS AO BALANÇO



ANEXOS ÀS DEMONSTRAÇÕES FINANCEIRAS

As notas que a seguir se apresentam, visam facultar um completo entendimento das demonstrações financeiras apresentadas com os documentos de prestação de contas exigidas no ponto 2 do POCAL, no artigo 6.º do Decreto-Lei n.º 54-A/99 e na resolução n.º 4/2001 do Tribunal de Contas.

As notas não incluídas neste anexo não são aplicáveis ou significativas para a compreensão das demonstrações financeiras.

Os mapas financeiros foram elaborados de acordo com os princípios contabilísticos definidos no ponto 3.2. do POCAL. As demonstrações financeiras foram preparadas na base da continuidade das operações da autarquia, em conformidade com os princípios contabilísticos fundamentais da prudência, consistência, especialização, substância sobre a forma, materialidade e especialização do exercício.

8.2. NOTAS AO BALANÇO E DEMONSTRAÇÃO DE RESULTADOS

8.2.1. Indicação e justificação das disposições do POCAL que, em casos excecionais devidamente fundamentados e sem prejuízo do legalmente estabelecido, tenham sido derogadas e dos respectivos efeitos no balanço e demonstração de resultados, tendo em vista a necessidade de estes darem uma imagem verdadeira e apropriada do activo, do passivo e dos resultados da autarquia local.

Sobre o conteúdo desta alínea nada há a assinalar.

8.2.2. Indicação e comentário das contas do balanço e da demonstração de resultados cujos conteúdos não sejam comparáveis com os do exercício anterior.

De acordo com o referencial contabilístico adotado, regime geral do POCAL, a prestação de contas é apresentada pela primeira vez na vertente patrimonial, pelo que não existe comparabilidade das demonstrações financeiras entre o exercício atual e anterior.

8.2.3. Critérios valorimétricos utilizados relativamente às várias rubricas do balanço e da demonstração de resultados, bem como métodos de cálculo respeitantes aos ajustamentos de valor, designadamente amortizações, provisões e acréscimos e diferimentos

- a) Existências – Custo médio de aquisição e outras despesas adicionais;
- b) Imobilizações - Manteve-se igualmente o custo de aquisição como critério valorimétrico das imobilizações adquiridas aos fornecedores de imobilizado;
- c) Amortizações - O método utilizado para cálculo das amortizações foi o das quotas constantes em regime de duodécimos, sendo que as taxas aplicadas são as definidas no CIBE (Cadastro e Inventário dos Bens do Estado);
- d) Dívidas de e a terceiros – Estas contas estão registadas a valores nominais;
- e) Acréscimos de proveitos – Previsão do IMI de 2017-2018;



- f) Custos Diferidos – Despesa pagas em 2018, em que parte do custo deve ser considerado em 2019;
- g) Acréscimos de Custos - Registo das remunerações e respectivos encargos a pagar em 2019 por motivo de férias e despesas pagas em 2019, em que parte do custo é referente a 2018 (encargos das instalações, água, eletricidade e gás, e encargos sociais);
- h) Proveitos Diferidos - Proveitos recebidos para apoio ao investimento, cujo custo associado, deverá somente ocorrer em exercícios futuros, exemplo, o apoio da Câmara Municipal de Setúbal para a Requalificação do Largo Diogo da Silva Carvalho e Requalificação do Espaço do Mercado Mensal.

8.2.4. Cotações utilizadas para conversão em moeda portuguesa das operações registadas em contas incluídas no balanço e na demonstração de resultados originariamente expressas em moeda estrangeira.

Sobre o conteúdo desta alínea nada há a assinalar.

8.2.5. Situações em que o resultado do exercício foi afectado. De salientar os factos que provocaram maior impacto na estrutura de Proveitos e Custos:

Sobre o conteúdo desta alínea nada há a assinalar.

8.2.6. Comentário às contas 431 «Despesas de instalação» e 432 «Despesas de investigação e de desenvolvimento».

Sobre o conteúdo desta alínea nada há a assinalar.

8.2.7. e 8.2.8 Movimentos ocorridos nas rubricas do Activo Imobilizado constantes do balanço e nas respectivas amortizações e provisões, de acordo com os quadros do Activo Bruto e das Amortizações e Provisões.

a) Relação de Bens Imóveis (terrenos e edifícios)

N.º de Inventário	Designação	Valor Patrimonial	Valor da Amortização	Valor Líquido
2483	Terreno - Edifício da antiga JF	11 277,50	0,00	11 277,50
2484	Terreno - Edifício JF Vendas de Azeitão	90 650,00	0,00	90 650,00
2227	Edifício da antiga Junta de Freguesia (Vendas)	33 832,50	7 720,04	26 112,46
2228	Edifício da Junta de Freguesia de Vendas de Azeitão	401 081,63	25 866,74	375 214,89
TOTAL		536 841,63	33 586,78	503 254,85



b) Relação de Equipamento de Transporte (viaturas)

N.º de Inventário	Designação	Valor Patrimonial	Valor da Amortização	Valor Líquido
2852	Viatura Mitsubishi - Matricula: 45-97-LE	4 075,00	815,00	3 260,00
122	Viatura 6 Lugares - Ford Transit - 21-20-QL	12 370,00	12 370,00	0,00
123	Viatura 7 Lugares - Fiat Ducato - 36-IV-61	17 604,17	15 843,78	1 760,39
1908	Viatura Fiat Ducato Chassis Cabine Dupla - 74-GR-62	23 250,00	23 250,00	0,00
2008	Viatura Renault Master - 34-AD-59	12 000,00	10 800,00	1 200,00
2329	Veículo Ligeiro (Carrinha) - 25-92-QR	5 000,00	2 000,00	3 000,00
35	Viatura 2 lugares - Piaggio - 18-81-RP	7 000,00	7 000,00	0,00
2847	Ciclomotor de mercadorias c/ caixa aberta coberta - Matricula: 53-SU-01	13 948,56	3 487,14	10 461,42
36	Viatura C/ Grua - Toyota Dyna - 00-71-XI	38 906,23	38 906,23	0,00
1009	Carro de mercadorias - Carro Pesado - 16-49-TT	12 177,67	12 177,67	0,00
828	Sem Cilindrada Esp. Gasóleo DUMPER	249,40	249,40	0,00
1008	Uniloader - 72-87-QJ	36 533,00	36 533,00	0,00
124	VARREDOURA B 120	43 704,00	43 704,00	0,00
TOTAL		226 818,03	207 136,22	19 681,81

8.2.9. Indicação dos custos incorridos no exercício e respeitantes a empréstimos obtidos para financiar imobilizações, durante a construção, que tenham sido capitalizados nesse período.

Não se verificaram situações desta natureza.

8.2.10. e 8.2.11 Reavaliações.

Sobre o conteúdo desta alínea nada há a assinalar.



8.2.12. Relativamente às imobilizações corpóreas e em curso, deve indicar-se o valor global, para cada uma das contas.

IMOBILIZADO	Valores	%
Terrenos e Recursos Naturais	101 927,50 €	6,14%
Edifícios e Outras Construções	401 327,35 €	24,17%
Equipamento Básico	74 044,17 €	4,46%
Equipamento de Transporte	19 681,81 €	1,19%
Ferramentas e Utensílios	6 906,46 €	0,42%
Equipamento Administrativo	10 039,97 €	0,60%
Outros	1 154,41 €	0,07%
Bens de Domínio Público	1 045 180,98 €	62,95%
TOTAL	1 660 262,65 €	100%

8.2.13. Indicação dos bens utilizados em regime de locação financeira, com menção dos respectivos valores contabilísticos.

Não se verificaram situações desta natureza.

8.2.14. Relação dos bens do imobilizado que não foi possível valorizar, com indicação das razões dessa impossibilidade.

Não se verificaram situações desta natureza.

8.2.15. Identificação dos bens de domínio público que não são objecto de amortização e indicação das respectivas razões.

De acordo com o CIBE, não estão sujeitos ao regime de amortizações, os "bens móveis de natureza cultural, tais como obras de arte, antiguidades, documentos, bens com interesse histórico, e bens integrados em colecções e antiguidades".

N.º de Inventário	Designação	Valor Patrimonial	Valor da Amortização	Valor Líquido
639	Monumento ao Trabalhador / Varredor	1 044,32	0,00	1 044,32
2288	Escultura MORANGO	4 797,00	0,00	4 797,00
2439	Ovelha decorativa	0,00	0,00	0,00
2440	Ovelha decorativa	0,00	0,00	0,00
2441	Ovelha decorativa	550,00	0,00	550,00
2442	Ovelha decorativa	550,00	0,00	550,00
2443	Ovelha decorativa	550,00	0,00	550,00
2869	Peça escultórica CORDEIRO (087 x 0,55)	153,75	0,00	153,75
2872	Peça escultórica ovelha	492,00	0,00	492,00
2873	Peça escultórica ovelha	492,00	0,00	492,00



2874	Peça escultórica ovelha	492,00	0,00	492,00
2913	Peça escultórica "Cordeiro Grande" (Rotunda)	184,50	0,00	184,50
2917	Peça escultórica "Cordeiro Grande" (Rotunda)	184,50	0,00	184,50
2223	Escultura "Deusa" - Azeitão Bacalhôa Parque	2 753,94	0,00	2 753,94
2461	Autocarro (Réplica)	39 224,70	0,00	39 224,70
2584	Cacho de Uvas - Peça Escultórica	15 375,00	0,00	15 375,00
2846	Escultura CLAVE DE SOL Rotunda SFPA	7 120,47	0,00	7 120,47
2911	Escultura de Homenagem a Carlos Alberto Praça da República	35 000,00	0,00	35 000,00
TOTAL		108 964,18	0,00	108 964,18

8.2.16. Designação e sede das entidades participadas, com indicação da parcela detida, bem como dos capitais próprios ou equivalente e do resultado do último exercício em cada uma dessas entidades, com menção desse exercício.

Sobre o conteúdo desta alínea nada há a assinalar.

8.2.17. Relativamente aos elementos incluídos nas contas «Títulos negociáveis» e «Outras aplicações de tesouraria», indicação, quando aplicável, da natureza, entidades, quantidades e valores de balanço.

Não se verificaram situações desta natureza.

8.2.18. Discriminação da conta «Outras aplicações financeiras», com indicação, quando aplicável, da natureza, entidades, quantidades, valores nominais e valores de balanço.

Não se verificaram situações desta natureza.

8.2.19. Indicação global, por categorias de bens, das diferenças, materialmente relevantes, entre os custos de elementos do activo circulante, calculados de acordo com os critérios valorimétricos adaptados, e as quantias correspondentes aos respectivos preços de mercado.

Não se verificaram situações desta natureza.

8.2.20. Fundamentação das circunstâncias especiais que justificaram a atribuição a elementos do activo circulante de um valor inferior ao mais baixo do custo ou do mercado.

Não se verificaram situações desta natureza.

8.2.21. Indicação e justificação das provisões extraordinárias respeitantes a elementos do activo circulante relativamente aos quais, face a uma análise comercial razoável, se prevejam descidas estáveis provenientes de flutuações de valor.

Não se verificaram situações desta natureza.



8.2.22. Valor global das dívidas de cobrança duvidosa incluídas em cada uma das rubricas de dívidas de terceiros constantes do balanço.

Não se verificaram situações desta natureza.

8.2.23. Valor global das dívidas activas e passivas respeitantes ao pessoal da autarquia local.

Não se verificaram situações desta natureza.

8.2.24. Quantidade e valor nominal de obrigações e de outros títulos emitidos pela entidade, com indicação dos direitos que conferem.

Não se verificaram situações desta natureza.

8.2.25. Discriminação das dívidas incluídas na conta «Estado e outros entes públicos» em situação de mora.

Não se verificaram situações desta natureza.

8.2.26. Descrição desagregada das responsabilidades, por garantias e cauções prestadas e recibos para cobrança.

Não se verificaram situações desta natureza.

8.2.27. Desdobramento das contas de provisões acumuladas explicitando os movimentos ocorridos no exercício.

Não se verificaram situações desta natureza.

8.2.28. Explicitação e justificação dos movimentos ocorridos no exercício de cada uma das contas da classe 5 «Fundo patrimonial», constantes do balanço.

Rúbricas	2018	2017	Varição
Património	1 361 665,18	0,00	1 361 665,18
Reservas Legais	0,00	0,00	0,00
Doações	0,00	0,00	0,00
Resultado Transitados	97 062,43	0,00	97 062,43
Resultado Líquido do Exercício	189 352,36	0,00	189 352,36
Total dos Fundos Próprios	1 648 079,97	0,00	1 648 079,97

Em 2017 não houve aplicação de resultados, por não se aplicar o regime contabilístico na vertente patrimonial.



8.2.29. Demonstração do custo das mercadorias vendidas e das matérias consumidas.

Não se verificaram situações desta natureza

8.2.30. Demonstração da variação da produção.

Não se verificaram situações desta natureza

8.2.31. Demonstração dos resultados financeiros

Unidade
€

Conta	Custos e Perdas	2018	2017	Conta	Proveitos e Ganhos	2018	2017
681	Juros suportados			781	Juros obtidos	138,39	
682	Perdas em entidades participadas			782	Ganhos em entidades participadas		
683	Amortizações de investimentos em imóveis			783	Rendimentos de imóveis	11 880,00	
684	Provisões para aplicações financeiras			784	Rendimentos de participações de capital		
685	Diferenças de câmbio desfavoráveis			785	Diferenças de câmbio favoráveis		
687	Perdas na alienação de aplicações de tesouraria			786	Descontos de pronto pagamento obtidos		
688	Outros custos e perdas financeiros			787	Ganhos na alienação de aplicações de tesouraria		
	Resultados Financeiros	12 018,39		788	Outros proveitos e ganhos financeiros		
		12 018,39	0,00			12 018,39	0,00

8.2.32. Demonstração dos resultados extraordinários

Unidade
€

Conta	Custos e Perdas	2018	2017	Conta	Proveitos e Ganhos	2018	2017
691	Transferências de capital concedidas	12 500,00		791	Restituições de impostos		
692	Dívidas incobráveis			792	Recuperação de dívidas		
693	Perdas em existências			793	Ganhos em existências		
694	Perdas em imobilizações			794	Ganhos em imobilizações		
695	Multas e Penalidades			795	Benefícios de penalidades contratuais	431,76	
696	Aumentos de amortizações e de provisões			796	Reduções de amortizações e de provisões		
697	Correções relativas a exercícios anteriores	24,80		797	Correções relativas a exercícios anteriores		
698	Outros custos e perdas extraordinárias			798	Outros proveitos e ganhos extraordinários	3 256,91	
	Resultados Extraordinários	-8 836,13					
		3 688,67	0,00			3 688,67	0,00



Lu
f.
ce
f.

BALANCETE

FREGUESIA DE AZEITÃO SÃO LOURENÇO E SÃO SIMÃO

BALANCETE DO RAZÃO Euros

Data: 31/12/2018

Referente ao mês: dezembro - 2018

Pág. 1

Classificação	Descrição	Movimento Mensal		Saldo Mensal	Movimento Acumulado		Saldo Acumulado
		Débito	Crédito		Débito	Crédito	
01	Orçamento - Exercício corrente	18 795.00	18 795.00	0.00	2 008 094.00	2 008 094.00	0.00
02	Despesas	227 905.08	227 905.08	0.00	7 222 736.44	8 990 798.44	-1 768 062.00
03	Receitas	0.00	0.00	0.00	3 536 124.00	1 768 062.00	1 768 062.00
11	Caixa	7 008.85	7 757.67	-748.82	196 763.28	194 029.68	2 733.60
12	Depósitos em instituições financeiras	159 754.63	157 056.79	2 697.84	1 944 632.35	1 860 406.43	84 225.92
21	Clientes, contribuintes e utentes	28 381.43	28 381.43	0.00	328 683.44	328 683.44	0.00
22	Fornecedores	53 039.09	43 661.62	9 377.47	557 430.12	558 635.66	-1 205.54
24	Estado e outros entes públicos	22 321.01	15 680.22	6 640.79	197 783.92	203 323.02	-5 539.10
25	Devedores e credores pela execução orçamento	259 610.34	259 610.34	0.00	3 427 523.44	3 427 523.44	0.00
26	Outros devedores e credores	172 372.47	171 714.31	658.16	2 465 207.05	2 464 607.05	600.00
27	Acréscimos e diferimentos	157 092.02	176 165.58	-19 073.56	164 874.38	257 871.94	-92 997.56
42	Imobilizações Corpóreas	18 118.74	1 065 592.19	-1 047 473.45	2 369 033.51	1 125 524.11	1 243 509.40
45	Bens de domínio público	1 026 097.27	18 712.64	1 007 384.63	1 220 008.65	18 712.64	1 201 296.01
48	Amortizações Acumuladas	102 346.49	194 740.19	-92 393.70	102 346.49	886 889.25	-784 542.76
51	Património	0.00	0.00	0.00	0.00	1 361 665.18	-1 361 665.18
59	Resultados Transfados	13 904.40	110 966.83	-97 062.43	13 904.40	110 966.83	-97 062.43
61	Custos mercadorias vendidas e mat consumidas	1 860.01	34.44	1 825.57	10 863.37	34.44	10 828.93
62	Fornecimentos e serviços terceiros	80 903.54	15 687.70	65 215.84	549 956.60	41 512.90	508 443.70
63	Transf subsídios correntes concedidos e prest	4 601.83	0.00	4 601.83	65 006.73	250.00	64 756.73
64	Custos com o pessoal	152 418.79	76 537.94	75 880.85	788 774.64	77 971.26	710 803.38
66	Amortizações do exercício	99 204.67	0.00	99 204.67	99 204.67	0.00	99 204.67
69	Custos e perdas extraordinárias	1 817.17	1 792.37	24.80	14 317.17	1 792.37	12 524.80
71	Vendas e prestações de serviços	75.00	2 432.40	-2 357.40	2 194.20	111 125.05	-108 930.85
72	Impostos e Taxas	67 385.07	89 614.15	-22 229.08	68 876.61	265 185.18	-196 308.57
74	Transferências e subsídios obtidos	74 593.76	106 104.85	-31 511.09	85 272.82	1 360 240.91	-1 274 968.09
78	Proveitos e ganhos financeiros	0.00	990.00	-990.00	0.00	12 018.39	-12 018.39
79	Proveitos e ganhos extraordinários	0.00	3 264.28	-3 264.28	45.00	3 733.67	-3 688.67
88	Resultado líquido do exercício	43 591.36	0.00	43 591.36	43 591.36	43 591.36	0.00
Total		2 793 198.02	2 793 198.02	0.00	27 483 248.64	27 483 248.64	0.00

m
f
[assinatura]



m
A.
CO
A.
ij

OUTRAS DIVIDAS A TERCEIROS

FREGUESIA DE AZEITÃO SÃO LOURENÇO E SÃO SIMÃO
 Outras Dívidas a Terceiros

Data: 11/04/2019
 Ano: 2018
 (unidades EUR)

Caracterização da dívida	Dívida em 1 de Janeiro	Dívida em 31 de Dezembro
22100045 - EDP-DISTRIBUIÇÃO ENERGIA,S.A.	8,34€	1.082,21€
22101629 - Custódio António de Jesus Gaspar	0,00€	117,18€
22102011 - REVISÃO NEUTRA SERVIÇO DE PNEU E ACESSORIOS AUTO UNIPessoal, LDA.	0,00€	6,15€
24211 - IRS - CAT A	0,00€	1.903,09€
2422 - Trabalho independente	667,83€	861,96€
2424 - Prediais	125,00€	125,00€
2452 - CGA	1.427,88€	0,00€
2453 - CRSS	1.914,28€	2.422,23€
24932 - COIMAS (GMR)	17,50€	0,00€
2495 - OUTROS	226,82€	226,82€
Total	4.387,65€	6.744,64€

M
J.
CS
J.
J.



m/
f.
ap
A
j

LISTAGEM PATRIMÓNIO



Freguesia de Azeitão São Lourenço e São Simão

Mapa por Classificação POCAL

Referente ao ano 2018

Data: 11/04/2019

	Valor Aquisição	Aumentos / Desvalorizações Patrimoniais	Abates Patrimoniais	Valor Total	Amortização Anual	Amortização Acumulada	Valor Atualizado
421	101 927,50	0,00	0,00	101 927,50	0,00	0,00	101 927,50
4221	417 396,25	17 517,88	0,00	434 914,13	2 925,55	33 586,78	401 327,35
423	377 246,62	0,00	1 792,37	375 454,25	25 678,97	301 410,08	74 044,17
424	226 818,03	0,00	0,00	226 818,03	9 981,89	207 136,22	19 681,81
425	29 912,08	0,00	0,00	29 912,08	2 118,40	23 005,62	6 906,46
426	51 904,94	0,00	0,00	51 904,94	3 887,28	41 864,97	10 039,97
429	22 578,47	0,00	0,00	22 578,47	311,11	21 424,06	1 154,41
455	108 964,18	0,00	0,00	108 964,18	0,00	0,00	108 964,18
459	1 092 331,83	0,00	0,00	1 092 331,83	54 301,47	156 115,03	936 216,80
	2 429 079,90	17 517,88	1 792,37	2 444 805,41	99 204,67	784 542,76	1 660 262,65



m
f.
oo
i

ATIVO BRUTO

Mapa Activo Bruto

Data: 11/04/2019

Ano: 2018

Rubricas	Saldo Inicial	Reavaliação	Aumentos	Alienações	Transf.	Saldo Final
Imobilizado:						
Bens de dominio público	0,00	0,00	0,00	0,00	0,00	0,00
bens de patrimonio historico, artistico e cultural	73 595,18	0,00	35 369,00	0,00	0,00	108 964,18
outros bens de dominio publico	744 266,67	0,00	348 065,16	0,00	0,00	1 092 331,83
	817 861,85	0,00	383 434,16	0,00	0,00	1 201 296,01
Imobilizações Corpóreas						
Terrenos e recursos naturais	101 927,50	0,00	0,00	0,00	0,00	101 927,50
Edifícios e outras construções	417 396,25	0,00	17 517,88	0,00	0,00	434 914,13
Equipamento Básico	372 509,49	0,00	4 737,13	1 792,37	0,00	375 454,25
Equipamento de transporte	226 818,03	0,00	0,00	0,00	0,00	226 818,03
Ferramentas e utensílios	25 100,32	0,00	4 811,76	0,00	0,00	29 912,08
Equipamento administrativo	49 825,97	0,00	2 078,97	0,00	0,00	51 904,94
Taras e vasilhame	0,00	0,00	0,00	0,00	0,00	0,00
Outras imobilizações corpóreas	22 578,47	0,00	0,00	0,00	0,00	22 578,47
	1 216 156,03	0,00	29 145,74	1 792,37	0,00	1 243 509,40
Investimentos Financeiros						
Partes de Capital	0,00	0,00	0,00	0,00	0,00	0,00
Investimentos em Imóveis	0,00	0,00	0,00	0,00	0,00	0,00
	0,00	0,00	0,00	0,00	0,00	0,00
Totals	2 034 017,88	0,00	412 579,90	1 792,37	0,00	2 444 805,41



m

J.

J.P.

J.

AMORTIZAÇÕES E PROVISÕES



tu



[Handwritten signature]

[Handwritten signature]

ROC (PARECER E CERTIFICAÇÃO LEGAL DAS CONTAS)



CERTIFICAÇÃO LEGAL DAS CONTAS

RELATO SOBRE A AUDITORIA DAS DEMONSTRAÇÕES FINANCEIRAS

Opinião

Auditámos as demonstrações financeiras anexas da **Junta de Freguesia de Azeitão (São Lourenço e São Simão)**, que compreendem o balanço em 31 de dezembro de 2018 (que evidencia um total de 1.820.089 euros e um total de fundos próprios de 1.648.080 euros, incluindo um resultado líquido de 189.352 euros), a demonstração de resultados e os mapas de execução orçamental, que evidenciam um total de 1.696.776 euros de despesa paga e um total de 1.778.196 euros de receita cobrada (incluindo saldo da gerência anterior), relativos ao ano findo naquela data, e o anexo às demonstrações financeiras que incluem um resumo das políticas contabilísticas significativas.

Em nossa opinião, as demonstrações financeiras anexas apresentam de forma verdadeira e apropriada, em todos os aspetos materiais, a posição financeira da **Junta de Freguesia de Azeitão (São Lourenço e São Simão)**, o seu desempenho financeiro, os fluxos de caixa e a execução orçamental relativa ao ano findo naquela data de acordo com o POCAL.

Bases para a opinião

A nossa auditoria foi efetuada de acordo com as Normas Internacionais de Auditoria (ISA) e demais normas e orientações técnicas e éticas da Ordem dos Revisores Oficiais de Contas. As nossas responsabilidades nos termos dessas normas estão descritas na secção "Responsabilidades do auditor pela auditoria das demonstrações financeiras" abaixo. Somos independentes da Entidade nos termos da lei e cumprimos os demais requisitos éticos nos termos do código de ética da Ordem dos Revisores Oficiais de Contas.

Estamos convictos de que a prova de auditoria que obtivemos é suficiente e apropriada para proporcionar uma base para a nossa opinião.

Ênfase

De acordo com o referencial contabilístico adotado, regime geral do POCAL, a prestação de contas é apresentada pela primeira vez na vertente patrimonial, pelo que não existe comparabilidade das demonstrações financeiras entre o exercício atual e anterior (vide Ponto 8.2.2. das Notas ao Balanço e Demonstração de Resultados).

A nossa opinião não é modificada em relação a esta matéria.

Responsabilidades do órgão de gestão pelas demonstrações financeiras

O órgão de gestão é responsável pela:

- preparação de demonstrações financeiras que apresentem de forma verdadeira e apropriada a posição financeira, o desempenho financeiro e a execução orçamental da Entidade de acordo com o POCAL;



Pão Alvo & Associado - SROC

Sociedade de Revisores Oficiais de Contas

CMVM n.º 20161541 / OROC n.º 248

- elaboração do relatório de gestão nos termos legais e regulamentares aplicáveis;
- criação e manutenção de um sistema de controlo interno apropriado para permitir a preparação de demonstrações financeiras isentas de distorção material devido a fraude ou erro;
- adoção de políticas e critérios contabilísticos adequados nas circunstâncias; e
- avaliação da capacidade da Entidade de se manter em continuidade, divulgando, quando aplicável, as matérias que possam suscitar dúvidas significativas sobre a continuidade das atividades.

Responsabilidades do auditor pela auditoria das demonstrações financeiras

A nossa responsabilidade consiste em obter segurança razoável sobre se as demonstrações financeiras como um todo estão isentas de distorções materiais devido a fraude ou erro, e emitir um relatório onde conste a nossa opinião. Segurança razoável é um nível elevado de segurança mas não é uma garantia de que uma auditoria executada de acordo com as ISA detetará sempre uma distorção material quando exista. As distorções podem ter origem em fraude ou erro e são consideradas materiais se, isoladas ou conjuntamente, se possa razoavelmente esperar que influenciem decisões económicas dos utilizadores tomadas com base nessas demonstrações financeiras.

Como parte de uma auditoria de acordo com as ISA, fazemos julgamentos profissionais e mantemos ceticismo profissional durante a auditoria e também:

- identificamos e avaliamos os riscos de distorção material das demonstrações financeiras, devido a fraude ou a erro, concebemos e executamos procedimentos de auditoria que respondam a esses riscos, e obtemos prova de auditoria que seja suficiente e apropriada para proporcionar uma base para a nossa opinião. O risco de não detetar uma distorção material devido a fraude é maior do que o risco de não detetar uma distorção material devido a erro, dado que a fraude pode envolver conluio, falsificação, omissões intencionais, falsas declarações ou sobreposição ao controlo interno;
- obtemos uma compreensão do controlo interno relevante para a auditoria com o objetivo de conceber procedimentos de auditoria que sejam apropriados nas circunstâncias, mas não para expressar uma opinião sobre a eficácia do controlo interno da Entidade;
- avaliamos a adequação das políticas contabilísticas usadas e a razoabilidade das estimativas contabilísticas e respetivas divulgações feitas pelo órgão de gestão;
- concluímos sobre a apropriação do uso, pelo órgão de gestão, do pressuposto da continuidade e, com base na prova de auditoria obtida, se existe qualquer incerteza material relacionada com acontecimentos ou condições que possam suscitar dúvidas significativas sobre a capacidade da Entidade para dar continuidade às suas atividades. Se concluirmos que existe uma incerteza material, devemos chamar a atenção no nosso relatório para as divulgações relacionadas incluídas nas demonstrações financeiras ou, caso essas divulgações não sejam adequadas, modificar a nossa opinião. As nossas conclusões são baseadas na prova de auditoria obtida até à data do nosso relatório. Porém, acontecimentos ou condições futuras podem levar a que a Entidade descontinue as suas atividades;
- avaliamos a apresentação, estrutura e conteúdo global das demonstrações financeiras, incluindo as divulgações, e se essas demonstrações financeiras representam as transações e acontecimentos subjacentes de forma a atingir uma apresentação apropriada;



Pão Alvo & Associado - SROC

Sociedade de Revisores Oficiais de Contas
CMVM n.º 20161541 / OROC n.º 248

- comunicamos com os encarregados da governação, entre outros assuntos, o âmbito e o calendário planeado da auditoria, e as conclusões significativas da auditoria incluindo qualquer deficiência significativa de controlo interno identificado durante a auditoria.

A nossa responsabilidade inclui ainda a verificação da concordância da informação constante do relatório de gestão com as demonstrações financeiras.

RELATO SOBRE OUTROS REQUISITOS LEGAIS E REGULAMENTARES

Sobre o relatório de gestão

Em nossa opinião, o relatório de gestão foi preparado de acordo com as leis e regulamentos aplicáveis em vigor e a informação nele constante é coerente com as demonstrações financeiras auditadas, não tendo sido identificadas incorreções materiais.

Odivelas, 22 de abril de 2019

Pão Alvo & Associado – Sociedade de Revisores Oficiais de Contas
Representada por:
Dr. José Pedro Araújo Ferreira Pão Alvo (ROC 1408)



PARECER DO REVISOR OFICIAL DE CONTAS

1. No cumprimento do artigo 77.º da Lei n.º 73/2013, de 3 de setembro, vem o Revisor Oficial de Contas apresentar o Parecer sobre os documentos de prestação de contas da **JUNTA DE FREGUESIA DE AZEITÃO (SÃO LOURENÇO E SÃO SIMÃO)**, referentes ao exercício findo em 31 de dezembro de 2018.
2. Acompanhámos a atividade social e a evolução da Junta, no âmbito das competências que nos estão atribuídas, quer pela informação contabilística/orçamental, quer através dos esclarecimentos julgados necessários prestados pela Presidente da Junta de Freguesia e responsáveis pela elaboração das demonstrações financeiras.
3. Na qualidade de Revisor Oficial de Contas da Freguesia, emitimos nesta data a Certificação Legal das Contas com uma ênfase, documento que deve ser considerado como parte integrante deste Parecer.
4. Em nossa opinião o Relatório de Gestão e as Demonstrações Financeiras encontram-se em conformidade com as disposições legais e regulamentares e refletem a posição dos registos contabilísticos em 31 de dezembro de 2018.
5. As contas do exercício refletem, em nossa opinião, a gestão estabelecida pelo Órgão Executivo.
6. Perante o exposto, emite-se o seguinte Parecer:
 - a) Que sejam aprovados os documentos de prestação de contas referentes ao exercício findo em 31 de dezembro de 2018;
 - b) Que seja aprovada a proposta de aplicação do resultado líquido do exercício, no valor de 189.352,36 euros.
7. Finalmente, o Revisor Oficial de Contas agradece ao Executivo e aos Serviços da Junta de Freguesia de Azeitão (São Lourenço e São Simão) toda a colaboração prestada no exercício das suas funções.

Odivelas, 22 de abril de 2019

Pão Alvo & Associado - Sociedade de Revisores Oficiais de Contas
Representada por:
Dr. José Pedro Araújo Ferreira Pão Alvo (ROC 1408)